第 2 章

火災の部

利用にあたって

この統計は、総務省消防庁で定めている「火災報告取扱要領」により県内の消防本部等から報告された平成23年1月から12月までの内容をもとに集計作成したものである。

1 火災の定義

ここにいう「火災」とは、人の意図に反して発生し若しくは拡大し、又は放火により 発生して消火の必要がある燃焼現象であって、これを消火するために消火施設又はこれ と同程度の効果のあるものの利用を必要とするものをいう。

2 火災の種別

火災は、次の種別に区分する。この場合において、火災の種別が 2 以上複合するとき は焼き損害の大きな方の種別による。

- (1)建物火災 建物又はその収容物が焼損した火災をいう。
- (2) 林野火災 森林、原野又は牧野が焼損した火災をいう。
- (3) 車両火災 原動機によって運航することができる車両及び被けん引車又はこれらの積載物が 焼損した火災をいう。
- (4) 船舶火災 船舶又はその積載物が焼損した火災をいう。
- (5) 航空機火災 航空機又はその積載物が焼損した火災をいう。
- (6) その他の火災
 - (1)から(5)までに掲げる火災以外の火災をいう。

3 火災の損害

火災によって受けた直接的な損害をいい、消火のために要した経費、焼跡整理費、り 災のための休業による損失等の間接的な損害を除く。

なお、損害額は、り災地における時価による。

4 焼損の程度

焼損の程度は、次の通り区分する。

(1) 全焼

建物の焼き損害額が、火災前の建物の評価額の 70%以上のもの、又はこれ未満であっても残存部分に補修を加えて再使用できないものをいう。

(2) 半焼

建物の焼き損害額が、火災前の建物の評価額の 20%以上のもので、全焼に該当しないものをいう。

(3) 部分焼

建物の焼き損害額が、火災前の建物の評価額の 20%未満のもので、ぼやに該当しないものをいう。

(4) ぼや

建物の焼き損害額が、火災前の建物の評価額の 10%未満であり焼損床面積が1平 方メートル未満のもの、建物の焼き損害額が火災前の建物の評価額の 10%未満のも のであり焼損表面積が1平方メートル未満のもの、又は収容物のみ焼損したものを いう。

5 り災世帯

(1) り災世帯の定義

- ア 住居及び家計をともにする者又は1人で居住し家計を維持する者ごとに1世帯とする。ただし、共同住宅の共有部分のみり災した場合には、り災世帯数を計上しない(普通世帯)。
- イ 寄宿舎その他これに類する施設に常時宿泊する者については、当該施設に宿泊 する全ての者の集まりを1世帯とする(準世帯)。

(2) り災程度

ア 全損

建物の火災損害額が、り災前の建物の評価額の70%以上のものをいう。

イー半損

建物の火災損害額が、り災前の建物の評価額の 20%以上のもので全損に該当しないものをいう。

ウ 小損

建物の火災損害額が、り災前の建物の評価額の20%未満のものをいう。

6 死者及び負傷者

「死者」または「負傷者」とは、火災現場において火災に直接起因して死亡したもの(病死者を除く)又は負傷した者をいう。なお、火災により負傷した後48時間以内に死亡した者は、火災による死者とする。

7 出火原因

出火原因は、発火源、経過及び着火物の3つに区分する。

火災の概況

1 火災の概況

平成23年中の火災は、出火件数380件、死者数15人(放火自殺者を除く)、負傷者数69人、損害額1,179,446千円、建物焼損棟数341棟、建物焼損床面積20,391㎡、建物焼損表面積1,948㎡、林野焼損面積680a、り災世帯数196世帯であった。(第1表参照)

平成23年中の火災を1日あたりでみると、出火件数1.04件、損害額3,231千円、建物焼損棟数0.93棟、建物焼損床面積55.8㎡、り災世帯数0.53世帯となる。

2 出火件数

平成 23 年の出火件数を火災種別にみると、建物火災 245 件(全出火件数の 64.5%)、林野火災 16 件(同 4.2%)、車両火災 42 件(同 11.1%)、その他火災 77 件(同 20.3%)となっている。(第 1 表参照)

建物火災のうち、一般住宅の火災件数は 103 件で、建物火災の 42.0%、全出火件数の 27.1%を 占めている。

3 月別出火件数

出火件数を月別に見ると、4月が56件(前年31件)と最も多く、5月の54件(前年39件)、3 月の37件(前年29件)と続く。(月別火災件数比較図及び第3表参照)

なお、月平均出火件数は31.6件である。

4 出火原因

出火原因では、こんろ 43 件(全原因数の 11.3%)で第 1 位、次いでたき火 29 件(同 7.6%)、 放火 26 件(同 6.8%)、たばこと電灯電話の配線 19 件(同 5.0%)となっている。(第 6 表参照)

5 損害額


火災による損害額は、11 億 7,944 万 6 千円で、前年の 11 億 6,484 万 5 千円に比べ、1,460 万円の増加である。(第 1 表参照)

損害額を火災1件あたりでみると、310.4万円となっている。

6 火災による死者

火災による死者(放火自殺含む)は18人発生しており、前年20人に比べ2人の減少となった。 放火自殺者を除く人の主な死因と年齢を見ると、火傷や一酸化炭素中毒・窒息による死者は17人であり、うち65歳以上の高齢者は10人である。

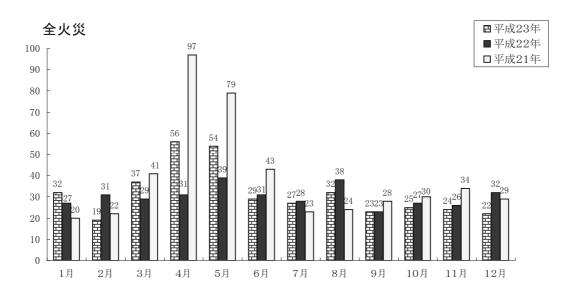
また、心中を含む放火自殺者は3人であり、前年の2人に比べ1人増加している。(第8表参照)



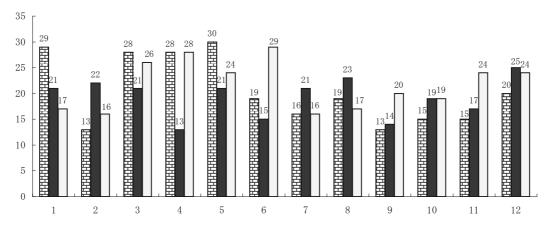
月別火災件数比較図

全火災

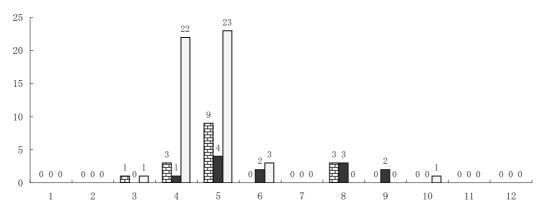
	1月	2月	3月	4月	5月	6月	7月	8月	9月	10月	11月	12月	合計
平成23年	32	19	37	56	54	29	27	32	23	25	24	22	380
平成22年	27	31	29	31	39	31	28	38	23	27	26	32	362
平成21年	20	22	41	97	79	43	23	24	28	30	34	29	470

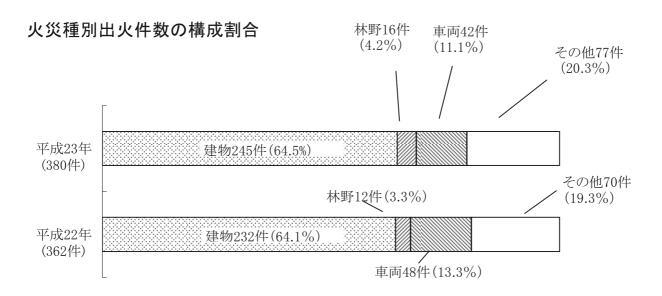


建物火災

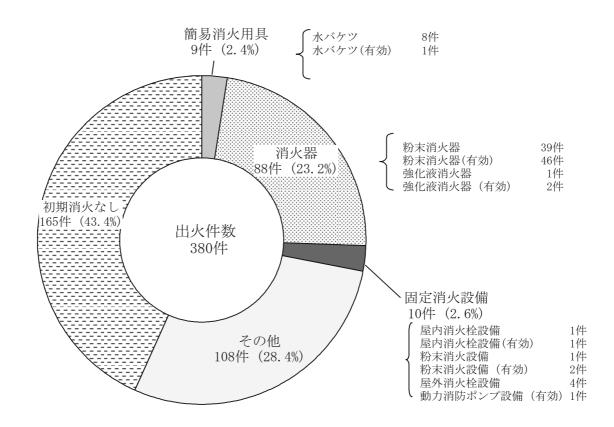


林野火災

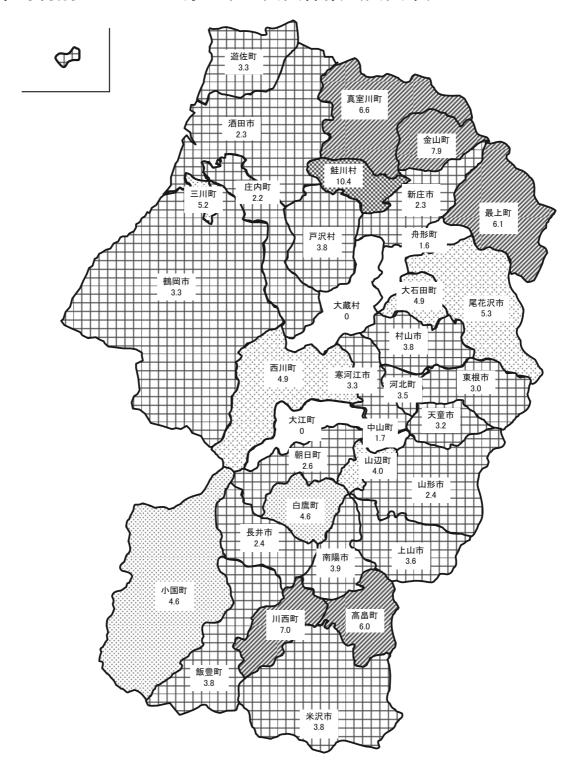


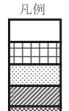


初期消火器具使用状況(平成23年)



市町村別人口1万人あたりの出火件数(出火率)





2.0未満

2.0以上4.0未満

4.0以上6.0未満

6.0以上8.0未満

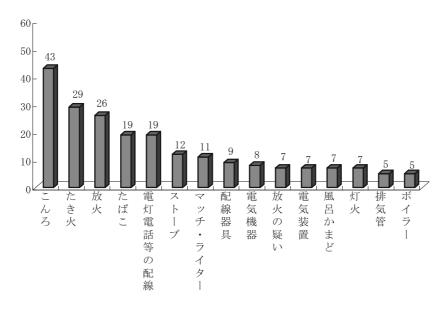
8.0以上

第1表 平成23年中の火災発生状況


	平成23年 (A)	平成22年 (B)	増減数 (A-B)	増減率
合計 (件)	380	362	18	5.0%
建物	245	232	13	5.6%
林 野	16	12	4	33.3%
車両	42	48	-6	-12.5%
船舶			0	
航空機			0	
その他	77	70	7	10.0%
建物焼損床面積(m²)	20, 391	20, 742	-351	-1.7%
建物焼損表面積(m²)	1, 948	1,894	54	2.9%
林野焼損面積 (a)	680	149	531	356. 4%
損害額合計 (千円)	1, 179, 446	1, 164, 845	14, 601	1.3%
建物	1, 147, 944	1, 143, 951	3, 993	0.3%
林 野	3, 624	1, 408	2, 216	157.4%
車両	14, 564	12, 869	1,695	13. 2%
船舶			0	
航空機			0	
その他	13, 205	6, 617	6, 588	99.6%
爆発	109		109	皆増
焼損棟数合計 (棟)	341	336	5	1.5%
全焼	109	109	0	0.0%
半焼	21	25	-4	-16.0%
部分燒	102	101	1	1.0%
ぼや	109	101	8	7.9%
り災世帯数 (世帯)	196	179	17	9.5%
負傷者 (人)	69	80	-11	-13.8%
死 者 (人)	18	20	-2	-10.0%
うち放火自殺者	3	2	1	50.0%

第2表 火災種別·原因別件数 (平成23年中)

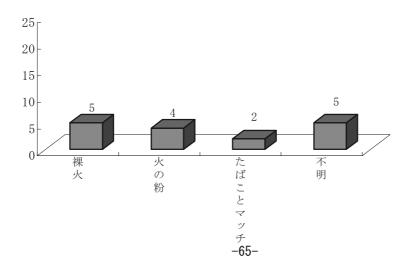
全火災の原因別件数



建物火災の原因別件数



林野火災の発火原別件数



第3表 月別火災発生状況

					火災	件数	(件)				焼損面積				損害額	頁(千円))
`			合	建	林	車	船	航空	その) (m²)	林野	合 計	建物	林野	車両	船舶
			計	物	野	両	舶	機	他	床面積	表面積	(a)	(爆発含む)	建物	(作到)	华門	7月7日
1		月	32	29		1			2	1, 373	141		93, 220	92, 629		370	
2		月	19	13		4			2	1, 334	27		23, 247	21, 893		543	
3		月	37	28	1	5			3	2, 018	222	4	154, 513	149, 950		3, 264	
4		月	56	28	3	6			19	2, 632	245	349	92, 699	87, 910		1, 111	
5		月	54	30	9	3			12	2, 176	647	308	193, 000	188, 563	3, 594	229	
6		月	29	19		4			6	872	14		35, 072	33, 315		1, 245	
7		月	27	16		1			10	1, 571	49		125, 456	124, 803		1	
8		月	32	19	3	3			7	1, 713	117	19	134, 616	130, 517	30	654	
9		月	23	13		5			5	999	88		52, 603	51, 027		1, 573	
1	0	月	25	15		6			4	1, 593	39		59, 011	54, 768		2, 440	
1	1	月	24	15		3			6	953	170		41, 083	38, 795		2, 040	
1	2	月	22	20		1			1	3, 157	189		174, 926	173, 774		1,094	
2	3 年	計	380	245	16	42	0	0	77	20, 391	1, 948	680	1, 179, 446	1, 147, 944	3, 624	14, 564	0
2	2	年	362	232	12	48			70	20, 742	1, 894	149	1, 164, 845	1, 143, 951	1, 408	12, 869	
2	1	年	470	260	50	39	1		120	17, 777	3, 161	2, 678	887, 635	851, 523	4, 536	15, 628	3, 000
2	0	年	439	279	33	38			89	21, 905	982	979	1, 103, 230	1, 036, 351	9, 314	48, 738	
1	9	年	492	317	28	53			94	24, 998	2, 023	712	1, 444, 506	1, 226, 900	2, 755	31, 040	
1	8	年	442	315	14	46			67	26, 845	1, 278	478	1, 551, 578	1, 497, 558	1, 177	29, 407	
1	7	年	451	286	15	48			102	21, 036	1, 835	2, 907	1, 155, 016	1, 121, 419	3, 051	21, 742	
1	6	年	512	337	28	51	1		95	26, 306	1, 963	688	1, 485, 572	1, 431, 363	3, 448	14, 799	18, 360
1	5	年	463	294	25	45			99	21, 447	1, 321	1,800	1, 476, 652	1, 408, 756	4, 444	58, 138	
1	4	年	526	310	46	53			117	21, 519	2, 049	1, 273	1, 539, 170	1, 509, 116	3, 214	22, 398	
1	3	年	563	315	56	51			141	23, 426	1, 839	2, 097	1, 603, 030	1, 546, 113	6, 573	18, 168	
1	2	年	519	346	23	59			91	25, 786	1, 916	483	2, 852, 009	2, 817, 317	4, 772	20, 392	
1	1	年	553	332	49	53			119	22, 511	1, 538	1, 413	1, 506, 157	1, 460, 211	2, 623	30, 978	
1	0	年	497	310	23	53			111	21, 411	1, 343	427	1, 644, 654	1, 581, 339	3, 020	34, 979	
9		年	529	342	35	38			114	24, 159	1, 707	2, 441	1, 783, 696	1, 736, 356	13, 912	17, 698	
8		年	553	368	44	43			98	23, 124	2, 451	548	1, 542, 002	1, 500, 562	5, 504	18, 229	
7		年	465	339	21	28			77	22, 171	2, 459	804	2, 284, 687	2, 193, 230	2, 966	16, 738	
6		年	556	347	58	39	1		111	27, 967		1,636	2, 026, 718	1, 986, 221	4, 568	23, 037	1, 019
5		年	468	323	36	38			71	23, 155		1, 403	1, 441, 271	1, 387, 876	4, 305	28, 183	
4		年	491	358	22	32			79	23, 894		376	1, 863, 198	1, 845, 409	1, 615	11, 652	

						焼損数	女						り災世	上帯数			負	全	
航空	その他	爆発		建物				車		航空	爆発の 損害数	合計	全	半	小	り災 人員	傷	死	自
機			合計	全焼		部分焼	ぼや	両	舶	機			損	損	損		者	者	殺
	112	109	34	8	2	10	14	1			1	20	6		14	73	4	2	
	811		14	4	1	3	6	3				9	2		7	25	3	1	
	1, 299		46	11	4	17	14	5				36	8	4	24	120	10	3	
	3, 678		48	18	4	15	11	5				23	9	2	12	66	10	3	1
	614		43	18	3	10	12	3				28	10		18	68	10	2	
	512		20	3		6	11	3				15	2		13	42	2		
	652		18	6	2	3	7	1				7	2		5	19	2		
	3, 415		28	13		12	3	4				10	4	1	5	36	1		
	3		15	3	1	6	5	4				7	2	1	4	23	7		
	1,803		26	8	1	6	11	11				16	6		10	40	7	2	2
	248		21	4	2	7	8	4				13	1	1	11	45	5		
	58		28	13	1	7	7	2				12	9		3	46	8	5	
0	13, 205	109	341	109	21	102	109	46	0	0	1	196	61	9	126	603	69	18	3
	6, 617		336	109	25	101	101	48				179	55	12	112	533	80	20	2
	12, 948		419	128	19	145	127	40	1			222	76	8	138	676	59	18	8
	7, 937	890	388	142	23	131	92	38			3	235	85	16	134	896	94	25	3
	182, 679	1, 132	484	132	56	166	130	69			1	269	65	18	186	893	108	32	7
	23, 325	111	426	128	27	148	123	46			1	259	84	16	159	863	82	28	6
	6, 875	1, 929	397	135	20	125	117	44			2	239	75	13	151	769	76	31	7
	9, 904	7, 698	479	155	44	148	132	38	1		3	302	104	34	164	1,004	100	30	10
	5, 265	49	389	119	37	118	115	55			2	220	63	18	139	671	77	33	14
	4, 256	186	445	119	38	151	137	58			2	256	67	27	162	826	100	27	12
	31, 406	770	420	133	39	121	127	60			2	250	92	22	136	826	102	28	7
	9, 322	206	448	123	40	150	135	73			1	281	70	18	193	948	81	18	9
	12, 341	4	441	132	36	155	118	75			2	260	79	17	164	950	91	29	10
	24, 895	421	402	118	43	142	99	57			1	217	61	27	129	789	78	25	12
	14, 741	989	450	140	31	164	115	38			5	252	78	24	150	876	102	26	10
	17, 647	60	468	137	35	164	132	4			1	316	93	25	198	1,050	92	19	9
	20, 862	50, 891	432	134	37	158	103	36			4	265	79	23	163	973	75	24	15
	11, 873		481	155	42	284		39	1			289	81	25	183	1,096	80	27	13
	20, 907		423	147	40	236		53				236	70		141	854			
	4, 522		464	160	40			41				306	107	31	168	1,074			10
	1, 022		101	100	10	201		11				500	101	01	100	1,011	55		10

第4表 市町村別火災発生状況

	区分			火災	件数	(件)				焼	損棟数	<u></u>			焼損面積		死傷	者数
		合	建	林	車	船	航空	その		建华	勿(棟)		建物	(m²)	林野	死	負傷
市町	村	計	物	野	両	舶	機	他	合計	全焼	半焼	部分焼	ぼや	床面積	表面積	(a)	者	者
山 刑	形 市	62	47	1	5			9	64	15	3	17	29	2, 052	324	43	4	16
上上	山市	12	5	1	2			4	12	6		4	2	477	75	4		3
天章	童 市	20	8		4			8	12	3	2	2	5	830	3	35		5
μі	刀 町	6	2		2			2	3	1			2	1, 319	1			
中上	山町	2			1			1										
寒河	江市	14	8	3				3	11	2	1	4	4	101	28	428		2
河;	比 町	7	5					2	8	1	1	3	3	207	28			1
西丿	町	3	1		1			1	1				1					
朝日	日町	2	1	1					1	1				107		42		1
大江	I III																	
村L	山市	10	4		2			4	4	1			3	253				2
東村	退 市	14	9		1			4	13	4	1	2	6	463	60			3
尾花	沢市	10	7	1	1			1	14	4		8	2	590	59	9		1
大石	田町	4	3					1	5	3		2		710	12			1
新月	主 市	9	6		3				6	2	2	2		599	8		1	5
金口	山町	5	2					3	3	3				431				
最	上町	6	4		1			1	4			2	2	42	2			
舟 刑	形 町	1	1						2	2				172				
真室	川町	6	6						9	5		4		806	228			1
大 邟	籖 村																	
鮭丿	川村	5	2		1			2	3	1		1	1	13	7			1
戸》	尺村	2	1		1				1	1				231			2	2
米》	尺市	34	18		6			10	18	4		2	12	347	1		3	3
南	易市	13	9	3	1				12	4	2	5	1	832	61	29	1	
高昌	畠 町	15	11	1	3				12	7		2	3	1, 086		55	2	2
JII ⊉	5 町	12	9		2			1	17	4	1	12		507	131			3
長 非	中 市	7	7						12	4		7	1	692	51		1	3
小[国 町	4	3					1	5	4		1		616	10			2
白瓜	馬 町	7	6					1	6	4	1	1		690				1
飯豊	豊 町	3	2	1					2	1		1		131		4		
鶴日	司 市	45	31	1	3			10	36	13	4	9	10	2, 847	123	16	4	6
三丿	町	4	2					2	2	1			1	654	1			
酒日	日市	26	17	3	1			5	27	3	3	8	13	1, 841	587	15		1
庄卢	为 町	5	4					1	9	2			7	408	8			4
遊を	左 町	5	4		1				7	3		3	1	337	140			
県	計	380	245	16	42	0	0	77	341	109	21	102	109	20, 391	1, 948	680	18	69

分野 分野 分野 分野 分野 分野 分野 分野		り災世	:帯数						<u>平成23年</u> 損害額(⁼		1 4 70	<u> </u>	+- 1	2月3	1 1
京田 京田 京田 京田 日本 日本 日本 日本 日本 日本 日本 日				小	り災	合 計		建物				411.41	航	そ	UE -74
7 2 5 19 9,884 5,703 3,630 9,333 180 371 7 2 2 3 29 69,668 46,019 21,033 67,052 10 2,606 3 3 7 59,661 23,354 36,207 59,561 100 3 1 1 4 27 20,830 12,306 8,408 20,714 116 1 1 5 917 688 229 3 1 2 8 3,903 2,481 431 2,912 289 702 5 2 3 24 36,982 30,553 6,429 36,982 9 100 109 3 1 2 8 3,903 2,481 431 2,912 289 702 5 2 3 24 36,982 30,583 6,429 36,982 9 100 109 3 <td< td=""><td>計</td><td>損</td><td>損</td><td>損</td><td>八貝</td><td> </td><td>建物</td><td>収容物</td><td>小計</td><td>林野</td><td>車両</td><td>船舶</td><td>空 機</td><td></td><td>爆発</td></td<>	計	損	損	損	八貝		建物	収容物	小計	林野	車両	船舶	空 機		爆発
7 2 2 3 29 69,668 46,019 21,033 67,052 10 2,606 3 3 7 59,661 23,354 36,207 59,561 100 2,606 3 1 1 4 27 20,830 12,306 8,408 20,714 688 229 6 1 1 4 27 20,830 12,306 8,408 20,714 688 229 3 1 2 8 3,903 2,481 431 2,912 289 702 5 2 3 24 36,982 30,553 6,429 36,982 9 100 109 3 1 2 8 3,903 2,481 431 2,912 289 702 5 2 3 24 36,982 30,563 6,429 36,982 9 23 899 100 109 3 3 1	39	9	2	28	99	96, 047	56, 480	33, 604	90, 084	1,712	3, 734			517	
3	7	2		5	19	9, 884	5, 703	3, 630	9, 333		180			371	
3	7	2	2	3	29	69, 668	46, 019	21, 033	67, 052		10			2,606	
6 1 1 4 27 20,830 12,306 8,408 20,714 688 229 1 1 5 917 897 1,127 2,006 1,305 116 3 1 2 8 3,903 2,481 431 2,912 289 702 5 2 3 24 36,982 30,553 6,429 36,982 9,233 899 100 109 3 3 10 10,479 6,843 3,404 10,247 232 232 3 1 1 11 41,699 18,650 21,935 40,585 1,114 232 515 2 2 6 15,157 12,411 2,231 14,642 515 515 2 2 7 688 620 68 688 688 1,114 43,609 35,186 8,423 43,609 1,373 9 3 6 14 <	3			3	7	59, 661	23, 354	36, 207	59, 561		100				
6 1 1 4 27 20,830 12,306 8,408 20,714 688 229 1 1 5 917 897 1,127 2,006 1,305 116 3 1 2 8 3,903 2,481 431 2,912 289 702 5 2 3 24 36,982 30,553 6,429 36,982 9,233 899 100 109 3 3 10 10,479 6,843 3,404 10,247 232 232 3 1 1 11 41,699 18,650 21,935 40,585 1,114 232 515 2 2 6 15,157 12,411 2,231 14,642 515 515 2 2 7 688 620 68 688 688 1,114 43,609 35,186 8,423 43,609 1,373 9 3 6 14 <															
1 1 5 917 3,311 879 1,127 2,006 1,305 688 229 3 1 2 8 3,903 2,481 431 2,912 289 702 5 2 3 24 36,982 30,553 6,429 36,982 9,233 899 100 109 3 3 10 10,447 6,843 3,404 10,247 232 3 1 1 11 41,699 18,650 21,935 40,585 1,114 2 2 6 15,157 12,411 2,231 14,642 515 2 2 7 688 620 68 688 88 1 1 1 2,087 1,075 1,012 2,087 7 7 5 2 21 43,609 35,186 8,423 43,609 1 1 4 3,683 99 56 155 170 3,358 1 1 4 3,683 99	3			3	13	1, 124	926	189	1, 115					9	
3	6	1	1	4	27	20, 830	12, 306	8, 408	20, 714					116	
3 1 2 8 3,903 2,481 431 2,912 289 702 5 2 3 24 36,982 30,553 6,429 36,982 9,233 899 100 109 3 3 10 10,479 6,843 3,404 10,247 232 3 1 1 11 41,699 18,650 21,935 40,585 1,114 2 2 6 15,157 12,411 2,231 14,642 515 2 2 7 688 620 68 688 688 1 1 1 2,087 1,075 1,012 2,087 7 5 2 21 43,609 35,186 8,423 43,609 1 1 1 4 3,683 99 56 155 170 3,358 1 1 1 4 3,683 99 56 155 170 3,358 1 1 1 4 3,683 99	1			1	5	917					688			229	
5 2 3 24 36,982 30,553 6,429 36,982 9,233 899 100 109 3 3 10 10,479 6,843 3,404 10,247 232 3 1 1 11 41,699 18,650 21,935 40,585 1,114 2 2 6 15,157 12,411 2,231 14,642 515 2 2 7 688 620 68 688 1 1 1 2,087 1,075 1,012 2,087 7 5 2 21 43,609 35,186 8,423 43,609 1 1 4 3,683 99 56 155 170 3,358 1 1 4 3,683 99 56 155 170 3,358 1 1 4 3,683 99 56 155 170 3,358 1 <t< td=""><td></td><td></td><td></td><td></td><td></td><td>3, 311</td><td>879</td><td>1, 127</td><td>2,006</td><td>1, 305</td><td></td><td></td><td></td><td></td><td></td></t<>						3, 311	879	1, 127	2,006	1, 305					
5 2 3 24 36,982 30,553 6,429 36,982 9,233 899 100 109 3 3 10 10,479 6,843 3,404 10,247 232 3 1 1 11 41,699 18,650 21,935 40,585 1,114 2 2 6 15,157 12,411 2,231 14,642 515 2 2 7 688 620 68 688 1 1 1 2,087 1,075 1,012 2,087 7 5 2 21 43,609 35,186 8,423 43,609 1 1 4 3,683 99 56 155 170 3,358 1 1 4 3,683 99 56 155 170 3,358 1 1 4 3,683 99 56 155 170 3,358 1 <t< td=""><td></td><td></td><td></td><td></td><td></td><td></td><td></td><td></td><td></td><td></td><td></td><td></td><td></td><td></td><td></td></t<>															
9	3	1		2	8	3, 903	2, 481	431	2, 912		289			702	
3 3 10 10,479 6,843 3,404 10,247 232 3 1 1 11 41,699 18,650 21,935 40,585 1,114 2 2 6 15,157 12,411 2,231 14,642 515 2 2 7 688 620 68 688 1 1 1 2,087 1,075 1,012 2,087 7 5 2 21 43,609 35,186 8,423 43,609 1 1 4 3,683 99 56 155 170 3,358 1 1 3 3,3399 31,574 362 31,936 1,373 9 3 6 14 12,329 9,658 710 10,368 1,799 162 8 3 5 27 25,782 9,104 16,454 25,558 210 14 9 4 5 30 60,688 52,329 5,795 58,124 2,564 4	5	2		3	24	36, 982	30, 553	6, 429	36, 982						
3 1 1 1 11 41,699 18,650 21,935 40,585 1,114 515 2 2 7 688 620 68 688 688 1 1 1 2,087 1,075 1,012 2,087 7 5 2 21 43,609 35,186 8,423 43,609 1 1 4 3,683 99 56 155 170 3,358 1 1 4 3,683 99 56 155 170 3,358 1 1 3 333,309 31,574 362 31,936 1,373 9 3 6 14 12,329 9,658 710 10,368 1,799 162 8 3 5 27 25,782 9,104 16,454 25,558 210 14 9 4 5 30 60,688 52,329 5,795 58,124 2,564 4 2 2 17 40,051 31,671 6,330 </td <td>9</td> <td>1</td> <td></td> <td>8</td> <td>31</td> <td>10, 341</td> <td>6, 251</td> <td>2, 982</td> <td>9, 233</td> <td></td> <td>899</td> <td></td> <td></td> <td>100</td> <td>109</td>	9	1		8	31	10, 341	6, 251	2, 982	9, 233		899			100	109
2 2 6 15,157 12,411 2,231 14,642 515 2 7 688 620 68 688 1 1 1 2,087 1,075 1,012 2,087 7 5 2 21 43,609 35,186 8,423 43,609 1 1 4 3,683 99 56 155 170 3,358 1 1 3 33,309 31,574 362 31,936 1,373 162 8 3 5 27 25,782 9,104 16,454 25,558 210 14 9 4 5 30 60,688 52,329 5,795 58,124 2,564 4 2 2 17 40,051 31,671 6,330 38,001 72 1,978 7 4 3 17 48,536 44,858 3,418 48,276 260 1 1 3 52,220 28,265 22,437 50,702 1,518 3	3	3			10	10, 479	6, 843	3, 404	10, 247					232	
2 7 688 620 68 688 688 1 1 1 2,087 1,075 1,012 2,087 2,087 7 5 2 21 43,609 35,186 8,423 43,609 1 1 4 3,683 99 56 155 170 3,358 1 1 3 33,309 31,574 362 31,936 1,373 9 3 6 14 12,329 9,658 710 10,368 1,799 162 8 3 5 27 25,782 9,104 16,454 25,558 210 14 9 4 5 30 60,688 52,329 5,795 58,124 2,564 4 2 2 17 40,051 31,671 6,330 38,001 72 1,978 7 4 3 17 48,536 44,858 3,418 48,276 260 1 1 3 52,220 28,265 22,437 50,702	3	1	1	1	11	41, 699	18, 650	21, 935	40, 585		1, 114				
1 1 1 2,087 1,075 1,012 2,087 7 5 2 21 43,609 35,186 8,423 43,609 1 1 4 3,683 99 56 155 170 3,358 1 1 3 33,309 31,574 362 31,936 1,373 9 3 6 14 12,329 9,658 710 10,368 1,799 162 8 3 5 27 25,782 9,104 16,454 25,558 210 14 9 4 5 30 60,688 52,329 5,795 58,124 2,564 4 2 2 17 40,051 31,671 6,330 38,001 72 1,978 7 4 3 17 48,536 44,858 3,418 48,276 260 1 1 3 52,220 28,265 22,437 50,702 1,518 3 2 1 9 37,932 32,471 5,340	2	2			6	15, 157	12, 411	2, 231	14, 642					515	
1 1 4 3,683 99 56 155 170 3,358 1 1 4 3,683 99 56 155 170 3,358 1 1 3 33,309 31,574 362 31,936 1,373 9 3 6 14 12,329 9,658 710 10,368 1,799 162 8 3 5 27 25,782 9,104 16,454 25,558 210 14 9 4 5 30 60,688 52,329 5,795 58,124 2,564 4 2 2 17 40,051 31,671 6,330 38,001 72 1,978 7 4 3 17 48,536 44,858 3,418 48,276 260 1 1 3 52,220 28,265 22,437 50,702 1,518 3 2 1 9 37,932 32,471 5,340 37,811 121 1 1 3 623 <	2			2	7	688	620	68	688						
1 1 4 3,683 99 56 155 170 3,358 1 1 3 33,309 31,574 362 31,936 1,373 162 9 3 6 14 12,329 9,658 710 10,368 1,799 162 8 3 5 27 25,782 9,104 16,454 25,558 210 14 9 4 5 30 60,688 52,329 5,795 58,124 2,564 4 2 2 17 40,051 31,671 6,330 38,001 72 1,978 7 4 3 17 48,536 44,858 3,418 48,276 260 1 1 3 52,220 28,265 22,437 50,702 1,518 3 2 1 9 37,932 32,471 5,340 37,811 121 1 1 3 623 224 399 623 24 8 1 15 73	1	1			1	2, 087	1, 075	1, 012	2, 087						
1 1 3 33,309 31,574 362 31,936 1,373 162 8 3 6 14 12,329 9,658 710 10,368 1,799 162 8 3 5 27 25,782 9,104 16,454 25,558 210 14 9 4 5 30 60,688 52,329 5,795 58,124 2,564 4 2 2 17 40,051 31,671 6,330 38,001 72 1,978 7 4 3 17 48,536 44,858 3,418 48,276 260 1 1 3 52,220 28,265 22,437 50,702 1,518 3 2 1 9 37,932 32,471 5,340 37,811 121 1 1 3 623 224 399 623 24 8 1 15 73 172,783 109,524 62,514 172,038 30 295 420 1 1 </td <td>7</td> <td>5</td> <td></td> <td>2</td> <td>21</td> <td>43, 609</td> <td>35, 186</td> <td>8, 423</td> <td>43, 609</td> <td></td> <td></td> <td></td> <td></td> <td></td> <td></td>	7	5		2	21	43, 609	35, 186	8, 423	43, 609						
1 1 3 33,309 31,574 362 31,936 1,373 162 8 3 6 14 12,329 9,658 710 10,368 1,799 162 8 3 5 27 25,782 9,104 16,454 25,558 210 14 9 4 5 30 60,688 52,329 5,795 58,124 2,564 4 2 2 17 40,051 31,671 6,330 38,001 72 1,978 7 4 3 17 48,536 44,858 3,418 48,276 260 1 1 3 52,220 28,265 22,437 50,702 1,518 3 2 1 9 37,932 32,471 5,340 37,811 121 1 1 3 623 224 399 623 24 8 1 15 73 172,783 109,524 62,514 172,038 30 295 420 1 1 </td <td></td>															
9 3 6 14 12,329 9,658 710 10,368 1,799 162 8 3 5 27 25,782 9,104 16,454 25,558 210 14 9 4 5 30 60,688 52,329 5,795 58,124 2,564 2,564 4 2 2 17 40,051 31,671 6,330 38,001 72 1,978 7 4 3 17 48,536 44,858 3,418 48,276 260 1 1 3 52,220 28,265 22,437 50,702 1,518 3 2 1 9 37,932 32,471 5,340 37,811 121 1 1 3 623 224 399 623 24 8 1 15 73 172,783 109,524 62,514 172,038 30 295 420 1 1 4 48,085 5,418 42,667 48,085 577 45 231	1			1	4	3, 683	99	56	155		170			3, 358	
8 3 5 27 25,782 9,104 16,454 25,558 210 14 9 4 5 30 60,688 52,329 5,795 58,124 2,564 1,978 4 2 2 17 40,051 31,671 6,330 38,001 72 1,978 7 4 3 17 48,536 44,858 3,418 48,276 260 1 1 3 52,220 28,265 22,437 50,702 1,518 3 2 1 9 37,932 32,471 5,340 37,811 121 1 1 3 623 224 399 623 24 8 1 15 73 172,783 109,524 62,514 172,038 30 295 420 1 1 4 48,085 5,418 42,667 48,085 577 45 231 5 1 4 20 14,057 8,709 4,834 13,543 508 6	1	1			3	33, 309	31, 574	362	31, 936		1, 373				
9 4 5 30 60, 688 52, 329 5, 795 58, 124 2, 564 4 2 2 17 40, 051 31, 671 6, 330 38, 001 72 1, 978 7 4 3 17 48, 536 44, 858 3, 418 48, 276 260 1 1 3 52, 220 28, 265 22, 437 50, 702 1, 518 3 2 1 9 37, 932 32, 471 5, 340 37, 811 121 1 1 3 623 224 399 623 24 8 1 15 73 172, 783 109, 524 62, 514 172, 038 30 295 420 1 1 4 48, 085 5, 418 42, 667 48, 085 577 45 231 5 1 4 20 14, 057 8, 709 4, 834 13, 543 508 6 3 19 12, 560 7, 045 5, 261 12, 306 254 124 <td>9</td> <td>3</td> <td></td> <td>6</td> <td>14</td> <td>12, 329</td> <td>9, 658</td> <td>710</td> <td>10, 368</td> <td></td> <td>1, 799</td> <td></td> <td></td> <td>162</td> <td></td>	9	3		6	14	12, 329	9, 658	710	10, 368		1, 799			162	
4 2 2 17 40,051 31,671 6,330 38,001 72 1,978 7 4 3 17 48,536 44,858 3,418 48,276 260 1 1 3 52,220 28,265 22,437 50,702 1,518 3 2 1 9 37,932 32,471 5,340 37,811 121 1 1 3 623 224 399 623 24 8 1 15 73 172,783 109,524 62,514 172,038 30 295 420 1 1 4 48,085 5,418 42,667 48,085 577 45 231 18 2 2 14 42 190,421 96,870 92,698 189,568 577 45 231 5 1 4 20 14,057 8,709 4,834 13,543 508 6 3 3 19 12,560 7,045 5,261 12,306 254 25	8	3		5	27	25, 782	9, 104	16, 454	25, 558		210			14	
7 4 3 17 48,536 44,858 3,418 48,276 260 1 1 3 52,220 28,265 22,437 50,702 1,518 3 2 1 9 37,932 32,471 5,340 37,811 121 1 1 3 623 224 399 623 295 420 24 8 1 15 73 172,783 109,524 62,514 172,038 30 295 420 1 1 4 48,085 5,418 42,667 48,085 577 45 231 18 2 2 14 42 190,421 96,870 92,698 189,568 577 45 231 5 1 4 20 14,057 8,709 4,834 13,543 508 6 3 19 12,560 7,045 5,261 12,306 254 254	9	4		5	30	60, 688	52, 329	5, 795	58, 124		2, 564				
7 4 3 17 48,536 44,858 3,418 48,276 260 1 1 3 52,220 28,265 22,437 50,702 1,518 3 2 1 9 37,932 32,471 5,340 37,811 121 1 1 3 623 224 399 623 295 420 24 8 1 15 73 172,783 109,524 62,514 172,038 30 295 420 1 1 4 48,085 5,418 42,667 48,085 577 45 231 18 2 2 14 42 190,421 96,870 92,698 189,568 577 45 231 5 1 4 20 14,057 8,709 4,834 13,543 508 6 3 19 12,560 7,045 5,261 12,306 254 254	4	2		2	17	40, 051	31, 671	6, 330	38, 001		72			1, 978	
1 1 3 52, 220 28, 265 22, 437 50, 702 1, 518 3 2 1 9 37, 932 32, 471 5, 340 37, 811 121 1 1 3 623 224 399 623 295 420 24 8 1 15 73 172, 783 109, 524 62, 514 172, 038 30 295 420 1 1 4 48, 085 5, 418 42, 667 48, 085 577 45 231 5 1 4 20 14, 057 8, 709 4, 834 13, 543 508 6 3 3 19 12, 560 7, 045 5, 261 12, 306 254	7			3	17						260				
1 1 3 623 224 399 623 24 8 1 15 73 172, 783 109, 524 62, 514 172, 038 30 295 420 1 1 4 48, 085 5, 418 42, 667 48, 085 48, 085 420 18 2 2 14 42 190, 421 96, 870 92, 698 189, 568 577 45 231 5 1 4 20 14, 057 8, 709 4, 834 13, 543 508 6 3 19 12, 560 7, 045 5, 261 12, 306 254	1	1			3	52, 220	28, 265	22, 437	50, 702					1, 518	
1 1 3 623 224 399 623 24 8 1 15 73 172, 783 109, 524 62, 514 172, 038 30 295 420 1 1 4 48, 085 5, 418 42, 667 48, 085 48, 085 420 18 2 2 14 42 190, 421 96, 870 92, 698 189, 568 577 45 231 5 1 4 20 14, 057 8, 709 4, 834 13, 543 508 6 3 19 12, 560 7, 045 5, 261 12, 306 254	3	2		1	9				37, 811						
24 8 1 15 73 172, 783 109, 524 62, 514 172, 038 30 295 420 1 1 4 48, 085 5, 418 42, 667 48, 085 18 2 2 14 42 190, 421 96, 870 92, 698 189, 568 577 45 231 5 1 4 20 14, 057 8, 709 4, 834 13, 543 508 6 3 19 12, 560 7, 045 5, 261 12, 306 254				1	3		i								
1 1 4 48,085 5,418 42,667 48,085 18 2 2 14 42 190,421 96,870 92,698 189,568 577 45 231 5 1 4 20 14,057 8,709 4,834 13,543 508 6 3 19 12,560 7,045 5,261 12,306 254		8	1	15						30	295			420	
18 2 2 14 42 190, 421 96, 870 92, 698 189, 568 577 45 231 5 1 4 20 14, 057 8, 709 4, 834 13, 543 508 6 3 19 12, 560 7, 045 5, 261 12, 306 254															
5 1 4 20 14,057 8,709 4,834 13,543 508 6 3 19 12,560 7,045 5,261 12,306 254		2	2							577	45			231	
3 19 12,560 7,045 5,261 12,306 254															
				3											
100 01 0 120 000 $1, 110, 110$ $121, 000$ $120, 000$ $1, 111, 011$ $0, 021$ $11, 001$ 0 0 0 0	196	61	9	126	603		727, 556	420, 388		3, 624		0	0	13, 205	109

第5表 市町村別月別火災件数及び損害額

区分	î	合計	-	1 月		2月		 3 月		 4 月		5月
市町村	件数	損害額	件数	損害額	件数	損害額	件数	損害額	件数	損害額	件数	損害額
山形市	62	96, 047	5	15, 864			10	24, 866	11	4, 530	8	6, 027
上山市	12	9, 884					1	45	5	6, 998	2	2, 374
天 童 市	20	69, 668	1	33	2	719	7	59, 351	2			
山辺町	6	59, 661									1	
中山町	2								1		1	
寒河江市	14	1, 124					3	293	4	161	4	652
河 北 町	7	20, 830	1				1	18, 812	3	2, 018		
西川町	3	917			1							
朝日町	2	3, 311									1	1, 305
大江町												
村山市	10	3, 903	1	2,889			1	702	1	23	2	
東 根 市	14	36, 982	2	4	1	3	1	463	2	15, 042		
尾花沢市	10	10, 341	1	446	3	644			1	4, 327	2	19
大石田町	4	10, 479									1	3, 011
新庄市	9	41, 699	2	29, 614	1	350	2	3, 045				
金山町	5	15, 157	1	6, 700							1	7, 942
最 上 町	6	688	1	21	1	625			2	6	1	
舟 形 町	1	2, 087										
真室川町	6	43, 609			1	2, 297						
大 蔵 村												
鮭 川 村	5	3, 683					1	110	1	3, 358	2	215
戸 沢 村	2	33, 309									1	31, 936
米 沢 市	34	12, 329	6	3, 402	2	191	1		4	3, 848	5	54
南陽市	13	25, 782					4	83	4	23, 326	4	1, 134
高畠町	15	60, 688	1	3, 400	1	3, 278			1	3, 824	4	4, 096
川西町	12	40, 051	1	42	1	2			3	7, 074		
長井市	7	48, 536	1	37			1	1, 587	1	12, 881		
小 国 町	4	52, 220									1	7, 490
白 鷹 町	7	37, 932			1	4, 516			2	375	2	17, 064
飯豊町	3	623			1	580					1	
鶴岡市	45	172, 783	5	24, 242	2	9, 914	1	29, 781	4	4, 648	3	75
三川町	4	48, 085	1	50					1		1	
酒 田 市	26	190, 421			1	128	2	15, 346	1		5	109, 200
庄 内 町	5	14, 057					1	29	1	6	1	406
遊佐町	5	12, 560	2	6, 476					1	254		
県 計	380	1, 179, 446	32	93, 220	19	23, 247	37	154, 513	56	92, 699	54	193, 000

(損害額単位:千円)

(3 月		7月		8月		9月		3年1月 0月		1月		2月
件数	損害額	件数	損害額	件数	損害額	件数	損害額	件数	損害額	件数	損害額	件数	損害額
6	25, 984	4	1,080	3	36	2	1	7	17, 046	3	465	3	148
		1	312			2	155	1					
		1		3	7, 946	1				2	1,619	1	
		2	4					1	50	1	50	1	59, 557
													ŕ
				1	16					2	2		
1				_						1			
						1				1	917		
						1				1	011	1	2,006
												1	2,000
3	3			1	286							1	
3	48			1	5, 582	2	15, 840	1		1		1	
	40	1	172	1	5, 562	۷	15, 640	1	976	1 1	3, 757		
1	9 616							1	970	1	5, 151	1	4 690
1	2, 616	1	232	1	200					1	107	1	4, 620
1	4, 048	1	4, 176	1	329					1	137		
2	512							1	3				
								1	36				
		1	2, 087										
				3	35, 694	1	3, 012					1	2,606
		1											
						1							
3	408	1	1	3	147	2	6	3	3, 196	1		3	1,076
												1	1, 239
1	792			2	432	1	38	1	650	1	1, 122	2	43, 056
		1		1	3	2	4, 500	1	7, 516	1		1	20, 914
2	519									1	25, 285	1	8, 227
				1	44, 187	2	543						
				1	462			1	15, 515				
		1	43										
1		7	67,834	7	1, 739	2	770	4	407	4	1,896	5	31, 477
		1	48, 035										
5	142	3	1,480	4	37, 757	4	26, 365			1	3		
								2	13, 616				
						_				2	5, 830		
29	35, 072	27	125, 456	32	134, 616	23	52, 603	25	59, 011	24	41, 083	22	174, 926

第6表 全火災の総合出火原因別件数 (月別出火件数)

区分 出火原因	合計	1月	2月	3月	4月
こんろ	43	1	1	7	6
たき火	29	1	1		11
放火	26	3		3	1
たばこ	19	1		2	2
	19	1	1	3	
ストーブ	12	2	4	3	1
マッチ・ライター	11		1	2	4
配線器具	9	2	1	1	
電気機器	8		1		1
風呂かまど	7	1	1	1	1
電気装置	7	1		1	
灯火	7	2			
放火の疑い	7	2			3
ボイラー	5	1	1	1	1
排気管	5				
焼却炉	4				1
煙突・煙道	4	2		1	
火入れ	4				1
内燃機関	3	1	2		
火あそび	3				
溶接機・切断機	3				
交通機関内配線	3			2	
かまど	2				
炉	2	1			
取灰	2	1			
こたつ	1	1			
衝突の火花	1				
その他	46	5	2	3	6
不明・調査中	88	4	4	7	17
合計	380	32	19	37	56

				平成23年	1/1111	120 1	27101 H
5月	6月	7月	8月	9月	10月	11月	12月
7	7	4	3	1	2	2	2
8	1	1	5	1		2	
6	2	1	3		6	1	
5	2	3		3		1	
	3	3	1	1	1	1	4
					2		
3	1						
1	1					1	2
1		1		1		1	2
	1				1		1
2		1	1			1	
	1			2		1	1
	1		1				
						1	
		1	1	1	1	1	
1		1				1	
	1						
1					2		
1				1		1	
			1		1	1	
				1			
1				1			
	1						
							1
	1						
3	2	5	6	5	3	4	2
14	4	6	10	5	6	4	7
54	29	27	32	23	25	24	22

第7表 建物火災の発火源別及び出火原因別火元建物用途別出火件数

	合	住	併	共	劇	公	キ	遊	性風	カラオケ	料	飲	物	旅	病	ュグ	福
			用 住	同住		会	ヤバ	技	俗施	ホ゛ック	理	食	品販			ホート	祉施
	計	宅	宅	宅	場	堂	レ 1	場	設	ス等	店	店	売	館	院	ムプ	設
こんろ	41	22	3	7								2					
放火	16	4	1	2				1			1				1		
電灯電話等の配線	14	4	1														
ストーブ	12	4		3													
たばこ	9	5		3													
配線器具	9	8			1												
風呂かまど	7	7															
灯火	7	3	2														
たき火	6	1															
電気機器	6	1	1	1										1			
電気装置	5																
マッチ・ライター	4	2															
放火の疑い	4	1		2													
煙突・煙道	4	2															
ボイラー	3	2															
火あそび	3	2															
溶接機・切断機	3		1											1			
焼却炉	2	1															
かまど	2		1														
炉	2												1				
取灰	2	1															
内燃機関	1																
こたつ	1	1															
その他	26	9		1								2					
不明・調査中	56	23	2	1													1
合 計	245	103	12	20	1	0	0	1	0	0	1	4	1	2	1	0	1

分 学 図 特 公 停 神 工 ス 大 地 地 地 地 地 地 地 地 地	√ +	<u>></u>	<u>///</u>	/ 土	/.\	停	力山		フ	1年十	F/X Z	3年	事	冶冶	炉	地)准:	文	そ
Mi	3/1	子	凶			行	計				空	月	尹		後	146		又	~
Mi	稚		書			車	•			車	機		務		非	下	地	化	の
1 1							寺				納				特				
1 1 1 2 2 3 1 1 2 2 3 5 1 1 1 1 1 1 1 1 1 2 1 1 1 1 2 2 1 1 1 1 2 2 1 <	園	校	館	場	場	場	院	場	オ	場	庫	庫	所	定	定	街	街	財	他
1														5	1				1
1		1					1							9					1
5		1					1							3					1
1		1										1	2		2				3
1																			5
2 1 1 1 1 1 2 1													1						
2 1 1 1 1 1 2 1																			
2 1 1 1 1 1 2 1																			
2 1 1 1 1 1 2 1																			
2 1 1 1 1 1 2 1																			2
2 1 1 1 1 2 1																			
1 1 1 1 1 2 2 2 2 1 1 1 1 1 1 1 1 1 1 1																			5
1 1 1 1 1 2 2 2 2 1 1 1 1 1 1 1 1 1 1 1		2																	
2 1 1 1 1 1 1 1 1 1 1 1 1 1 1 1 1 1 1 1																			
1 1 1 1 1 1 1 1 1 1 1 1 1 1 1 1 1 1 1 1 1 1 6 1 6 10 3 3 13												1	1	1					2
1 1 1 1 1 1 1 1 1 1 1 1 1 1 1 1 1 1 1 1 1 1 6 1 6 10 3 3 13																			2
1 1 1 1 1 1 1 1 1 1 1 1 1 1 1 1 1 6 10 3 3 13																			
1 1 1 1 1 1 1 1 1 1 1 1 1 1 1 1 1 1 1								1											
1 1 1 1 1 1 1 1 1 1 1 1 1 1 1 1 1 1 1								1											1
1 1 1 1 1 1 1 1 1 1 1 1 1 1 1 1 1 1 1																			
1 1 1 1 1 1 1 1 6 10 3 3 13															1				
1 1 1 1 1 1 1 1 1 1 1 1 1 1 1 1 1 1 1																			1
1 1 1 1 1 1 1 1 1 1 1 1 1 1 1 1 1 1 1								1											
1 1 1 1 6 1 6 10 3 3 1								1											
1 1 1 1 6 1 6 10 3 3 13																			1
1 1 1 1 6 1 6 10 3 3 13																			1
1 1 6 10 3 3 13																			1
1 6 1 6 10 3 3 13								1											
1 6 1 6 10 3 3 13																			
1 6 1 6 10 3 3 13																			1
10 3 3 13																			1
10 3 3 13																			
10 3 3 13																			
		1						6					1						6
								10				ર	ર						1 2
0 5 0 0 0 1 20 0 0 5 8 9 4 0 0 46																			
	0	5	0	0	0	0	1	20	0	0	0	5	8	9	4	0	0	0	46

第8表 火災による死者一覧表 (平成23年中)

	出火月日	出火場所	火災種別	原因	性別	年齢	死因・経過の概要
1	1月9日	山形市	建物	たばこ	女	67	火傷
2	1月28日	米沢市	建物	不明	男	84	その他
3	2月23日	高畠町	建物	その他	男	84	一酸化中毒・窒息死
4	3月22日	山形市	建物	不明	男	12	一酸化中毒・窒息死
5	3月22日	新庄市	建物	ストーブ	男	64	火傷
6	3月29日	山形市	建物	配線	男	58	火傷
7	4月1日	高畠町	建物	放火	女	54	放火自殺
8	4月17日	南陽市	建物	不明	女	76	火傷
9	4月26日	米沢市	建物	不明	女	85	火傷
10	5月6日	戸沢村	建物	不明	男	84	一酸化中毒・窒息死
11	5月6日	戸沢村	建物	不明	女	80	火傷
12	10月17日	米沢市	その他	放火	男	36	放火自殺
13	10月19日	山形市	建物	放火	女	84	放火自殺
14	12月3日	鶴岡市	建物	不明	男	87	一酸化中毒・窒息死
15	12月3日	鶴岡市	建物	不明	男	63	一酸化中毒・窒息死
16	12月12日	鶴岡市	建物	不明	女	90	火傷
17	12月12日	鶴岡市	建物	不明	女	70	火傷
18	12月17日	鶴岡市	建物	配線器具	男	52	一酸化中毒・窒息死

死者数前年比較

(人)

	年齢	23年	22年	増減
	0~5			0
一酸化炭素中毒・窒息	6~64	5	6	△ 1
火傷 打撲・骨折等	65歳以上	10	12	△ 2
その他・不明	不明			0
	計	15	18	△ 3
	0~5			0
放火自殺 放火自殺の巻き添え	6~64	2	1	1
が 心中	下明 計 15 18	0		
	計	3	2	1
合 計		18	20	△ 2

第9表 平成23年中の主な火災

					出火原	因
出火場所	出火日時	鎮火時刻	用途		経過	着 火 物
天童市蔵増	3月19日 2:00	3月19日 6:46	工場 他	不明	不明	不明
酒田市 広栄町	5月23日 5:40	5月23日 10:13	作業場他	不明	不明	不明
鶴岡市 羽黒町大口	7月9日 11:24	7月9日 12:8	養畜舎	屋内配線	電線が短絡	合成樹脂と 成形品
山辺町 大字山辺	12月24日 3:00頃	12月24日 6:29	倉庫	屋内配線	絶縁劣化に よる発熱	小屋組材

(死者3人以上、又は損害額5千万円以上の火災)

							(死者3人以上、又は損害額5千万円以上の火災) り 死 負									
	気	象状	況			焼 損	棟数	汝	り	災世帯	数	建物	9	外	負	
天	風	風	気	湿	全	半	部分	ぼ	全	半	小	焼損面積	災人		傷	損害額 (千円)
気	向	速	温	度	焼	焼	焼	や	損	損	損	(m^2)	員	者	者	
晴	南南東	1	-4	100	2				1			571	6			59, 307
曇	南東	1	8	88		1						990				108, 407
晴	南東	1	32	54	1							468				50, 507
晴	西	2	-2	68	1							1, 318				59, 557

第10表 建物火災の覚知方法別出火件数

平成23年1月1日~平成23年12月31日

合	計	火 報 矢	災 口器	7 7 7 TK AH / 11	一般加入電 話	警察電話		駆 け 付 け (火事振れ 含 む)	事後聞知	その作	也
	245		0	174	13	2	6	0	49	(/th-)	1

をの他 0.4% 事後聞知 20.0% 火災報知用 専用電話 71.0% 警察電話 0.8% 一般加入 電話 5.3%

建物火災の覚知方法別焼損床面積

平成23年1月1日~平成23年12月31日

合	計	火報	知		火災 専 用		一般電	加入話	警察電話	携帯	電話	駆 け 付 け (火事振れ 含 む)	事後聞知	そ	の	他
20,	391			0	18	3, 504	1,	343	96		380	0	68			0
															(n	n²)