# 第 1 章

消防の部

# 利用にあたって

この統計は、総務省消防庁が実施した平成 24 年度消防防災震災対策現況調査を基に、 各表の表示時点又は期間中の各市町村の現況を集計したものである。

#### 第1表関係

面積は国土交通省国土地理院の「全国都道府県市町村別面積調」(平成24年10月1日 現在)によるもので、人口・世帯数は、県統計企画課の「山形県の人口と世帯数(推計)(月報)」(平成24年4月1日現在)によるものである。

#### 第6表関係

総務省消防庁の定める「消防団員の階級準則」にない副部長等は、直近下位の階級に含めている。

# 第 11・12 表関係

負傷者とは、公務により負傷した者で、負傷後1週間以上の治療を要した者をいう。

#### 第 15 表関係

現有数は、消防法第 21 条に基づき消防水利として指定しているもので、消防上使用可能なもののみである。

#### 第17表関係

消防電話とは、消防機関相互を結ぶ消防業務専用の有線電話をいい、加入電話とは、 消防機関が有する一般加入電話(内線電話を除く)をいう。

#### 第 18~21 表関係

出動回数は、1指令1回とし、1指令で複数の任務を行った場合は、主たる任務によって種別を判断している。

「救助活動」には、捜索出動に伴う救助活動、誤報等による出動は含まない。

#### 第 22 表関係

少年消防クラブとは、防火思想の普及徹底を図ることを目的として、主に 10 歳(小学 5 年生)以上高校生以下を対象に結成されたクラブで、指導者には、消防職団員を含まない。

#### 第 23 表関係

幼年消防クラブとは、その名称にかかわらず、幼年期における防火思想の教育等を図ることを目的として、主に 9 歳(小学4年生)以下の児童、幼稚園、保育園の園児等を対象に結成されたクラブで、指導者には、消防職団員を含まない。

#### 第24表関係

婦人防火クラブとは、その名称にかかわらず、火災予防思想の普及及び初期消火のための活動を実施している婦人の組織(中学生以下の年少者の組織を除く)をいう。

# 第25表関係

「人件費」は、消防費に係る一切の人件費であり、「物件費」には、消費的性質の経費で消防団員の出勤手当や1件100万円未満の備品購入費も含まれる。「補助費等」には、報償費、負担金、補助金等のほか、県消防補償等組合の掛金も含まれる。又、上記各項目は、総務省自治財政局「平成22年度地方財政状況調査」の各性質別項目と一致する。

# 消防の概況

# 1 消防組織

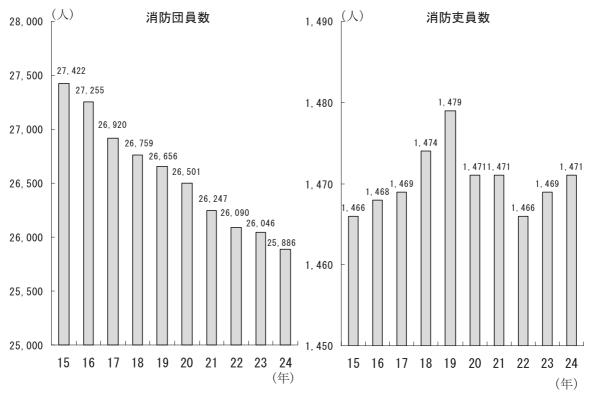
# (1)消防機関

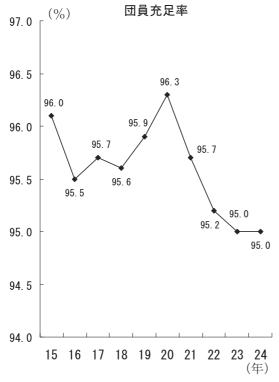
平成24年4月1日現在における市町村の消防機関は、下表のとおりである。(第1表参照)

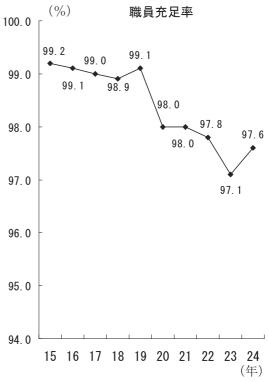
また、消防職員(吏員)及び消防団員数に係る過去10年間の推移は次のとおりである。

市町村の消防機関の現況

			平成24年	平成23年	増	減
			4月1日現在	4月1日現在	(A) — (B)	{ (A) - (B) }
			(A)	(B)		×100/(B)
	消防本部計		12	15	-3	-20.0%
	内	市	7	9	-2	-22. 2%
常	訳	町・村	0	2	-2	-100.0%
備		一部事務組合	5	4	1	25.0%
消	消防署	2	15	15	0	なし
防	出張所	Í	42	42	0	なし
	職員数	女	1, 495	1, 488	7	0.5%
	うち消	肖防吏員数	1, 471	1, 469	2	0.1%
非党	消防団	<u> </u>	35	35	0	なし
非常備消	分団		328	332	-4	-1.2%
防	団員数	Ź .	25, 886	26, 046	-160	-0.6%



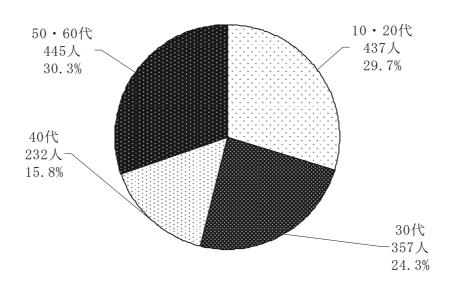




# (2) 消防職員数と消防吏員の年齢構成

消防職員の条例定員に対する充足率は、97.6%で概ね充足しており、年齢構成は次図のとおりである。(第 $2\cdot3$ 表参照)

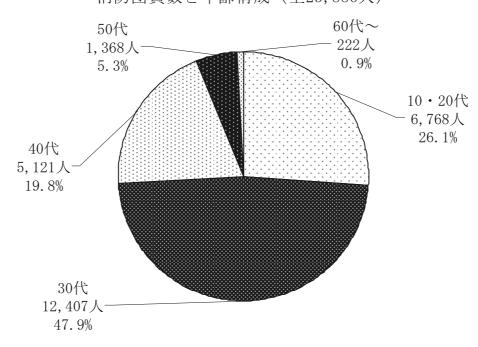
消防吏員数(全1,471人)



# (3)消防団員数と年齢構成

団員数は減少の傾向にあり、条例定員に対する充足率は 95.0%になっている。年齢構成は次図のとおりである。(第 $6\cdot7$ 表参照)

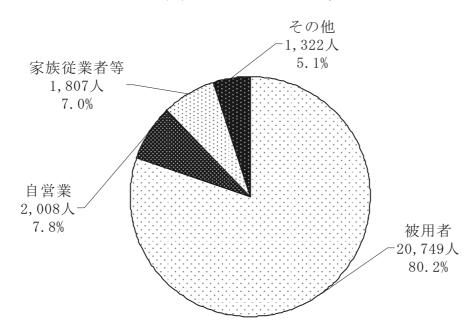
消防団員数と年齢構成(全25,886人)



# (4) 消防団員の就業形態

被用者が約8割と、サラリーマン化が進んでいる。形態は次図のとおりである(第9表参照)。

消防団員の就業形態(全25,886人)



# 2 消防設備等

# (1)消防設備

県内消防機関の消防設備の主な保有数の推移は次表のとおりである。(第 13・14 表 参照)

消防設備の保有数の推移(消防本部・署)

(各年4月1日現在)

年別	<ul><li>普通消防</li><li>ポンプ</li><li>自動車</li></ul>	水 槽 付 消防ポンプ 自 動 車	はしご付 消 防 自 動 車	化学消防自 動 車	救 急 自 動 車	救 助 工作車	広報車
15	60	32	8	15	66	16	37
16	59	31	8	15	68	16	34
17	59	30	8	15	67	16	36
18	60	32	8	15	68	15	29
19	57	32	8	15	68	15	32
20	55	33	8	15	72	16	35
21	54	34	8	15	72	16	36
22	53	32	7	15	72	16	41
23	53	32	8	15	73	17	43
24	53	33	8	15	74	18	39

# 消防設備の保有数の推移(消防団)

(各年4月1日現在)

	普通消防ポンプ	水槽付消防ポンプ	小型動力ポンプ	上刊新力センプ
年別	自 動 車	自 動 車	積 載 車	小型動力ポンプ
15	206	6	690	1,608
16	202	6	716	1,610
17	203	6	728	1,608
18	205	7	750	1, 462
19	207	7	766	1,505
20	207	7	777	1, 475
21	207	8	796	1, 436
22	208	10	809	1, 415
23	207	11	822	1, 407
24	206	11	836	1, 394

#### (2)消防水利

消防水利は、火災鎮圧のために必要不可欠なものであり、40 ㎡未満の防火水槽の設置換えなどにより、水利の大きい防火水槽(40 ㎡以上)の整備が進められている。(第15表参照)

消防水利の状況

(各年4月1日現在)

	が 1° <del>1</del> V	防火水槽	防火水槽	井戸・その他	
年別	消火栓	(40 m³以上)	(40 m³未満)	弁戸・その他	
15	15, 200	7, 367	2, 757	907	
16	15, 530	7, 471	2, 735	900	
17	15, 637	7, 402	2, 727	898	
18	15, 040	7, 557	2, 739	828	
19	17, 347	7, 610	2, 737	846	
20	18, 935	7, 662	2, 638	872	
21	19, 033	7, 715	2, 608	913	
22	18, 525	7,842	2, 723	907	
23	18, 290	7, 813	2, 692	923	
24	19, 009	7, 831	2, 690	893	

#### 3 消防機関の出動状況

#### (1)消防本部・署の出動状況

平成23年中の消防本部・署における救急・救助業務を除く出動回数をみると、広報・指導が7,627回で全体の11.0%を占め最も多く、次いで予防査察が5,159回(7.4%)、警防調査が4,565回(6.6%)となっており、火災は327回(0.5%)である。

また、出動延人員をみると、広報・指導が 26,577 人で全体の 11.3%を占め最も多く、 次いで演習・訓練等が 17,099 人 (7.2%)、警防調査が 15,617 人 (6.6%) となってお り、火災は 7,145 人 (3.0%) である。(第 18・19 表参照)

#### (2)消防団の出動状況

消防団員は必要に応じて召集され、消防訓練・活動等に従事しているが、その内容は広範囲に渡っており、平成23年中の出動回数が最も多いのが広報・指導の3,004回(39.8%)で、以下演習・訓練等の1,543回(20.5%)、特別警戒の890回(11.8%)となっており、火災は361回(4.8%)である。

また、出動延人員では、演習・訓練等の80,237人(52.2%)が最も多く、以下広報・指導の26,309人(17.1%)、火災の16,988人(11.0%)となっている。(第20・21表参照)

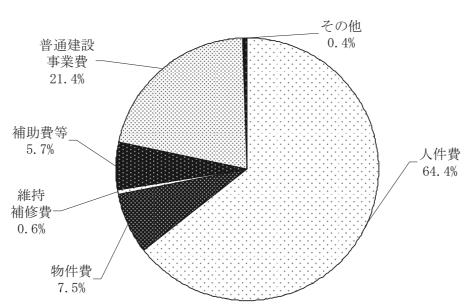
# 4 市町村の消防財政

# (1)消防費の決算状況

平成22年度の市町村及び一部事務組合の普通会計に占める消防費について、1世帯 当たりの消防費は46,319円、住民1人当たりの消防費は15,656円となっている。(下 記及び第25表、第1表の人口・世帯数より算出)

# (2)消防費の性質別内訳

平成 22 年度の市町村及び一部事務組合の性質別内訳は、次図のとおりである。(第 25 表参照)



消防費性質別歳出決算額の割合(全18,080,449千円)

※ 一部事務組合構成市町村及び委託常備市町村の決算額について、一部事務組合消防本 部の決算額と重複計上されている部分があるため、一部事務組合構成市町村及び委託常備 市町村の各費目の「消防本部署費」を控除して計算している。

第1表 消防本部・署所及び消防団の現況

		区分	面積(k ㎡)	人口 (人)	世帯数
市町			(H24. 10. 1)	(H24.4.1)	(H24. 4. 1)
Щ	形	市	<b>※</b> 381.34	253, 884	97, 507
上	Щ	市	<b>※</b> 240.95	33, 112	10,675
天	童	市	113.01	62, 027	20, 650
山	辺	町	61. 36	14, 996	4, 448
中	辿 山	町	31. 23	11, 833	3, 448
'	124		01. 20	11,000	0, 110
寒	河 江	市	139. 08	42, 024	12, 887
河	北	町	52. 38	19, 652	5, 784
西	][[	町	393. 23	6, 062	1,876
朝	日	町	196. 73	7, 629	2, 280
大	江	町	153. 92	9,010	2,691
西	村	Щ	(935.34)	(84, 377)	(25, 518)
村	Щ	市	196. 83	26, 200	7, 914
東	根	市	207. 17	46, 824	14, 743
尾	花 沢	市	372. 32	18, 344	5, 328
大	石 田	町	79. 59	7, 924	2, 202
並	<del>什</del>	士	222 00	20 000	19 059
新	庄	市	223. 08	38, 099	12, 852
金	Щ	町	161. 79	6, 215	1, 691
最	上	町	330. 27	9, 613	2, 760
舟	形	町	119. 03	5, 962	1,642
真	室川	町	374. 29	8,868	2, 594
大	蔵	村	<b>※</b> 211.59	3, 664	1,033
鮭	][[	村	122. 32	4, 686	1, 296
戸	沢	村	<b>※</b> 261. 25	5, 139	1, 475
最	上広	域	(1, 803. 62)	(82, 246)	(25, 343)
米	沢	市	548. 74	88, 443	33, 002
南	陽	市	160. 7	33, 200	10, 635
高					
	畠	町町	180. 04	24, 684	7, 256
川墨	西西	町	166. 46	16, 944	4,665
置	賜広	域	(1, 055. 94)	(163, 271)	(55, 558)
長	井	市	214. 69	29, 043	9, 298
小	国	町	<b>※</b> 737.55	8, 522	2,975
白	鷹	町	157. 74	14, 998	4, 471
飯	豊	町	329. 6	7, 749	2, 218
西	置	賜	(1, 439.58)	(60, 312)	(18, 962)
	<u>р</u>	ハクリ	(1, 100, 00)	(00, 012)	(10, 502)
鶴	岡	市	<b>※</b> 1311.51	134, 493	45, 671
三	JII	町	33. 21	7, 746	2, 181
\JIII:	ш	<del></del>	COO 70	100 400	20 001
酒	田	市	602. 79	109, 428	38, 981
庄	内	町	249. 26	22, 737	6, 635
遊	佐	町	208. 41	15, 079	4, 579
酒	田地	区	(1,060.46)	(147, 244)	(50, 195)
   県	Ļ	計	9, 323. 46	1, 154, 833	390, 343
<u> </u>			宝のため 国土お通生		

※ 一部境界未定のため、国土交通省国土地理院の参考値を使用

<b>沙</b> 尔	防本部		消[		7		늑
設置年月日	消防署数	出張所数	団数	分団数			
昭和24年6月1日	1 1 1 1 1 1 1 1 1 1 1 1 1 1 1 1 1 1 1	— 四派// <del>/                                 </del>	1	21	Щ	形巾	打
昭和26年4月1日	1	•	1	10	上		i,
昭和39年9月1日	1		1	10	天		;   
н <u>п</u> лноз   зулт н		_	1	6	山		
_	_	_	1	5	中		ļ_ ,
					'		•
_	_	_	1	8	寒	河江市	门
_	_	_	1	6	河	北田	丁
_	_	_	1	4	西		丁
_	_	_	1	3	朝		卩
_	_	_	1	5	大		门 门
昭和47年4月1日	1	4	_	_	西	村山	Ц
四年1100年0日1日	1		1	0	++	.i. =	는
昭和30年8月1日	1		1	8 7	村市		打片
昭和34年4月1日 昭和37年4月1日	1 1	1	1		東尼		行 行
中日介131十4月1日		1	1	4			<u>门</u> li
			1	4		ΉЩщ	1
_	_	_	1	17	新	庄 礻	<del></del>
_	_	_	1	9	金		丁
_	_	_	1		最		Ţ
_	_	_	1	7	舟		丁
_	_	_	1	8			ĺŢ
_	_	_	1	7	大	蔵材	寸
_	_	_	1	5	鮭	川木	寸
_	_	_	1	4	戸		寸
昭和46年4月1日	1	5	_	_	最	上広場	或
					\la	\D	
_	_	_	1		米吉		行 亡
_	_	_	1	8			方 F
_	_	_	1	6	高川		丁丁
平成24年4月1日	4	4	1	7			リ或
十八八八年十年月1日	4	4			)旦.	炒 心 場	义
_	_	_	1	6	長	井市	<del> </del>
_	_	_	1	9	小		门,
_	_	_	1	5	白		丁
_	_	_	1	6	1 1		ij
昭和62年7月1日	1	3	_	_	西		易
平成19年4月1日	1	9	1	40		岡市	
_	_	_	1	3	三	川田	丁
					\		
_	-	_	1	31			行
_	_	_	1		庄		丁
пл <i>ж</i> ы 40 <b>ж</b> 4 П 4 Н		_	1	7	. —	•	广
昭和48年4月1日	1	9	_	_	酒	田地区	<u>×</u>
	15	42	35	328	旧	킕	<u>,</u> [
	15	42	33	328	厼	計	Ш

第2表 階級別消防職員数

区分	合	計			消	防	
消防本部		うち女性	小	計 うち女性	消防正監	消防監	消防 司令長
山 形 市	232	5	222	3	1	2	18
上山市	53		53			1	1
天 童 市	60		60			1	2
西村山広域	120		119			1	5
村 山 市	42	1	42	1			2
東 根 市	51	3	49	2		1	1
尾花沢市	49		49			1	1
最上広域	124		124			1	3
置賜広域	226	2	222	2	1	4	4
西 置 賜	115		115			1	6
鶴岡市	206	3	201	2	1	1	8
酒 田 地 区	217		215		1	1	9
合 計	1, 495	14	1, 471	10	4	15	60

第3表 年齡別消防吏員数

消	区	分 <b>\</b>	18歳未満	18~ 19歳	20~ 21歳	22~ 23歳	24~ 25歳	26~ 27歳	28~ 29歳	30~ 31歳	32~ 33歳	34~ 35歳	36~ 37歳	38~ 39歳	40~ 41歳
Щ	形	市		7	6	9	9	14	6	9	5	26	31	17	13
上	Щ	市		3	4	1	4	3			2		3	1	4
天	童	市		2	5	3	3			4	1	5	2	4	4
西	村山丘	、域		3	6	7	11	10	5	5	6	5	2	2	4
村	Щ	市		2	2	1	4	1	2	4	1	2	2	2	1
東	根	市		1	3	5	3	3	3	1	2	2	4	1	4
尾	花 沢	市		2	3	3		5	1	1	2	2	3	1	1
最	上広	域		8	4	8	13	4	6	4	3	5	3	4	8
置	賜広	域		7	15	17	23	12	11	12	11	9	13	13	12
西	置	賜		5	6	8	8	7	5	5	1	2	9	8	4
鶴	岡	市		2	8	4	5	13	11	2	9	10	19	14	13
酒	田地	区		6	7	10	13	15	11	8	11	5	8	9	7
合		計	0	48	69	76	96	87	61	55	54	73	99	76	75

	吏	員			その作	也職員	
消防司令	消防 司令補	消防士長	消防 副士長	消防士		うち女性	条例定員
55	56	38	10	42	10	2	240
19	13	4	7	8			55
19	20	5	1	12			62
37	19	8	11	38	1		120
16	8	4	3	9			44
15	11	2	6	13	2	1	55
20	4	9	3	11			51
24	42	7	7	40			139
60	22	52	35	44	4		226
37	20	10	9	32			115
44	42	34	46	25	5	1	207
52	71	17	30	34	2		217
398	328	190	168	308	24	4	1, 531

42~ 43歳	44~ 45歳	46~ 47歳	48~ 49歳	50~ 51歳	52~ 53歳	54歳	55歳	56歳	5 7歳	58歳	59歳	60歳 以上	合 計
7	4	8	8	5	6	8	2	7	7	7		1	222
1	4			4	3		1	7	3	4	1		53
3	2			4	1	2	2	1	5	4	3		60
2	3	1	1	6	5	1	4	10	4	9	7		119
1	3	2	1	2	2	1	1	2	2	1			42
			2	3	1	2	1	2	1	3	2		49
3	1			2			7	3	3	4	2		49
9	4	4			4	1		2	11	9	10		124
6	5	5	7	7	9		5	2	7	7	6	1	222
3		4	1	4	2	1	2	7	7	13	3		115
16	8	6	4	6	11	1	8	12	6	9	4		201
3	6	4	5	11	20	3	11	17	12	6	7		215
54	40	34	29	54	64	20	44	72	68	76	45	2	1, 471

第4表 年齢別及び階級別消防吏員数

区分	=	<del> </del>	2017 12-		2017 17-1-	-1-ti		平风 2 2		
	Ē		消 正 監	消防監	消防	消防		消防	消防	消防士
年齢別		うち女性	正監		司令長	司令	司令補	上 女	副士長	
18歳未満	0									
18歳 19歳	16									16
19歳	32	1								32
20歳	41									41
21歳	28	1								28
22歳	45									45
23歳	31								3	28
24歳	45								16	29
25歳	51	2							20	31
26歳	45							1	26	18
27歳	42	2							21	21
28歳	28	1						4		8
29歳	33							7	19	7
30歳	28	3						19		1
31歳	27							19		1
32歳	23						1	16		1
33歳	31						2	21	7	1
34歳	32						6	19	7	
35歳	41						19	18		
36歳	44						23	17		
37歳	55						34	20		
38歳	43						31	9		
39歳	33					2	24	6	1	
40歳	40					7	32	1		
41歳	35					9	21	5		
42歳	27					7	17	3		
43歳	27					4	22	1		
44歳	17					4	11	2		
45歳	23					6	16	1		
46歳	13					7	6			
47歳	21				1	13	7			
48歳	11					8	3 2			
49歳	18					16				
50歳	25					19	6			
51歳	29					25	4			
5 2 歳	36				2	27	7			
5 3 歳	28				1	21	6			
5 4 歳	20				3	16	1			
5 5 歳	44				5	30	9			
56歳	72			1	12	52	7			
5 7歳	68		1	5	11	46	5			
5 8歳	76		2	3	19	48	4			
59歳	45		1	6	6	30	2	-		
60歳以上	2					1		1		
合計	1 471	10	1	1 🗉	60	398	328	100	168	200
口百	1, 471	10	4	15	00	398	348	190	108	308

第5表 在職年数別消防吏員数

									平风	24年4月	11日児仕
消	、 防才	区部本	·分 	計	5年未満	5年以上 10年未満	10年以上 15年未満	15年以上 20年未満	20年以上 25年未満	25年以上 30年未満	30年以上
Щ	Ŧ	形	市	222	32	23	20	45	39	20	43
上	ļ	Щ	市	53	12	4	2	3	7	5	20
天	<u>-</u>	童	市	60	14	4	3	9	10		20
西	村口	山広	域	119	31	18	8	8	4	5	45
村	ļ	Щ	市	42	9	4	5	4	6	3	11
東	<b>†</b>	根	市	49	13	5	4	9	2	1	15
尾	花	沢	市	49	12	5	4	3	4	1	20
最	上	広	域	124	40	10		18	16	3	37
置	賜	広	域	222	52	31	26	30	23	15	45
西	į	置	賜	115	28	16	2	8	19	3	39
鶴	Ī	畄	市	201	25	22	18	32	35	12	57
酒	田	地	区	215	36	20	22	21	15	10	91
合			計	1, 471	304	162	114	190	180	78	443

第6表 階級別消防団員数

市町	村名	区分	合 計	うち女性団員	団 長	副団長	分 団 長
Щ	形	市	1, 739	33	1	2	27
上	Щ	市	745	5	1	2	13
天	童	市	1,051		1	2	13
山	辺	町	361	19	1	2	15
中	<u>山</u>	町	340	13	1	2	12
'		,			_	_	
寒	河 江	市	817	13	1	2	11
河	北	町	513	10	1	1	11
西	Ш	町	283		1	1	8
朝	目	町	345	6	1	1	9
大	江	町	299		1	1	9
村立	Щ	市	805	30	1	2	8
東	根	市	847	7	1	2	7
尾	花 沢	市	739		1	2	5
大	石 田	町	366	10	1	2	4
卆广	庄	士	1 144		1	9	17
新		市	1, 144		1	2	
金	Щ	町	396	0	1	2	15
最	上	町	558	8	1	2	16
舟	形	町	423	15	1	2	10
真	室 川	町	510		1	1	11
大	蔵	村	299		1	2	13
鮭	Ш	村	328	1	1	2	8
戸	沢	村	327	12	1	2	10
术	沢	市	945	3	1	3	16
米 南	陽	市	891	2	1	2	8
高		町町	802	2		2	5
	畠				1		
Ш	西	町	583	15	1	2	7
長	井	市	676	5	1	2	6
	国	町	378	6	1	1	9
小 白	鷹	町	670	2	1	1	5
飯	豊	町町	407	15	1		6
以	豆	н1	407	10	1	1	0
鶴	窗	市	3, 245	22	1	14	49
三	Ш	町	284	3	1	2	4
		_					
酒	田	市	2, 107	47	1	5	39
庄	内	町	981	11	1	2	13
遊	佐	町	682	11	1	2	7
ı⊨	1 =	<u>.</u>	9E 996	200	o.c	70	400
県	· 言	<b>†</b>	25, 886	326	35	78	426

							1 13% 2	<del>-</del> -	・4月1日5	<u>/L']</u>
副	分	寸	長	部 長	班 長	団 員	条例定員			
			21	70	146	1,472	1, 762	日	形	市
			11	59	53	606	791	上	Щ	市
			10	62	81	882	1,063		童	市
			6	21	33	283	405		辺	町
			5	14	31	275	360		山	町
			J	14	51	210	300	.   .	111	₩1
			9	38	140	616	831		河 江	市
			7	16	38	439	565		北	町
			4	10	20	239	300		][[	町
			3	13	56	262	370		日	町
			5	20	41	222	330	大	江	町
			8	43	54	689	810	村	Щ	市
			7	49	51	730	890		根	市
			5	61	80	585	750		花 沢	市
			4	13	31	311	380		石 田	町
				34	95	995	1, 194	卆广	<del>       </del>	市
			9	20	60				庄	町
						289	425		Щ	
			13	34	59	433	600		上	町
			7	23	47	333	500		形	町
			8	17	50	422	520		室川	町
				11	33	239	330		蔵	村
			6	11	38	262	360		JII	村
			4	10	25	275	360	戸	沢	村
			21	43	105	756	1,016	米	沢	市
			8	20	69	783	891		陽	市
			7	37	86	664			畠	町
			9	38	52	474	630		西西	町
			6	20	60	F71	690	E.	++-	#
			O	30		571	680		井	市
			_	20	54	293	400		国	町
			5	23	96	539	670		鷹	町
			6	20	37	336	450	詉	豊	町
			80	135	338	2, 628	3, 320	鶴	岡	市
			3	20	24	230	300		JII	町
			30	139	222	1,671	2, 326	洒	田	市
			13	26	88	838	1, 100		内	町
			13	30	83	546	700		佐	町町
			13	30	83	540	100	处	化	т1
			353	1, 230	2, 576	21, 188	27, 254	県		計

第7表 年齡別消防団員数

区分	18歳	10毕~	20告~	99毕。	9.4毕~	26學~	90毕~	30歳~	20毕~	2.4 告。	26毕~	38歳~
市町村名	未満	19歳	20歳~	23歳	25歳	20級~	20威~	31歳	33歳	35歳	37歳	39歳
山形市	/1>11叫	6	24	54	74	126	185	239	227	208	155	125
上山市		8	20	31	43	73	73	63	79	85	52	42
天童市		10	14	37	69	101	114	113	158	150	85	76
山辺町		1	10	25	40	23	27	46	30	41	33	29
中山町		2	3	12	23	36	34	29	44	42	35	33
		_										
寒河江市		1	12	31	66	89	110	98	89	84	61	54
河北町			3	5	15	20	32	34	52	52	52	52
西川町		2	3	9	15	16	26		25	20	24	14
朝日町		1	6	22	37	26	31	24	48	36	10	28
大江町			2	12	33	26	23	30	29	36	16	31
村山市			1	7	28	44	51	60	73	80	73	64
東 根 市		1	8	13	35	58	65	80	113	111	112	82
尾花沢市			12	19	27	49	66	71	72	78	68	58
大石田町			2	2	10	14	20	38	40	43	39	31
新庄市		12	11	42	56	64	78	98	93	102	113	100
金山町		7	10	18	25	22	32	43	42	40	42	23
最 上 町	1	3	6	17	25	38	36	41	45	45	53	32
舟 形 町		3	4	20	25	26	40	39	41	26	44	41
真室川町		5	13	15	27	24	31	45	36	59	43	47
大 蔵 村			3	3	16	18	22	23	25	29	28	15
鮭 川 村			7	12	10	22	27	28	37	36	23	40
戸 沢 村			3	15	15	18	25	25	40	26	40	23
米 沢 市		2	12	27	46	67	64		79	114	85	74
南陽市		4	23	25	60	80	72	95	115	84	79	73
高畠町	1	3	25	43	60	101	92	92	106	94	69	51
川西町		3	16	29	43	70	57	75	83	76	54	27
E 11 1.		_										
長井市		8	27	23	49	57	84	61	70	62	65	39
小国町		4	7	22	9	19	21	8	18	33	23	20
白鷹町		14	20	38	52	55 50	72	71	64	64	72	42
飯豊町		5	7	20	29	52	40	44	53	28	31	20
佐自 区 士			0.0	110	107	000	000	205	400	250	20.4	0.00
鶴岡市		3 3	38 7	110 17	167 25	236 21	269 36	305	426 34	356 36	334 22	262 18
三川町			· '	11	20	41	50	30	94	50		10
酒 田 市		2	17	31	55	83	111	150	160	201	195	100
酒 田 市 庄 内 町		$\begin{vmatrix} 2 \\ 13 \end{vmatrix}$	10	26	43	68	111 66	152 103	100	201 95	96	190 94
遊佐町		15	2	4	43 21	27	41	42	42	67	67	76
AT   LT   H]		1	4	4	41	41	41	42	42	07	01	10
県 計	2	127	388	836	1 <u>, 3</u> 73	1 <u>, 8</u> 69	2 <u>, 1</u> 73	2, 456	2, 7 <sub>93</sub>	2, 739	2 <u>, 3</u> 93	2, 026

											十八人	4年4	<u>力 1</u>	日ち	<u> </u>
40歳~	42歳~	44歳~	46歳~	48歳~	50歳~	52歳~	54歳~	56歳~	58歳~	60歳	<b>⇒</b> 1	平均			
41歳	43歳	45歳	47歳	49歳	51歳	53歳	55歳	57歳		以上	計	年齢			\
82	62	32	30	30	16	16	8	8	9		1, 739	34. 1	山	形	市
33	27	23	16	14	6	12	9	8	8	20	·			Щ	市
41	26	21	11	6	4	6	5	3	1		1,051	32. 5		童	
17	14	3	3	5	5	4		1	1	3		32. 7		辺	
20	13	5		2	3	2	1			1	340			山	町
													,		
46	25	15	14	11	5	3	3				817	32. 4	寒	河汩	[市
53	42	38	18	17	13	9	5	1			513	37. 3	河	北	町
18	16	19	11	15	11	8	3	1		4	283	36. 7	西	Ш	町
12	10	13	5	16	4	2	9	5			345	33.8	朝	日	町
13	10	8	8	5	4	3	3			7	299	34. 2	大	江	町
58	59	69	45	35	34	16	5	1		2	805	37. 7	村	Щ	市
59	51	29	16	7	4	1			1	1	847	34. 5	東	根	市
52	43	27	30	17	24	10	7	4	4	1	739	35.8	尾:	花》	市5
22	19	23	15	21	16	6	2		2	1	366	37. 4	大	石田	引町
86	67	53	47	39	28	17	13	7	9	9	1, 144	36. 2	新	庄	市
22	22	13	15	5	6	4			3	2	396	34. 1	金	Щ	町
43	41	26	24	24	27	13	13	2	2	1	558	37.0	最	上	町
19	20	17	10	15	13	8	8	1	2	1	423	35. 4	舟	形	町
27	25	26	16	22	10	17	10	8	1	3	510	36. 5	真	室川	町
16	17	15	23	16	14	5	4	3	2	2	299	37.6	大	蔵	村
13	26	17	6	7	7	4	2		1	3	328	35. 4	鮭	Ш	村
20	12	14	7	13	12	5	5	4	1	4	327	36. 2	戸	沢	村
55	43	33	27	35	24	20	14	6	9	21	945	36. 4	米	沢	市
58	38	22	10	11	6	12	17	4	1	2	891	33. 9	南	陽	市
34	11	6	6	3		3		2			802	31.3	高	畠	町
19	14	10	2		1	1	1	1		1	583	31.5	Ш	西	町
41	44	24	8	9	3	2					676			井	市
26	15	19	33	37	22	12	13	6	8	3	378	39. 5	小	国	町
28	27	19	10	12	5	4	1				670	32. 4	白	鷹	町
14	14	12	5	6	8	3	4	3	2	7	407	33. 4	飯	豊	町
194	159	111	81	61	43	23	22	14	8	23					市
12	8	6	2		3	3		1			284	32.0	三	Ш	町
131	144	124	101	97	80	60	44	44	33	52	2, 107	39. 2			市
60	53	51	28	29	16	11	3	7	1	3	981	35. 2	庄	内	町
61	40	41	31	19	30	21	12	8	7	22	682	39. 2	遊	佐	町
1,505	1, 257	984	714	661	507	346	246	153	116	222	25, 886	35. 2	県		計

第8表 在職年数別消防団員数

		区分				+ 0 P D L I	4 = b= 12 t - 1	0.0 = 101.1	平成24年4	月1日現任
			計	5年未満	5年以上~	10年以上~	15年以上~	20年以上~	25年以上~	30年以上
市町	村名				10年未満	15年未満	20年未満	25年未満	30年未満	
Щ	形	市	1,739	562	496	368	180	77	33	23
上	Щ	市	745	191	202	174	90	39	26	23
天	童	市	1,051	312	336	261	94	29	12	7
山	辺	町	361	106	90	83	51	19	9	3
中	山	· 町	340	78	115	74	52	15	4	2
1.1.	Щ	₩1	340	10	110	(1	32	10	Т	۷
寒	河江	市	817	287	263	154	82	27	4	
河	北	町	513	133	133	115	75	35	18	4
西西	JI	町町	283	78	59	58	51		19	6
								12		
朝	日、、	町	345	122	91	76	27	15	13	1
大	江	町	299	85	77	77	36	11	7	6
++	.1.	±	905	011	000	1.4.0	100	70	1 -	0
村士	Щ	市	805	211	232	146	126	72	15	3
東	根	市	847	252	268	200	95	24	6	2
	花 沢		739	201	192	185	95	38	22	6
大	石 田	町	366	93	88	90	59	26	7	3
~رماد				0=1						
新	庄	市	1, 144	271	228	229	200	130	54	32
金	Щ	町	396	111	71	98	61	30	17	8
最	上	町	558	129	108	119	89	71	20	22
舟	形	町	423	101	77	94	69	51	19	12
真	室川	町	510	113	94	93	87	62	26	35
大	蔵	村	299	73	65	53	50	30	12	16
鮭	Ш	村	328	78	75	77	48	28	13	9
戸	沢	村	327	92	63	78	44	26	16	8
ĺ	,	, ,								
米	沢	市	945	287	279	183	91	55	31	19
南	陽	市	891	206	259	213	116	52	18	27
高	畠	町	802	237	267	189	88	16	3	2
Ш	西西	· 町	583	176	163	162	62	15	4	1
7''		1	000	110	100	102	02	10	1	
長	井	市	676	205	202	136	84	43	6	
小	国	町	378	87	84	53	53	49	32	20
白	鷹	, 町	670	132	199	155	113	48	18	5
飯	豊	町町	407		115	101	50		12	
以	豆	ш1	407	114	110	101	50	14	12	1
鶴	畄	市	3, 245	1,006	953	696	376	142	54	18
=	][]	町	284	110	75	64	20	12		2
_	<i>)</i> '	н1	204	110	10	04	۷0	12	1	4
酒	田	市	2, 107	521	521	412	281	190	99	83
庄	内	町	981	299	253	208	144	47	20	10
遊	佐	町町	682	196	148		75	55	35	22
炒土	工	т1	002	190	148	151	(9)	99	ამ	44
ı⊨		٦.	05 000		0.045	E 00=	0.01:	4 00=	= -	
県		計	25, 886	7, 255	6, 941	5, 625	3, 314	1, 605	705	441

第9表 消防団員の職業構成及び就業形態

区分				# ±	<u> </u>		
市町村名	団員合計	国家公務員	地方公務員	特殊法人等	日本郵政	その他	被用者
山形市	1, 739	5	107	69	15	1, 543	1, 365
上山市	745	1	30	19	6	689	552
天 童 市	1,051	3	36	36	2	974	858
山 辺 町	361		49	11		301	295
中山町	340	1	28	1	1	309	265
寒河江市	817	1	57	3	1	755	706
河 北 町	513	3	33	20	1	456	397
西川町	283		32	1	4	246	245
朝日町	345		30	7		308	265
大 江 町	299	2	25	6	4	262	245
村 山 市	805		50	33	5	717	621
東 根 市	847	2	40	56	6	743	700
尾花沢市	739	2	38	16	6	677	549
大石田町	366		19	22	2	323	232
新 庄 市	1, 144	6	30			1, 108	695
金山町	396		27	10		359	336
最 上 町	558		38	17	4	499	427
舟 形 町	423		35	6	3	379	374
真室川町	510	2	34	10	5	459	482
大 蔵 村	299		29	7	1	262	261
鮭 川 村	328		18	4	4	302	267
戸 沢 村	327		24	17	3	283	220
米 沢 市	945	1	29	15	5	895	752
南陽市	891	8	45	34	5	799	687
高 畠 町	802		30	10	5	757	684
川西町	583	1	33	34	5	510	502
長 井 市	676		27	33	3	613	543
小 国 町	378		35	13	1	329	351
白 鷹 町	670	1	50	13	8	598	570
飯 豊 町	407		38	9	2	358	359
鶴岡市	3, 245	3	155	144	17	2, 926	2, 715
三川町	284	1	14	12	3	254	245
酒 田 市	2, 107	11	110	59	9	1, 918	1, 681
庄 内 町	981	1	37	64	10	869	803
遊佐町	682		19	9	4	650	500
県 計	25, 886	55	1, 431	820	150	23, 430	20, 749

	TTZ AK	I		T-H-	. 11. 4	平成24年	4 )	<u> 11リ</u>	七1工
就 業 自営業者	形 態 家族従業者	その他	被用者	自営業者	发 比 家族従業者	その他	,		
154	多族從業有	135	78. 5	8.9	<b>3.</b> 跃促来有	7.8	ılı	形	市
61	86	46	1					ル 山	
			74. 1	8. 2	11.5	6. 2			市
47	92	54	81. 6	4.5	8.8	5. 1		童	市
22	18	26	81. 7	6. 1	5. 0	7. 2		辺	町
2	29	44	77. 9	0.6	8. 5	12. 9	屮	Щ	町
1.7	0.57	27	00.4	0.1	0.0	0.0	/-t>	) <del></del>	
17	67	27	86. 4	2. 1	8. 2			河江	
97	17	2	77. 4	18.9	3. 3	0. 4		北	町
9	22	7	86. 6	3. 2	7. 8	2. 5		Ш	町
67	4	9	76. 8	19. 4	1. 2	2. 6		月	町
14	33	7	81. 9	4. 7	11. 0	2. 3	大	江	町
							t. r.	r	
89	78	17	77. 1	11. 1	9. 7	2. 1		Щ	市
53	85	9	82. 6	6. 3	10.0	1. 1		根	市
58	117	15	74. 3	7.8	15. 8			花沢	
71	8	55	63. 4	19. 4	2. 2	15. 0	大	石 田	町
138		311	60.8	12. 1	0.0	27. 2		庄	市
30	30		84. 8	7. 6	7. 6	0.0		Щ	町
41	61	29	76. 5	7. 3	10. 9	5. 2	最	上	町
8	20	21	88. 4	1.9	4. 7	5.0	舟	形	町
10	18		94. 5	2. 0	3. 5	0.0	真	室川	町
24	14		87. 3	8. 0	4. 7	0.0		蔵	村
19	42		81. 4	5. 8	12.8	0.0	鮭	Ш	村
72	3	32	67. 3	22.0	0. 9	9.8	戸	沢	村
78	73	42	79. 6	8. 3	7. 7	4.4	米	沢	市
69	98	37	77. 1	7. 7	11. 0	4. 2	南	陽	市
96	14	8	85. 3	12.0	1. 7	1.0	高	畠	町
63	5	13	86. 1	10.8	0. 9	2.2	ЛП	西	町
24	92	17	80. 3	3. 6	13. 6	2.5	長	井	市
11	13	3	92. 9	2.9	3. 4	0.8	小	国	町
72	22	6	85. 1	10. 7	3. 3	0.9	白	鷹	町
21	17	10	88. 2	5. 2	4. 2	2.5	飯	豊	町
222	179	129	83. 7	6.8	5. 5	4.0	鶴	畄	市
12	20	7	86. 3	4. 2	7. 0	2.5	$\equiv$	Ш	町
138	215	73	79. 8	6. 5	10. 2	3.5	酒	田	市
29	115	34	81. 9	3.0	11. 7	3. 5	庄	内	町
70	15	97	71.0	10. 3	2. 2	14. 2	遊	佐	町
2, 008	1,807	1, 322	80. 2	7.8	7. 0	5. 1	県		計

第10表 消防団員の退職・新任状況

	].	区分		-	退職事日	由別内訳				在職	年数別	内訳		
			退職	自己	/ <del>/</del>	₩-4-	整理	5年	5年~			20年~		30年
市町	· 村名		団員数	都合	傷病	死亡	統合	未満	10年 未満	15年 未満	20年 未満	25年 未満	30年 未満	以上
山	形	市	139	137		2		26	<del>太</del> 何	<u> </u>	20	<b>木</b> 個	<b>木</b> 俩	3
上	カラ 山	市	47	45		2		9	6	9	8	5	3	7
天	童	市	43	43		۷		2	7	20	11	1	1	1
山	辺	町	29	29				5	5	6	10	1	1	1
中	山	町	21	20		1		3	3	4	7	3	1	1
'	<b>—</b>			20						1	·			
寒	河江	市	55	55				5	8	23	12	5	2	
河	北	町	21	21				2	2	5	3	4	5	
西	JII	町	14	14				_	3	1	4	3	3	
朝	日	町	27	27				3	9	6	3	3	1	2
大	江	町	17	17				2	3	7	5			
	·	•												
村	Щ	市	41	41				4	11	6	8	6	6	
東	根	市	45	45				3	6	16	9	9		2
	花沢	市	32	32				1	5	7	8	6	4	1
	石田		21	21				4	3	5	4	4		1
新	庄	市	49	49				4	4	9	6	7	7	12
金	Щ	町	29	28		1		3	7	2	1	7	7	2
最	上	町	32	32				5	4	5	4	7	5	2
舟	形	町	12	12				1	1	1	1	1	3	4
真	室川	町	21	21				2	1	3	4	5	3	3
大	蔵	村	27	24		3		2	4	7	3	3	3	5
鮭	Ш	村	32	32				2	3	11	13	2	1	
戸	沢	村	35	34		1		5	3	4	9	2	10	2
米	沢	市	65	64		1		8	12	21	7	9	3	5
南	陽	市	41	39		2		4	5	7	10	7	4	4
高	畠	町	63	63				11	10	16	17	6	3	
Ш	西	町	41	41				6	11	8	12	4		
長	井	市	36	36				1	4	9	6	15		1
小	玉	町	15	15					3	2	1	3	3	3
白	鷹	町	33	33				5	4	5	4	7	8	
飯	豊	町	27	26		1			4	8	9	3	1	2
	_													
鶴	岡	市	263	259		4		21	40	74	59	38	22	9
三	Ш	町	29	29				7	4	5	7	6		
	_													
酒	田	市	118	114		4		10	12	17	25	26	13	15
庄	内	町	80	79		1		10	7	23	15	12	8	5
遊	佐	町	36	35		1		5	3	13	10	2	2	1
, 🗀		اج							2		0.5.5	0.5		
県		計	1,636	1,612		24		181	249	406	335	236	136	93

平成23年4月1日~平成24年3月31日

				1		1 1/1/2 2	0 T = 11	1 日~平	<i>p</i> x	- 0 <i>)</i>	10.	T H
新 任 団員数	21歳 未満	21歳~ 25歳	26歳~ 30歳	31歳~ 35歳		41歳~ 45歳	46歳~ 50歳	51歳 以上	うち41 歳以上 の再入 団員			
127	12	31	49	18	10	3	1	3	4	山	形	市
37	6	14	3	6	4			4	4	上	Щ	市
53	12	19	16	5	1					天	童	市
14	4	8	1		1					Щ	辺	町
19	3	5	7	3	1					中	Щ	· 町
51	2	23	17	6	2	1					河 江	
18	2	4	5	7						河	北	町
11	1	6	1	1			1	1		西	Ш	町
36	5	5	9	3	2	1	5	6		朝	日	町
17		12	2	2				1	1	大	江	町
50	1	11	17	16	5					村士	Щ	市
43	1	13	20	5	3	1				東	根	市
37	3	10	11	10	3						花沢	
20	1	4	6	4	5					大	石田	町
46	12	14	10	7	2	1				新	庄	市
21	6	8	4	3						金	Щ	町
26	6	6	7	5		1	1			最	上	町
20	3	8	5	2	2					舟	形	町
25	5	11	4	3	2						室川	
22		9	5	7	1					大	蔵	村
27	3	10	11	2	1					鮭	Ш	村
29	1	3	9	4		1	3	8		戸	沢	村
6	7	2	2	1	1			_	_	米志	沢	市土
41	7	16	9	3	1	-		5	5	南京	陽白	市
45	11	20	9	3	1	1				高	畠	町
40	7	18	11	2	2					Ш	西	町
44 15	15 3	16 5	6	7	0					長小	井	市町
33			2	2	3					小白	国鷹	町町
	11	13	7	1	1							
13	5	4	3	1						飯	豊	町
205	17	70	62	38	13	2	1	2	3	鶴	岡	市
28	5	12	7	4						三	Ш	町
98	9	36	23	21	9					酒	田	市
56	10	19	15	8	4					庄	内	町
30	1	9	7	9				4	3	遊	佐	町
1, 403	190	474	382	219	80	12	12	34	32	県		計

第11表 消防吏員の公務による死傷者数

TF-45-0-0	F	7 -4		0 /- 1	о п	0 -	$\rightarrow$
半り ノ ろ	二   1	- I	日~平成2	3年1	2. H	.3 I	Н

		].	区分	死 者	負傷者計	الله الله	風水害等の 災 害			特別警戒			
消防	5本部	<u></u>	/	グL 1目	貝勝有司	久 火	の災害		訓練等	付別書瓜	技 糸	-C 0	ノ 1世
Щ	形		市	0	0								
上	Щ		市	0	1								1
天	童		市	0	0								
西	村山	広	域	0	1								1
村	Щ		市	0	0								
東	根		市	0	0								
尾	花	沢	市	0	0								
最	上	広	域	0	0								
置	賜	広	域	0	2				1				1
西	置		賜	0	2				1				1
鶴	岡		市	0	5		1		1				3
酒	田	地	区	0	5	2		1					2
県			計	0	16	2		1	3	0	0		9

第12表 消防団員の公務による死傷者数

平成23年1月1日~平成23年12月31日

田			区分	1			- 1 .1. 11			√平 <u>放23年</u> □	1 2 /1 O I H
山 形 市市   0   3   1<	市町	丁村名	ムガ	死 者	負傷者計	火 災	風水害等の災害	演 習 · 訓 練 等	特別警戒	捜索	その他
天 童 市 0 0 0 0 0 0 0 0 0 0 0 0 0 0 0 0 0 0			市	0	3						
山 中 町 0 0 0 0 0 0 0 0 0 0 0 0 0 0 0 0 0 0	上	Щ	市	0	1	1					
中 山 町 0 0 0 0 0 0 0 0 0 0 0 0 0 0 0 0 0 0	天	童	市	0	0						
寒河江市 0 0 0 0 0 0 0 0 0 0 0 0 0 0 0 0 0 0 0	Щ	辺	町	0	0						
河 北 町 0 0 0 0 0 0 0 0 0 0 0 0 0 0 0 0 0 0	中	Щ	町	0	0						
河 北 町 0 0 0 0 0 0 0 0 0 0 0 0 0 0 0 0 0 0											
西川町町 0 0 0 0 0 0 0 0 0 0 0 0 0 0 0 0 0 0											
朝日 町 0 0 0 0 0 0 0 0 0 0 0 0 0 0 0 0 0 0											
大 江 町 0 0 0 1 1 1 1 1 1 1 1 1 1 1 1 1 1 1 1											
村 山 市 0 2 2 2 2 2 2 2 2 2 2 2 2 2 2 2 2 2 2											
東 根 市 0 2 2 2 2		11-	ш1								
東 根 市 0 2 2 2 2	村	Ш	市	0	0						
尾 花 沢 市						2					
大石田町   0   2     新庄市   0   0     金山町   0   0     最上町   0   1     井町   0   2     真室川町   0   0     大蔵村   0   0     大蔵村   0   0     大蔵村   0   0     大藤 両町   0   2     高山町   0   1     長井市   0   5   2     3   2   3     小国町   0   1     1   1   1     1   1   1     2   3   1     2   3   1     4   1   2     1   1     1   1     1   1     1   1     1   1     1   1     1   1     1   1     1   1     1   1     1   1     2   1     3											
金 山 町 0 0 1 1 1 1 2 2 1 1 1 1 1 1 1 1 1 1 1 1	大				2						2
金 山 町 0 0 1 1 1 1 2 1 1 1 1 1 1 1 1 1 1 1 1 1											
最 上 町 0 1 2 2 2 2 2 2 2 2 2 2 2 2 2 2 2 2 2 2	新	庄	市	0	0						
財 形 町   0   2     真 室 川 町   0   0     大 蔵 村   0   0     鮭 川 村   0   0     戸 沢 村   0   0     米 沢 市   0   2     南 陽 市   0   2     高 島 町   0   3     川 西 町   0   1     長 井 市   0   5   2     小 国 町   0   1     白 鷹 町   0   8   4   1     6 町   0   14   1   1     2 川 町   0   1   1     鶴 岡 市   0   14   1   1     三 川 町   0   2   1   1     西 田 市   0   1   1   1     西 田 市   0   1   4   1	金	Щ	町	0	0						
真室川町   0   0     大蔵村   0   0     鮭川村   0   0     戸沢村   0   0     米沢市   0   2     南陽市   0   2     高島町   0   3     川西町   0   1     長井市   0   5   2     小国町   0   1     白鷹町   0   8   4   1     6   町   0   1   1     1   1   1   1     2   1   1   1     1   1   1   1     2   1   1   1     3   1   1   1     4   1   1   1     1   1   1   1     2   1   1   1     3   1   1   1     4   1   1   1     4   1   1   1     4   1   4			町	0	1			1			
大蔵村   0    0   0   0   0   0   0   0   0   0   0   0   0   0   0   0    0   0   0   0   0   0   0   0   0   0   0   0   0   0   0    0<								2			
鮭 川 村 の 0 0   戸 沢 村 0 0   米 沢 市 の 2   南 陽 市 0 2 2   高 畠 町 0 3 2   川 西 町 0 1 1   長 井 市 0 5 2 3   小 国 町 0 1 1 1 1   白 鷹 町 0 8 4 1 2 1   飯 豊 町 0 1 1 1 1   鶴 岡 市 0 14 1 1 1 1 1   三 川 町 0 2 1 1 1 1   酒 田 市 0 4 4 4 4 4											
戸 沢 村   0   0   0   2   2   2   1   1   2   1 <th></th>											
米 沢 市 の 2											
南陽 市 0 2   高 畠 町 0 3   川 西町 0 1   長 井 市 0 5 2   小 国町 0 1   白鷹町 0 8 4   前 豊町 0 1   1 1   1 1   1 1   1 1   1 1   1 1   1 1   1 1   1 1   1 1   1 1   1 1   1 1   1 1   1 1   2 1   1 1   1 1   2 1   1 1   2 1   1 1   2 1   1 1   2 1   1 1   2 1   1 1   1 1   2 1   2 1   3 1   4 1   4		沢	们	0	0						
南陽 市 0 2   高 畠 町 0 3   川 西町 0 1   長 井 市 0 5 2   小 国町 0 1   白鷹町 0 8 4   前 豊町 0 1   1 1   1 1   1 1   1 1   1 1   1 1   1 1   1 1   1 1   1 1   1 1   1 1   1 1   1 1   1 1   2 1   1 1   1 1   2 1   1 1   2 1   1 1   2 1   1 1   2 1   1 1   2 1   1 1   1 1   2 1   2 1   3 1   4 1   4	*	沢	市	0	2			9			
高 畠 町 0 3   川 西町 0 1   長 井 市 0 5 2   小 国町 0 1   白鷹町 0 8 4   飯 豊町 0 1   鶴 岡市 0 14 1   三川町 0 2 1   西田市 0 1   直田市 0 4											
川 西 町 0 1 1 1 1 1 1 1 1 1 1 1 1 1 1 1 1 1 1											1
小 国 町 白 鷹 町 0 8 4 1 2 1 2 1 1											
小 国 町 白 鷹 町 0 8 4 1 2 1 2 1 1											
白鷹町   0   8   4   1   2   1     飯 豊町   0   1   1   1   1     鶴岡市   0   14   1   1   12     三川町   0   2   1   1   1     西田市   0   1   4   4   4	長	井	市	0	5	2		3			
飯 豊 町 0 1 1 1 1 12 12 三 川 町 0 2 1 1 1 1 1 1 1 1 1 1 1 1 1 1 1 1 1 1	小	玉	町	0	1	1					
鶴 岡 市 0 14 1 1 1 12 12 1 1 1 1 1 1 1 1 1 1 1 1						4	1	2			1
三 川 町 0 2 1 1   酒 田 市 0 1 0 4 4	飯	豊	町	0	1			1			
三 川 町 0 2 1 1   酒 田 市 0 1 0 4 4											
酒田市 0 1   庄内町 0 4						1					
庄 内 町 0 4 4	二	)11	用】	0	2		1	1			
庄 内 町 0 4 4	洲	ш	#	0	1						1
								1			1
	遊		町					1			
	141	1-1-	. 1								
県 計 0 56 11 3 37 0 0 5	県		計	0	56	11	3	37	0	0	5

第13表 消防ポンプ自動車等現有数(消防本部等)(1)

	消防本部等					П	形	中						4	H H	
	(職員数)	111111111	消防本部消	5 5 4 3 4 3 4 4 4 4 4 4 4 4 4 4 4 4 4 4	田張河	所出 强	所出	大型 (平) (平) (平) (平) (平) (平) (干) (干) (干) (干) (干) (干) (干) (干) (干) (干	提 張 所	高 田 張	楯 蔵王温  所 出 張	東 田 田 番	野 白川 張 所		消防本部消	防署
車種	/	(232)	(47)	(22)	(20)		(20)	(20)	(10)	(10)		(10)	(20)	(23)	(2)	(46)
普通消防ポンプ	ンプ自動車	9		1			1				2	1	1	1		1
水槽付消防ポンプ自動車	パンプ自動車	9		2		1		1	2					2		2
	18m以下	0												0		
なしい存品を配置	24m	0												0		
	30m	0												0		
_	38m以上	1		1										0		
屈折はしご付	ご付消防自動車	1												0		
大型高所	斤 放 水 車	0												0		
泡 原 液	搬送車	0												0		
2117	回消 火型	2					1	1						1		
重	車粉末消火型	0												0		
数	2B	0												0		
重	5 規格	8		3		2	1	1					1	3		3
数 助 工	作	3		2		1								1		
指揮	曲	3		3										1	1	
電源・	照明車	0												0		
- H H H H H H H H H H H H H H H H H H H	小型動力ポンプ付 積 載 車	0												0		
小型 助 刀 車両に積載し、 ポンプ p 車両に積載し、	:両に積載して,ないもの	0												0		
#	手引動力ポンプ	0												0		
広報	事 图	4	3	П										П		
空気流	5 填 車	0										-		0		
資 機 材	搬送車	2		1					1					0		
ク レ _	・	0												0		
水槽	車	1		1										0		
防 災 指	車	0												0		
8	O 色	2	T	1										0		
111111111111111111111111111111111111111		39	4	16		5	cc	co	3		2	_	2	10	2	$\infty$

第13表 消防ポンプ自動車等現有数(消防本部等)(2)

消防本部等	K	運				西村山広	西村山広域行政事務組合				_	林 正 书			東根市	
(職員数)	111111111111111111111111111111111111111	消防本部	消防署	111111111111111111111111111111111111111	消防本部消	防署	河 北 分 番 分	居 母 母	田	田子田田田田田田田田田田田田田田田田田田田田田田田田田田田田田田田田田田田田田	1111=	消防本部	消防署	111111111111111111111111111111111111111	消防本部消	防署
/	(09)	(12)	(48)	(120)	(15)	(42)	(18)		(14)	(1)	(42)	(2)	(32)	(51)	(10)	(41)
普通消防ポンプ自動車	1		1	7		2	2	П		П	1		1	1		1
水槽付消防ポンプ自動車	1		T	-		-					1		П	П		1
18m以下	0			0							0			1		1
ばしば付 24m	0			0							0			0		
(月 27 日 型) 30 m	1		П	0							0			0		
38m以上	0			0							0			0		
屈折はしご付消防自動車	0			0							0			0		
大型高所放水車	0			0							0			0		
泡 原 液 搬 送 車	0			0							0			0		
化学消防泡 消 火 型	1		П	П		П					П		T			1
動	0			0							0			0		
毛				0							0			0		
動車高	3	Control of the Contro	3	9		2		1	1	1	3		3	3		3
数 助 工 作 車	-			П									П	_		1
車	2	2		2	2						1	1		1	1	
電源・照明車	0			0							0					1
<ul><li>小型動力ポンプ付 積 載 車</li></ul>	0			0	mannannannanna						0			0		
小型動力 車両に積載して ポンプ n ないもの	0			0									1			1
手引動力ポンプ	0			0							0			0		
広報車	0			П	П						П	П		0		
空気充填車	0			0							0			0		
資機材搬送車	0			1		П					1		1	0		
クレーン単	0			0							0			0		
水槽車	1		1	0							0			0		
防災指導車	0			0							0			0		
そのの他	2		2	Т	П						0			3	3	
11111111	14	2	12	21	4	00	8	2	2	2	11	2	6	14	4	10

第13表 消防ポンプ自動車等現有数(3)

/	消防本部等		尾花沢				<b>у</b>	最上区域	1. 市町村	「 巻 事 務	組合		
	(職員数)	111111111111111111111111111111111111111	消防本部消	防署	大分 石 田署	111111111111111111111111111111111111111	消防本部消	防 署 北	大署四	五署東	万署南	大 略 金文	44 平
車種		(48)	(6)	(58)	(1	(124)	(38)	(34)	(11)	(10)	(10)	(11)	(10)
普通消防;	普通消防ポンプ自動車	1		1		7		2	1	1	1	1	
水槽付消队	5ポンプ自動車	2			1	2		2					
3	18m以下	0				0							
なって行います。		0				0							
		0											
-	38m以上	0				0							
屈折はしご	(付消防自動車	0				0							
大型高	所放水車	0				0							
泡 原 液	友搬 送車	0				0							
化学消防	学消防泡 消 火 型	0				0							
自動車	粉末消火型	0				0							
数	2B	0				3							
自動車高	高規格	3		3		5		2	1		1	1	
数 助	工作車	2		2		П							
掘	車	2	1		П	1	1						
電源・	照明車	0				0							
H H	小型動力ポンプ付 積 載 車	0				0							
か 発 別 ア プ	カグ 東両に積載して いないもの	1				0							
	手引動力ポンプ	0				0							
4	華	П	1			8	4					1	
沿河	充填 車	0				0							
資 機 材	1 搬送車	П	1			П							
クレ	」 	0				0							
六	中	0				0							
防災	車量	0				0							
み	の 他	2	2			Ţ							
	111111	15	Ľ	œ	6	30	Ľ	-11	c	c	c	c	6

第13表 消防ポンプ自動車等現有数(4)

	行的不部等						7	二 文 上		П						1	E KW	二叉后二		
豐 /	(職員数)	111111111111111111111111111111111111111	消防本部	* 法 的	光 第 本 分	岩解	田田	所 田 田 田 田 田	部币	明 別 別 別 別 別 別 別 別 別 別 別 別 別 別 別 別 別 別 別	南消防器	高 記 記 配 配 配 配 配 配 配 配 配 配 配 配 配 配 配 配 配	三三三三三三三三三三三三三三三三三三三三三三三三三三三三三三三三三三三三三三三	西署	<i>→</i>	消防本部	消防署	中心		報 中 子 分
車種		(226)	(33)		38)				10)					(31)	(115)	(21)	(43)	(1	(1)	
普通消防ポンプ	自動車	7			1			1		1	1		2	1	0					
水槽付消防ポンプ自動車	自動車	9			П	1			-		П		_	-	5		2			1
18m以	以下	0													0					
は い に が に は に を は に は に は に に に に に に に に に に に に に	m	0													0					
(月)20 日 製	m	1			П										0					
38m以上	以上	0													0					
屈折はしご付消防自動車	自動車	0													0					
大型高所放水	本	0													0					
泡原液搬	洪	0													0					
学消防泡 消	大型	1									П				T		П			
##	当火型	1				1									0					
数 急 2B	В	0													2		2			
重	中格	10			2	2					2		2	2	4		П	П		П
数 助 工 作	申	4			-						П		-	П	П		П			
指	#	4			1						1			1	П	1				
電源・照	明 車	0													0					
小型動力ポンプ←   積 載 国	ポンプイ 車	0			maomaomaomoomoo										0					
小型 動力 車両に積載し、 ポンプ いないも	貴載した。	0													0					
手引動力ポン	コポンプ	0													0					
広報	#	9	2								1		1	2	5	3		1		1
空気充填	車	0													0					
資機材搬	送車	1									1				2		1			
ケトト	<b>₩</b>	0													0					
水	#	П			П										0					
防災指導	車	0			***********			**********							П	П				
6	伊	1								П					2	2				
111111111111111111111111111111111111111		43	2		8	4		1	1	2	6		∞	8	24	2	8	3		3

第13表 消防ポンプ自動車等現有数(5)

,	信が今時か							噩	臣	₽						
/	(職員数)	111111111111111111111111111111111111111	消防本部	消防署	<u>+</u> 次	⊀ ₩	栗公河	四分	贈分	推跚	野久	田野田田	黒 字	秦 記 開 開	續 心 品 器	三分三里
車種		(206)	(22)	(53)		(18)	(12)		(18)	(18)		(14)	(14)	(14)	(1	(10)
普通消防	普通消防ポンプ自動車	11		2	<u> </u>	1	1		1	1		1	1	1	1	1
水槽付消₿	水槽付消防ポンプ自動車	3		Ţ		1			1							
9	18m以下	0														
なって行い。	24 m	0														
		П														
-	38m以上	0														
屈折はしこ	ご付消防自動車	0														
大型高	所放水車	0														
泡原	液搬送車	0														
化学消防	海 消 火 型	1		1												
自動車粉	粉末消火型	0														
	2B	1											1			
動	高規	8		2		1	1		1	1		1		1		
救 助	工作車	1		1												
埑	車	3	2	1												
電源	• 照 明 車	0														
+ + -	小型動力ポンプ付 積 載 車	0				***************************************										
でまる ボージ ション・スプラング	小望 別 り 車両に積載してポンプ でない ない もの	0														
	手引動力ポンプ	0														
古	報車	2	1	1												
沿河	充 填 車	0														
資機棒	材 搬 送 車	2		2												
クレ	」 	0														
大	槽車	0														
防災	提量	0									and a second sec			подположения		
4	<b>多</b>	4	4													
	111111111111111111111111111111111111111	37	7	12		3	2	6	3	2		2	2	2		

第13表 消防ポンプ自動車等現有数(6)

	指	1,495	53	33	$\vdash$	0	5				П	14	П	7	29	18	22	П	0	3	0	39	0	12	0	4	2	22	308
	在下	(19)	1												П														က
	磨署 遊分	(12)	1												П		manmanman	ua em a em											3
	田   八   八   六	(12)	1												1														3
	田野	(12)	1												П			***************************************				_							3
(11	<u>三</u>	(12)	1												1														3
7 坂 湘	里署		1												1														3
を対	条分											2			1														3
型区	m (大) (相)		1	T											1														3
田	· 安   本		2	1											1														8
	署 公 西		1	1			1					1			2	1	1									1			11
	消防	) (62)																				2					1	4	2
	消防本部	(21	(	3	0	0	1	0	0	П	1	4	0	0		1	1	0	0	0	0		0		0	1	1	4	
	111111111	(217)	10		)										11							10							20
消防本部等	(職員数)		プ自動車	水槽付消防ポンプ自動車	18m以下	24m	30m	38m以上	付消防自動車	放水車	搬送車	消火型	末消火型	2B	規格	作車	#	照 明 車	小型動力ポンプ付 積 載 車	車両に積載していないもの	手引動力ポンプ	<del>     </del>	填車	搬送車	<b> </b>	<del>     </del>	車	他	
»≓ /			普通消防ポン	寸消防ポン		行しば存了を発			(1) (2)	南那	原液角	当防 泡	動車粉	1	動車高	助工	無	源・原	· 十二章	小型 町 刀 車両に積載し ポンプ p 車両に積載し	手引	報	溪 先	機材	7	畢	災	0)	111111111111111111111111111111111111111
		車種	普通	水槽1		は深しば	Ē Z		屈折は	大型	泡	化 译	- <u>                                    </u>	鰲		鰲	캪	電	ř	小ポ 型、,		74	出		7	长	防	ゃ	

第14表 消防ポンプ自動車等現有数(消防団)

								平成24 <sup>4</sup>	
		区分	普通	水槽付		小型動力 ポンプ	小型動力	4- 4- 1-	その他
市町村	kt p		消防ポンプ自動車	消防ポンプ自動車	指 揮 車	ポ ン プ 積 載 車	小型動力 ポンプ	広 報 車	そ の 他 車 両
-				H 13/1 T					
山.	形	市	10		1	35	96		1
上	Щ	市	6			23	22		1
天	童	市	15			24	40		
Щ	辺	町	4	3	1	14	8		
中	Щ	町		3		10	17	1	
金 氵	河 江	古	4		1	33	32		
河	北	町	3		1	12	23	1	
西西	JI	町	5			11	8	1	
朝	月	町	5			13	28		
大	江	町	4	2		16	11		
	11-	11	4	2		10	11		
村	Щ	市	8			8	36		
東	根	市	7			21	42		
尾右	花 沢	市	5			5	70		
大る	石 田	町	5			11	14		
新	庄	市				34	61		
金	Щ	町			1	24	6		
最	上	町	2	1		29	24		
舟	形	町			1	24	11		
	室 川		2			26	22		
大	蔵	村				22	17		
鮭	JII	村				34	5		
戸	沢	村	3			14	8		
米	沢	市	7	1		21	87		
南	陽	市	10	1	1	23	38		
高	畠	町町	6		1	8			
]]]	西西	町	3			13	34		
' '	$\vdash$	1	J			13	]		
長	井	市	7			22	31		
小	国	町	2			19	30		
白	鷹	町	5			20	48		
飯	豊	町	2		1	23	15		1
عدد في	_								
鶴	岡	市	39	1	1	141	159		2
三	Ш	町	3			15	5		1
酒	田	市	17			59	149		2
庄	内	町町	10			18			2
遊	佐	町	7			11	60	1	
16.1	ŗ.	1	1						
県		計	206	11	8	836	1, 394	3	8

第15表 消防水利の現況

		区分		消火栓				防	火 水	槽		
\			n ⇒n.	-71.⇒H.	اد	100 m	以上	40~1	100 m³	20~	40 m³	-3.I
市町	「村名		公設	私設	計	公設	私設	公設	私設	公設	私設	計
山	形	市	2, 938	66	3, 004	10	9	347	69	526	43	1,004
上	Щ	市	314	1	315	4		304	12	107	1	428
天	童	市	1,057	5	1, 062	18	7	403	10	64		502
山	辺	町	301	1	302	2		44		111		157
中	Щ	町	213		213			25		107		132
ate .	ು <u>ದ್</u> ು−	. +-	677	10	COO.		0	405	0	1.0	C	407
	河江		677	13	690		2	405	8	16	6	437
河	北	町	388	9	397	1		101		18		120
西	Ш	町	87		87			191		16		207
朝	日、、	町	87	_	87			248	_			248
大	江	町	280	5	285	1		173	3	27		204
村	Щ	市	371		371	2		361		28		391
東	根	市	581		581	4		348		111		463
尾	花 沢	市	171	1	172			231	2	94		327
大	石 田	町	231		231	1		85		62		148
新	庄	市	689	10	699			218	2		27	247
金	山	町	141	10	141			19	2	27	21	46
最	上	町	232		232			47		28		75
舟	形	町	55		55			40		48		88
	室川		449	3	452			95		22		117
大	蔵	村	187	O.	187	3		59		42		104
鮭	/II,	村	217		217	2		122		12		136
戸	沢	村	91		91	_		36		85		121
米	沢	市	612		612	1	11	300	117	1	86	516
南	陽	市	192		192	2	1	361	23	41		428
高	畠	町	256	27	283	7	1	163	36	52	1	260
Ш	西	町	169		169		1	155	16	31	3	206
長	井	市	285		285			113		19		132
小	玉	町	78		78	1		80	1	19		101
白	鷹	町	226	1	227	2		238	2	37		279
飯	豊	町			0	1		103		36		140
dete	1771	-	0.010	0.0	0.000			000	=0	0.15		1 100
鶴一	岡	市		80	3, 996	16	4	889	56	215	3	1, 183
Ξ	Ш	町	233	23	256			93	5	24	3	125
酒	田	市	2, 085	65	2, 150	8	13	529	70	306	32	958
庄	内	町	659	7	666	1		133	3	112	5	254
遊	佐	町	223	1	224	2		194	5	24	12	237
県		計	18, 691	318	19, 009	89	49	7, 253	440	2, 468	222	10, 521
丌		Ρļ	10,091	210	19,009	09	49	1,400	440	۷, 400	444	10, 521

			7	<i>a</i> //		1	<u> P成24年4</u>	<u>月</u>	1 目男	<b>元</b> 仕
			<del>ح</del>	の 他	<u>I</u>	1				
井戸	河川·溝 等	海・湖	プール	濠・池等	下水道	その他	計			\
			68	59		8	135	Щ	形	市
						1	1	上	Щ	市
			19	5			24	天	童	市
								山	辺	町
	15		4	3			22	中	山	町
			17				17	寒	河江	: 市
			7					河	北	町
			10					西	Ш	町
						1		朝	目	町
			5					大		町
			7				7	村	Щ	市
			15				15	東	根	市
			6	5			11	尾	花沢	: 市
			2				2	大	石田	町
6	49		10	10		1	70	新	庄	市
	30		2	8			40	金	Щ	町
			3				3	最	上	町
	4		7				11	舟	形	町
			3				3	真	室川	町
	28		1	21			50	大	蔵	村
	1						1	鮭	JII	村
			4				4	戸	沢	村
2	30		21	15				米	沢	市
			2	5				南	陽	市
			7	68				高	畠	町
			8				8	Ш	西	町
						3		長	井	市
			7				7	小	玉	町
			8				8	白	鷹	町
						19	19	飯	豊	町
	50	1	22	15			88	鶴	岡	市
			4					Ξ.	Л	町
	61	8	39	8		28	144	酒	田	市
			11				11		内	町
			6					遊	佐	町
8	268	9	325	222	0	61	885	県		計

第16表 無線通信施設の現況

		区分			消防	ī救急業	務用無網	泉局	平成24年4月1日 同報無線 移動無線						1 日現在		
`				# 116			 皮数		移動					<del>-11-</del> 116		移動局	
市町村	<b>\</b> 衬名		固定 局数	基地 局数	全国波		単信波	複信波	陸上	携帯	親局数	子局 屋外	子局 戸別	基地 局数	車載	可搬	携帯
Щ	形	市		2	3	1	1	1	100	277114			, ,,,,	1	16	23	25
上	Щ	市		1		1	1	1	12	17				1			11
天	童	市		1	3	1	1	1	31					1	11	4	12
Щ	辺	町												1	5	5	49
中	山	町												1	4		44
'	р-1	. ,												•	1		
寒	可江	市												1	18	4	10
河	北	町									2			51	16	31	4
西	Ш	町												1	16		13
朝	月	町												1	6		6
大	江	町												1	1		37
西村口	上 山広域 第 組	行政	7	6	3	1	2		60								
ar a	カ ルロ		•	O		1			00								
村	山	市		1	3	1	2		36		1	56		1	8	2	6
東	根	市	27	1	3	1	2		14	31	1	27		1			
	吃 吃 沢		12	2	3	1	2		13	15	1						
	百 田		12	2		1			10	10				1	4	1	11
	н н	. ,													1		- 11
新	庄	市												1	3	16	9
金	山	町														10	
最	上	町									1	58	581	1	1	7	5
舟	形	町									1	1	1, 700	1	4		10
	室 川	町									1	95	1, 100	1	27		5
大	蔵	村									1	29	1, 110	1			
鮭	川	村									1	41	206	1	1		15
戸	沢	村									1	13	1,500	1	11	6	3
最上	大城市 三務 ※	町村	9	6	3	1	2	1	55		1	13	1, 500	1	11	0	, ,
图 申	* 7分 市	н - Б.	3	0	3	1		1	30								
米	沢	市							49					1	43	54	12
南	陽	市							10					1	15	01	6
高	畠	町							16					1	4	8	4
川	西西	町	11						27					1	3	0	4
	広域		2	6	3	1	3	1	105					1	3		4
事 4	穷 和		2	U	3	1	3	1	100								
長	井	市															
小	国	町															
白	鷹	町												1	15		13
飯	農	町												1	23	4	20
	豆 陽行政		5	6	3	1	2		53					1	23	4	20
口巴	刎门蚁	/r.묘. ㅁ	J	0					00								
鶴	岡	市	9	11	3	1	2	1	171		3	185	5, 689	6	61	53	111
三	јиј ДП	町	J	1		1	1	1	20		1	32	0,000	1	20	0.0	8
	7.1			1					20		1	02		1			
酒	田	市							19	57	3	118	5, 739	4	25	5	60
庄	内	町							13	01	1	103	46	1	13		24
遊	佐	町									1	42	118	1	23	6	16
酒 田	地区。	広域	11	14	3	1	3	1	124		1	72	110	1	20		10
111 1	· 八		11	1-1		1		1	141								
県		計	93	58	33	12	24	7	915	120	19	800	16, 689	86	397	229	553
注:	鶴岡	市の	同報無網			(水防:			010	140	1.0	500	10,000	00			

注: 鶴岡市の同報無線は津波対策用(水防無線)

区分	- , ,,		電話(回線)			<u>年4月1日現在</u> 令装置
市町村名	テ レ ビ 監視装置	119番	消防電話	加入電話	専用	消防指令 装置と併用
市市市市 市町町		20 9 13	27	50 9 12		1
寒河 北 市 町 西朝 日 工 広 町 町 町 町 町 町 町 町 町 町 町 町 町 町 町 町 町 町		14	23	16		
村 山 市東 根 市尾 花 沢 市		18 28 6		9 5 18		1
新金最舟真大鮭戸最圏		32		25		1
米南高川 町町政合 田町 町 政合		79	24	96		4
長小白飯西行 財工 町町 町 駅合		21		29		
鶴 岡 市 三 川 町		24	76	15		1
酒 田 市 庄 内 町 遊 佐 町 酒 田 地 区 広 域 行 政 組 合		28	7	40		1
県 計	0	292	158	325	0	10

第18表 消防本部署の出動状況(出動回数)

海中	· +· \day 0	×	分	合 計	火 災	救 急	救助活動	風水害等の災害	演 習・訓練等	広 報 · 指 導
山山	i本部 形		市	12, 892	65	9, 476	109	33	20	287
								33		
上	Щ		市	2, 036	10	1, 524	15	1	125	143
天	童		市	3, 148	20	2, 092	11	15	373	306
西	村山	広	域	7, 608	23	3, 034	52	76	1,816	1, 125
村	Щ		市	1,016	9	768	17	15	10	73
東	根		市	1, 998	14	1, 468	12	16	31	139
尾	花	尺	市	1, 168	14	991	21	9	25	29
最	上	広	域	4, 548	34	2, 883	51	4	98	76
置	賜」	広	域	9, 726	74	5, 932	102	104	685	799
西	置		賜	2, 911	21	2, 112	27	21	25	1
鶴	岡		市	10, 567	49	5, 777	62	73	244	2, 190
酒	田士	地	区	11, 834	36	6, 231	64	11	19	2, 459
県			計	69, 452	369	42, 288	543	378	3, 471	7, 627

第19表 消防本部署の出動状況(出動延人員)

消防	本部	区分	合 計	火 災	救 急	救助活動	風水害等の災害		広 報 · 指 導
Щ	形	市	44, 999	2, 290	28, 499	3, 585	399	641	1, 001
上	Щ	市	6, 324	137	4, 646	121	6	374	359
天	童	市	12, 065	210	6, 276	110	76	2, 860	1, 357
西	村山	広域	26, 900	465	9, 310	422	322	6, 544	4, 532
村	Щ	市	3, 259	85	2, 367	146	60	90	246
東	根	市	6, 475	167	4, 729	47	43	148	395
尾	花》	尺 市	4, 335	302	2, 973	132	33	566	43
最	上几	広 域	13, 912	1, 087	8, 720	276	7	512	111
置	賜	広 域	33, 731	924	17, 847	996	416	4, 331	2, 494
西	置	賜	8, 789	254	6, 116	134	75	183	3
鶴	岡	市	33, 219	569	17, 331	454	244	750	6, 656
酒	田生	也区	42, 202	655	20, 503	799	276	100	9, 380
県		計	236, 210	7, 145	129, 317	7, 222	1, 957	17, 099	26, 577

平成23年1月1日~平成23年12月31日

					_					. //-				_	. //		_	_		$\overline{}$
警防	調査	火	災	調	查	特別	警	戒	捜	索	予	防	查	察	そ	カ	他	う	ち誤報等	宇
	755				42			14					1, 4	12		6	79		1	05
	19				12			67		1				41			78			4
	167				20								1	41			3			3
	641				49			22					4	67		3	03		,	38
	11				10			3		1				99						
	164				14			3						82			55			17
	4				14			4						21			36			1
	90				34			29		10				46		1, 1	93		,	35
	642				47			45		2			4	82		8	12		,	39
	118				21			87		3			3	16		1	59			
	764				25			1					9	02		4	80		:	29
	1, 190				39			18		1			1, 1	50		6	16			4
	4, 565			Ş	327		4	293		18			5, 1	59		4, 4	14		2	75

## 平成23年1月1日~平成23年12月31日

警 防 調 査	火災調査	特別警戒	捜索	予防査察	その他	うち誤報等
2, 429	169	75		2, 840	3, 071	694
66	55	192	4	82	282	51
784	58			301	33	33
2, 366	193	96		1, 505	1, 145	198
44	23	75	14	109		
535	38	9		169	195	51
35	41	16		53	141	9
205	102	196	45	106	2, 545	220
1, 590	158	263	12	1,076	3, 624	127
320	126	215	6	805	552	
2, 730	77	4		2, 948	1, 456	97
4, 513	799	79	7	1, 900	3, 191	67
15, 617	1, 839	1, 220	88	11, 894	16, 235	1, 547

第20表 消防団の出動状況(出動回数)

区分			DI F	N H >= T	風水害等	演 習 •	広報・
市町村名	合 計	火災	救 急	救助活動	の災害	訓練等	指導
山形市	2, 644	80			7	713	
上山市	61	10			3	24	2
天 童 市	1, 199	26			159	57	936
山 辺 町	133	16	1		6	107	
中山町	322	2		1	3	26	288
寒河江市	22	13			2	3	2
河北町		4			2	10	8
西川町		1				1	38
朝日町				3	2	10	15
大 江 町						5	
村山市					22	9	
東根市						41	596
尾花沢市					3	22	148
大石田町	25	7			3	6	5
新庄市	88	3				5	64
金山町		5			4	20	20
最上町					2	13	2
舟 形 町				1		6	14
真室川町	25	6			4	10	4
大 蔵 村	19	2				10	3
鮭 川 村	45	5			1	11	27
戸沢木	14	1			2	6	
米 沢 市	258	16			2	110	88
南陽市					4	20	240
高畠町					_	4	101
川西町					1	10	11
E ++ -+	0.4	7			0	C	7
長井市小国町		7 3			3	6 19	7
小国町白鷹町					3	8	1
飯豊町						6	$\begin{vmatrix} 1\\14 \end{vmatrix}$
<i>&gt;</i> >>>	24					0	14
鶴岡市	362	52			23	119	89
三川町	12	3			4	4	1
酒 田 市	332	22			12	113	106
庄 内 町					1.0	9	2
遊佐町		4			5		172
県 討	7, 539	361	1	5	280	1, 543	3,004

平成23年1月1日~平成23年12月31日

_								1	ı	十八 乙 3	中1月1日	千成乙3年	<u> </u>	/101	<u> </u>
夢	的	う 調	查	火	: 災	調	査	特別警戒	捜索	予防査察	その他	うち誤報等			
								676 5 20	1 1 3	146	1, 022 16		山上天山中	形山童辺山	市市市町町
								3	1	2 2	3	1	寒河西朝大	河 江 北 川 日 江	市町町町町
			2					3 33 4			4		村東尾	山 根 花沢 石田	市市市
								16 1 1 2 1 3	1 1	1	1		新金最舟真大鮭戸	庄山上形 当 蔵川沢	市町町町町村村村
			87					42 3 4 6	1		8 22	1	米南高川	畠 西	市市町町
								1 2 2	1		3 5		長小白飯	井国鷹豊	市町町町
								34	9		36		鶴三	岡川	市町
								15 8	4	11	49	1	酒庄遊	田 内 佐	市町町
			89				0	890	33	162	1, 171	3	県		計

第21表 消防団の出動状況(出動延人員)

		区分	^	→ r		***	M.	₽	N. H. V. Z.	風水害等	演	習	•	広	報	•
市町	丁村名		合	計 	火	— ——	救 2	急	救助活動	の災害		練	等	指		導
Щ	形	市		2, 728		882				64		10,				
上	山	市		4, 436		775				109			070			13
天	童	市		7, 586		1, 018		4		769			582		2,	808
山	辺	町		3, 914		361		1	0.1	418			003		1	110
中	Щ	町	2	4, 596		89			21	360		2, (	618		1,	440
寒	河江	市		3, 811		848				283		1, 2	200			740
河	北	町		3, 682		390						1, 8	897			413
西	JII	町		521		48						;	283			190
朝	日	町	į	5, 148		203			34	31			380		3,	500
大	江	町		453									123			
村	Щ	市		1,631		140				88		1,	301			
東	根	市		5, 580		556							811		1,	845
尾	花 沢			5, 276		1,010				41			210			741
	石 田	町		1, 961		379				144		ļ	578			549
新	庄	市	,	2 000		282						1 '	994		1	190
金	庄. 山	町町		2, 900 2, 949		346				78			334 112			130 305
最	上	町		3, 535		705				24			400			310
舟	形	町		2, 164		228			5	21			384			413
真	室川	町		3, 593		592				402			412			169
大	蔵	村		1, 952		285							444			38
鮭	JII	村	4	4, 467		212				70		1,	654		2,	516
戸	沢	村		866		144				68		ļ	593			
米	沢	市	2	4, 493		401				106		2 :	893			512
南	陽	市		3, 509		333				524			844			720
高	畠	町		3, 064		256							956			431
Ш	西	町		2, 618		248				14			474			306
	-11-	+	,	- 057		1 055				400		0	445			001
長小	井 国	市町		5, 057 2, 113		1, 355 109				408 159			445 691			321
自自	鷹	町		2, 113 3, 069		668				109			550			670
飯	農豊	町		1, 787		82							951			700
	57.	1		1, 101		02						•	001			
鶴	岡	市	18	8, 188		1, 924				1, 151		10,	879		2,	158
三	JII	町		1, 787		251				741		,	735			60
酒	田	市	,	8, 266		866				485			455		1	678
住庄	内	町町		4, 519		641				400			455 052			201
遊遊	佐	町		1, 632		361				839		υ, '	J U Z			432
県		計	153	3, 851	10	6, 988		1	60	7, 376	8	80,	237		26,	309

平成23年1月1日~平成23年12月31日

	T	T	Г	半成2	3年1月1日/	<u>~ 平成 2 3 年</u>	1 4	月31	. Н
警防調査	火災調査	特別警戒	捜索	予防査察	その他	うち誤報等			
		3, 643		1, 128	6, 088		Щ	形	市
		161	11	1, 120	297		上	Ш	市
					291				
		390	19				天	童	市
			131				Щ	辺	町
		30			38		中	Щ	町
				740			寒	河江	市
				359	623		河	北	町
				303	023				
							西	Ш	町
							朝	日	町
		253	15		62	62	大	江	町
		102					村	Щ	市
		368					東	根	市
131									
131		143			011			花沢	
					311		大.	石 田	町
		154					新	庄	市
		108					金	Щ	町
			96				最	上	町
			134				舟	形	町
		1.0	134						
		18						室川	町
		115	62	8			大	蔵	村
		15					鮭	Ш	村
		11	32		18		戸	沢	村
		581					米	沢	市
					E 2	1			
000		35			53	1	南高	陽	市
308		113					尚	畠	町
		349	45		182		Ш	西	町
		25	387		116		長	井	市
		35			119		小	国	町
		150	31				自	鷹	町
			51					農	
		54					飯	豆	町
		=					p4.044	<del></del>	
		1,073	114		889		鶴	岡	市
							三	]]]	町
		507	102	541	632	9	酒	田	市
		625					庄	内	町
		020					遊	佐	町町
							灺	工	т1
439	0	9, 058	1, 179	2, 776	9, 428	72.	県		計
100		3,000	1, 110	2,	0, 120		//\		ΗΙ

第22表 少年消防クラブの現況

	Þ	区分		ク	ラ	ブ	数		ク	ラ
市町村	村名		計 -	学校 小学校	単位 中学校	市町村 単位	地区 単位	その他	計	学校 小学校
	形	市	3	3	1 1 1		1 1-1-4		2, 093	2, 093
	Щ	市	2				1	1	48	
	童	市	0						0	
	辺 山	町町	0						0	
	Щ	ш1	U						U	
寒沪	可江	市	0						0	
	北	町	0						0	
	Ш	町	0						0	
朝	月	町	0						0	
大	江	町	0						0	
村	Щ	市	8	8					463	463
東	根	市	8	8					1, 115	1, 115
尾花		市	6	6					264	264
大石	5 田	町	0						0	
新	庄	市	0						0	
	Щ	町	0						0	
最	上	町	0						0	
	形	町	4	4					35	35
	到川	町	0						0	
	蔵	村社	0						0	
	川沢	村村	0						0	
	V	J 1	O						O	
米	沢	市	0						0	
南高	陽	市	5				5		54	
	畠	町	6					6	76	0.1.0
Ш	西	町	8	8					312	312
長	井	市	13	6			7		591	533
小	国	町	4	4					127	127
	鷹	町	6	5			1		316	308
飯	豊	町	8	5			3		150	120
鶴	岡	市	20				20		309	
	][]	町	27				27		440	
潕	ш	±	20	10			0.0		9 090	1 000
酒庄	田内	市町	38 5	12 5			26		2, 920 1, 155	1, 983 1, 155
	佐	町町	7	3				4	420	395
	1—							1		300
県		計	178	77	0	0	90	11	10,888	8,903

	ブ		数		指導	者 数	<u>,                                    </u>	月1日現住
単位 中学校	市町村 単位	地区単位	その他	計	学校 小学校	単位 中学校	その他	
		10	38	11 8 0 0	11		8	山上天山中 市市市町町
				0 0 0 0				寒河江市 町西朝 大 町町
				21 44 12 0	21 44 12			村 山 市 東 根 市 尾 花 沢 市 大 石 田 町
				0 0 0 4 0 0 0	4			新金最舟真大鮭戸庄山上形川
		54	76	0 17 12 8	8		17 12	米 沢 市 南 陽 市 高 畠 町 川 西 町
		58 8 30		13 4 6 8	6 4 5 5		7 1 3	長 井 市 町 町 飯 豊 町
		309 440		42 27			42 27	鶴 岡 市三 川 町
		937	25	38 0 59	12 39			酒 田 市 庄 内 町 遊 佐 町
0	0	1,846	139	334	171	0	163	県 計

第23表 幼年消防クラブの現況

X	分		ク	<u></u> ラ	ブ				<u></u> ク
市町村名		計	幼稚園 保育園 単位	学校 単位	市町村 単位	地区単位	その他	計	幼稚園 保育園 単位
	市	62	62					5, 887	5, 887
	市	2	2					113	113
天 童	市	5	5					852	852
山 辺	町	1	1					155	155
中山	町	0						0	
寒河江	市	9	9					325	325
河 北	町	7	7					575	575
西川	町	1	1					124	124
朝日	町	1	1					105	105
大 江	町	3	3					188	188
村山	市	0						0	
	市	12	12					1, 274	1, 274
尾花沢		7	7					523	523
大石田		3	3					98	98
新庄	市	4	4					377	377
	町	1	1					151	151
	町	5	5					227	227
	町	5	1	4				75	40
真室川	町	1	1					41	41
大 蔵	村	1	1					16	16
鮭 川	村	0						0	
戸 沢	村	0						0	
米 沢	市	9	9					464	464
	市	10	10					944	944
	町	7	7					533	533
川西	町	5	5					109	109
長井	市	16	10	6				1, 634	656
	町	10	6	4				438	177
	町	10	5	5				787	337
	町	10	5	5				430	185
鶴岡	市	17	17					1, 575	1, 575
	町町	1	1					1, 575	1, 575
	<u>+</u>	0.0	20					0.007	0.007
	市町	32	32					2, 837	2,837
	町町	9 5	9 5					500 344	500
	т1	Э	Э					344	344
県	計	271	247	24	0	0	0	21, 886	19, 917

ラ	ブ	員	数	指	導	者	<u>P成24年</u> 数	<u>4 Л I П</u>	九1工
学校単位	市町村単位	地区単位	その他	=	幼稚園 保育園 単位	学校 単位	その他		
				394 11 79 0	394 11 79			山上天山中 形山童辺山	市市市町町
				18 54 10 22 32	18 54 10 22 32			寒河西朝大河北川日江	市町町町町
				0 12 49 6	12 49 6			村根根	
35				0 0 5 7 3 2 0	5 3 3 2	4		新金最舟真大鮭戸庄山上形川蔵川沢	市町町町町村村村
				0 124 0 5	124 5			米南高川	市市町町
978 261 450 245				16 10 10 10	10 6 5 5	6 4 5 5		長 小白飯	市町町町
				51 1	51 1			鶴 岡三 川	市町
				32 0 30	32 30			酒 田 庄 内 遊 佐	市町町
1,969	0	0	0	993	969	24	0	県	計

第24表 婦人防火クラブの現況

		区分	É	計	消火活	 動を行う	炊き出し、通	<u> </u>		<b>岑蒙活動</b>
市町	「村名		組織数	人員数	組織数	人員数	組織数	人員数	組織数	メ行う 人員数
Щ	形	市	7	24, 452	71	7 12 121	7	24, 452	7	7 42 (2)
上	Щ	市	1	208					1	208
天	童	市		3, 400			10	3, 400		
Щ	辺	町	0	0						
中	Щ	町	0	0						
寒	河江	市	0	0						
河	北北	- 川,	0	0						
西	JII	町	0	0						
朝	日	町	0	0						
大	江	町	0	0						
4-4-	.1.	+	7	4 554					7	4
村市	山 根	市市	7	4, 554			10	2 060	7	4, 554
東屋	花沢		10 87	2, 068 5, 394			87	2, 068 5, 394		
	石田		0	0, 034			01	0, 034		
		•								
新	庄	市	18	230			18	230		
金	Щ	町	13	146	13	146				
最	上	町	0	0						
舟	形	町	35	165	35	165			7	CO
真大	室川蔵		7 10	69 110	10	110			7	69
鮭	川	村 村	2	30	10	110			2	30
戸	沢	村		0					2	50
	, ,	1,3								
米	沢	市		408					16	408
南高	陽	市	10	460			10	460		
	畠	町	1	40			1	40		2.0
JII	西	町	2	29					2	29
長	井	市	2	22			1	17	1	5
小	国	町	0	0				1.		
白	鷹	町	1	28			1	28		
飯	豊	町	0	0						
pto the	1771		1.0	<b>= =</b> 0=	٠	4 040	1.0	, ,==		
鶴三	岡	市	16	5, 797	4	1, 342	12	4, 455		
	Ш	町	1	29			1	29		
酒	田	市	19	2, 244					19	2, 244
庄	内	町	1	210			1	210	10	_,
遊	佐	町	6	2, 160			6	2, 160		
旧		<b>∄</b> 1.	000	EO OFO	co	1 700	1.05	40 040		7 - 17
県		計	282	52, 253	62	1, 763	165	42, 943	55	7, 547

第25表 平成22年度市町村消防費性質別歳出決算額(1)

	区分							
	市町村	消 防 費 (①~⑥計)	消防本部 署 費	消防団費	その他	人 件 費	消防本部 署 費	消防団費
	山 形 市	2, 564, 803	2, 239, 931	242,600	82, 272	1, 851, 247	1, 749, 184	45, 168
	上山市	495, 154	429, 389	65, 765		389, 107	372, 425	16, 682
消	天 童 市	740, 002	669, 383	70, 619		430, 868	411, 465	19, 403
防	村 山 市	422, 628	339, 359	46, 923	36, 346	334, 379	309, 718	22, 661
本	東 根 市	575, 052	509, 371	56, 835	8,846	383, 212	366, 379	16, 833
本部設置	尾花沢市	458, 173	383, 454	39, 851	34, 868	368, 846	350, 352	18, 494
置	米 沢 市	882, 167	794, 366	66, 206	21, 595	715, 856	690, 720	19, 900
市	南陽市	653, 719	343, 385	66, 123	244, 211	335, 696	316, 950	18, 718
町	高 畠 町	327, 504	262, 916	64, 388	200	260, 378	243, 028	17, 350
	川西町	321, 522	274, 785	43, 874	2,863	260, 524	248, 706	11,818
	鶴岡市	3, 681, 051	3, 386, 397	244, 739	49, 915	1, 551, 407	1, 466, 227	80, 685
部	西村山広域	1,003,692	1,003,692			878, 687	878, 687	
事	最上広域	1, 192, 771	1, 192, 771			935, 836	935, 836	
務組	西置賜行政	924, 674	924, 674			789, 290	789, 290	
合	酒田地区	1, 858, 854	1, 858, 854			1, 674, 199	1, 674, 199	
	小 計	16, 101, 766	14, 612, 727	1,007,923	481, 116	11, 159, 532	10, 803, 166	287, 712
	寒河江市	517, 706	433, 623	63, 731	20, 352	18, 720		18, 720
	河 北 町	310, 639	253, 370	44, 337	12, 932	30, 836		30, 836
	西 川 町	179, 820	130, 784	49, 036		19, 402		19, 402
	朝日町	223, 475	141,609	78, 778	3, 088	27, 601		27, 601
	大 江 町	211, 113	159, 325	48, 453	3, 335	11, 231		8, 732
_	新 庄 市	602, 400	584, 357	17, 703	340	49, 584	49, 584	
部	金 山 町	152, 958	118, 518	30, 907	3, 533	17, 579		17, 579
事務	最 上 町	227, 686	161, 581	64, 999	1, 106	27, 218		27, 218
務	舟 形 町	157, 155	96, 590	45, 581	14, 984	6, 966		6, 966
組合構	真室川町	211, 060	151, 241	59, 819		17, 846		17,846
構	大 蔵 村	115, 741	76, 546	37, 957	1, 238	5, 424		5, 424
成	鮭 川 村	210, 570	70, 845	139, 725		5, 807		5, 807
市	戸 沢 村	143, 080	106, 870	30, 520	5, 690	5, 911		5, 911
町村	長 井 市	547, 778	495, 884	46, 840	5, 054	11, 709		11, 709
1,1	小 国 町	232, 878	183, 073	49, 805		7, 042		7, 042
	白 鷹 町	360, 708	259, 499	48, 310	52, 899	18, 950		12,009
	飯 豊 町	239, 039	149, 604	89, 435		26, 022		26, 022
	酒 田 市	1, 797, 527	1, 424, 747	233, 811	138, 969	60, 569		58, 563
	庄 内 町	454, 947	375, 466	79, 222	259	25, 690		25, 690
	遊佐町	314, 445	214, 064	84, 210	16, 171	33, 333		33, 333
委	大石田町	188, 946	137, 844	26, 114	24, 988	31, 353		10, 791
託	三川町	197, 042	150, 430	46, 596	16	8, 410		8, 394
非常	山 辺 町	140, 877		140, 877		34, 931		34, 931
備	中 山 町	131, 544	14, 581	35, 204	81, 759	27, 164		8, 998
	小 計	7, 869, 134	5, 890, 451	1, 591, 970	386, 713	529, 298	49, 584	429, 524

(注釈) ※平成22年度当時の区分

一部事務組合 西村山広域 (寒河江市、河北町、西川町、朝日町、大江町)

構成市町村 最上広域(新庄市、金山町、最上町、舟形町、真室川町、大蔵村、鮭川村、戸沢村)

西置賜行政(長井市、小国町、白鷹町、飯豊町)

酒田地区(酒田市、庄内町、遊佐町)

受委託関係 尾花沢市が大石田町の業務を受託。 市町村 鶴岡市が三川町の業務を受託。

非常備市町村 山辺町、中山町

(単位:千円)

					維持			\_	K	: TP	* /
その他	物 件 費	消防本部署 費	消防団費	その他	雅 行 補修費 ③	消防本部署 費	消防団費	その他			
56, 895	249, 713	141, 902	92, 438	15, 373	5, 340	5, 340			山	形	市
	41, 107	32, 643	8, 464		5, 436	1, 251	4, 185		上	Щ	市
	45, 322	38, 241	7,081		1, 992	1, 992			天	童	市
2,000	45, 186	24, 476	4, 371	16, 339	2,602	1, 789	786	27	村	Щ	市
	38, 521	25, 018	7, 589	5, 914	20, 260	17, 694	1,702	864	東	根	市
	24, 492	20, 671	2, 761	1,060	7, 228	6,039		1, 189	尾	花 沢	,市
5, 236	67, 459	51,011	12, 243	4, 205	2, 203	1, 408	795		米	沢	市
28	27, 437	16, 341	5, 362	5, 734	649	176	473		南	陽	市
	17, 724	9, 510	8,040	174	1,664	1,664			高	畠	町
	21, 925	15, 757	4, 236	1, 932	2, 397	1,727	670		Ш	西	町
4, 495	186, 676	117, 369	53, 916	15, 391	17, 915	5, 434	9, 468	3, 013	鶴	岡	市
	52, 679	52, 679			213	213			西	村山瓜	左域
	62, 734	62, 734			2, 249	2, 249			最	上広	域
	59, 481	59, 481			1, 476	1, 476			西	置賜彳	亍政
	139, 393	139, 393			17, 412	17, 412			酒	田地	区区
68, 654	1, 079, 849	807, 226	206, 501	66, 122	89, 036	65, 864	18, 079	5, 093	小		計
	8, 388		6,826	1, 562	0				寒	河江	市
	9, 380		9, 380		0				河	北	町
	4, 905		4, 905		0				西	Ш	町
	8,878		8,878		0				朝	日	町
2, 499	5, 691		5, 691		0				大	江	町
	5, 442	5, 442			3,812	3, 812			新	庄	市
	3, 687		2,827	860	145		145		金	Щ	町
	9, 029		8,812	217	404		404		最	上	町
	6,886		6,886		0				舟	形	町
	10, 299		10, 299		1,041		1,041		真	室川	町
	7, 693		7, 556	137	0				大	蔵	村
	8, 243		8, 243		0				鮭	Ш	村
	6, 678		3, 110	3, 568	354			354	戸	沢	村
	12, 107		10, 749	1, 358	664		664		長	井	市
	7, 861		7, 861		1, 443		1, 443		小	玉	町
6, 941	6, 317		6, 317		1, 402		1, 370	32	白	鷹	町
	11, 426		11, 426		163		163		飯	豊	町
2,006	49, 667		28, 400	21, 267	3, 486		3, 486		酒	田	市
	21, 999		21, 999		3, 749		3, 749		庄	内	町
	11, 138		11, 138		796		796		遊	佐	町
20, 562	5, 780		3, 464	2, 316	0				大	石 田	町
16	11, 159		11, 159		3, 105		3, 105		三	JII	町
	40, 518		40, 518		399		399		Щ	辺	町
18, 166	15, 533		8, 268	7, 265	374			374	中	Щ	町
50, 190	288, 704	5, 442	244, 712	38, 550	21, 337	3, 812	16, 765	760	小		計

第25表 平成22年度市町村消防費性質別歳出決算額(2)

	区分					普通建設		
	市町村	補助費等 ④	消防本部 署 費	消防団費	その他	事 業 費 ⑤	消防本部 署 費	消防団費
	山 形 市	86, 575	34, 890	50, 854	831	371, 928	308, 615	54, 140
	上山市	42, 825	21, 338	21, 487		16, 679	1, 732	14, 947
消	天 童 市	56, 240	18,011	38, 229		205, 580	199, 674	5, 906
防力	村山市	25, 633	2, 262	19, 105	4, 266	14, 828	1, 114	
本部設	東 根 市	39, 155	6, 376	30, 711	2,068	93, 904	93, 904	
設	尾花沢市	23, 306	3, 291	18, 596	1, 419	33, 100	3, 101	
置	米 沢 市	42, 393	15, 198	25, 025	2, 170	54, 256	36, 029	8, 243
市	南陽市	32, 212	887	28, 339	2, 986	257, 725	9, 031	13, 231
町	高 畠 町	25, 444	5, 856	19, 562	26	22, 294	2, 858	19, 436
	川 西 町	19, 142	3, 330	14, 881	931	17, 534	5, 265	12, 269
	鶴岡市	142, 483	39, 182	89, 826	13, 475	1, 782, 570	1, 758, 185	10, 844
部	西村山広域	7, 704	7, 704			64, 409	64, 409	
事	最上広域	16, 283	16, 283			175, 669	175, 669	
務組	西置賜行政	7, 188	7, 188			67, 239	67, 239	
合	酒田地区	8, 166	8, 166			13, 185	13, 185	
	小 計	574, 749	189, 962	356, 615	28, 172	3, 190, 900	2, 740, 010	139, 016
	寒河江市	467, 327	433, 623	16, 121	17, 583	23, 271		22, 064
	河 北 町	257, 883	253, 370	4, 121	392	12, 540		
	西 川 町	140, 326	130, 784	9, 542		15, 187		15, 187
	朝日町	152, 643	141, 609	7, 946	3, 088	34, 353		34, 353
	大 江 町	164, 104	159, 325	3, 943	836	30, 087		30, 087
	新 庄 市	538, 718	525, 519	12, 859	340	4, 844		4, 844
部	金 山 町	129, 363	118, 518	9, 433	1,412	2, 184		923
事	最 上 町	180, 949	161, 581	18, 479	889	10, 086		10,086
務	舟 形 町	111, 574	96, 590		14, 984	31, 729		31, 729
組合	真室川町	155, 248	151, 241	4,007		7, 467		7, 467
構	大 蔵 村	94, 226	76, 546	17, 680		8, 398		7, 297
成	鮭 川 村	81, 302	70, 845	10, 457		115, 218		115, 218
市	戸 沢 村	116, 436	106, 870	7, 798	1, 768	13, 701		13, 701
町村	長 井 市	518, 427	495, 884	20, 159	2, 384	4,871		3, 559
1 4.3	小 国 町	197, 689	183, 073	14, 616		18, 843		18, 843
	白 鷹 町	289, 061	259, 499	28, 614	948	44, 978		
	飯 豊 町	165, 579	149, 604	15, 975		35, 849		35, 849
	酒 田 市	1, 512, 497	1, 423, 929	78, 804	9, 764	170, 490		64, 558
	庄 内 町	382, 776	375, 466	7, 051	259	20, 733		20, 733
	遊佐町	237, 626	214, 064	23, 562		31, 552		15, 381
委	大石田町	150, 527	137, 844	11, 791	892	1, 286		68
託	三川町	164, 006	150, 430	13, 576		10, 362		10, 362
非常	山 辺 町	40, 215		40, 215		24, 814		24, 814
備	中山町	37, 123	14, 581	17, 938	4,604	1, 348		
	小 計	6, 285, 625	5, 830, 795	394, 687	60, 143	674, 191	0	487, 123

<sup>(</sup>注釈) ※平成22年度当時の区分

構成市町村 最上広域 (新庄市、金山町、最上町、舟形町、真室川町、大蔵村、鮭川村、戸沢村)

西置賜行政(長井市、小国町、白鷹町、飯豊町)

酒田地区(酒田市、庄内町、遊佐町)

受委託関係 尾花沢市が大石田町の業務を受託。 市町村 鶴岡市が三川町の業務を受託。

非常備市町村 山辺町、中山町

一部事務組合 西村山広域 (寒河江市、河北町、西川町、朝日町、大江町)

(単位:千円)

				(牛	√ · 1   1)
その他	その他 ⑥	消防本部 署 費	消防団費	その他	
9, 173	0				山 形 市
	0				上山市
	0				天 童 市
13, 714	0				村 山 市
	0				東 根 市
29, 999	1, 201			1, 201	
9, 984	0			ŕ	米 沢 市
235, 463	0				南陽市
	0				高畠町
	0				川西町
13, 541	0				鶴岡市
,	0				西村山広域
	0				最上広域
	0				西置賜行政
	6, 499	6, 499			酒田地区
311, 874	7, 700	6, 499		1, 201	小 計
1, 207	0				寒河江市
12, 540	0				河 北 町
	0				西川町
	0				朝日町
	0				大 江 町
	0				新 庄 市
1, 261	0				金 山 町
	0				最 上 町
	0				舟 形 町
	19, 159		19, 159		真室川町
1, 101	0				大 蔵 村
	0				鮭 川 村
	0				戸 沢 村
1, 312	0				長 井 市
	0				小 国 町
44, 978	0				白 鷹 町
	0				飯 豊 町
105, 932	818	818			酒 田 市
	0				庄 内 町
16, 171	0				遊佐町
1, 218	0				大石田町
	0				三川町
	0				山 辺 町
1, 348	50, 002			50, 002	
187, 068	69, 979	818	19, 159	50,002	小 計