消防年報

(平成23年度刊行)



はじめに

本県の消防防災体制は、数多くの関係者のたゆまぬ御尽力により、組織・ 人員の強化、施設・設備の充実、技術の向上が図られて参りました。その結果、県民の皆様から厚い信頼が寄せられるとともに、生活の基盤となる安全・ 安心の確保に極めて大きな役割を果たし、今日に至っております。

さて、平成23年は、3月11日に発生した東日本大震災により、未曾有の地震・津波被害がもたらされたとともに、東京電力福島第一原子力発電所の事故により多数の避難者が発生し、本県内においても、いまだ1万3千人を超える方々が避難生活を送られております。改めて、被災された方々に心からお見舞い申し上げますとともに、一日も早い復興をお祈り申し上げます。

また、近年、救急搬送人員数は全国的に増加傾向にあり、総務省消防庁発表の速報値によれば平成23年の搬送人員数は全国で518万人、本県では4万人を超え、ともに過去最多となっております。高齢化が進展する中、今後さらなる搬送人員数の増加が予想され、これまで以上に迅速かつ適切な応急処置・救急搬送の実施が求められるとともに、救急車や救急医療機関という限られた資源を有効活用するために、適正な救急車の利用が重要となって参ります。

こうした社会情勢の中、本県といたしましても、あらゆる事態に対応できる消防力の強化や救急業務の高度化、また、消防団や自主防災組織など地域の総合的な防災力の強化に積極的に取り組み、県民の生命と財産を守るため、安全・安心な生活を支える基盤づくりに努めて参りますので、より一層の御理解、御協力をお願い申し上げます。

この度作成した年報は、県内の市町村・消防本部等からの報告に基づいて、 平成23年4月1日現在における県内の消防体制及び平成22年中の火災、 危険物・予防、救急、救助等の状況について取りまとめたものです。

関係者はもとより各方面で広く活用され、消防防災行政の推進に寄与する ことができれば幸いです。

平成24年3月

山形県生活環境部危機管理・くらし安心局

危機管理課長 飯 野 正 博

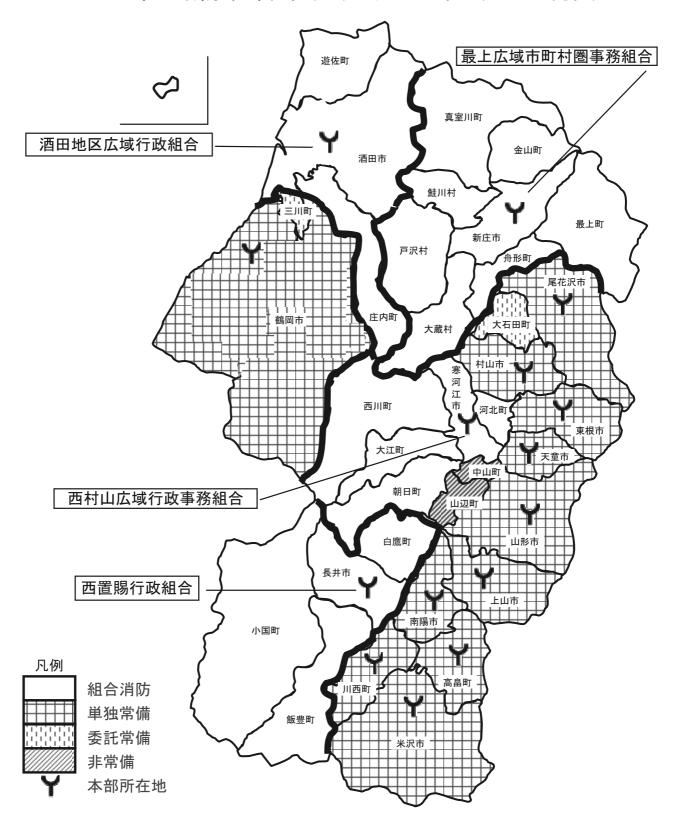
第1	章	消防の語	化
77 1	_	10 107 07 1	417

利用にあた	
消防の概況	2
第1表	消防本部・署所及び消防団の現況・・・・・・10
第2表	階級別消防職員数・・・・・・12
第3表	年齢別消防吏員数・・・・・・12
第4表	年齢別及び階級別消防吏員数・・・・・・14
第5表	在職年数別消防吏員数・・・・・・15
第6表	階級別消防団員数・・・・・・16
第7表	年齡別消防団員数・・・・・・18
第8表	在職年数別消防団員数・・・・・・20
第9表	消防団員の職業構成及び就業形態・・・・・・22
第 10 表	消防団員の退職・新任状況・・・・・24
第 11 表	消防吏員の公務による死傷者数・・・・・・26
第 12 表	消防団員の公務による死傷者数・・・・・・27
第 13 表	消防ポンプ自動車等現有数 (消防本部等) ・・・・・・・28
第 14 表	消防ポンプ自動車等現有数(消防団)・・・・・・34
第 15 表	消防水利の現況・・・・・・・36
第 16 表	無線通信施設の現況・・・・・・38
第 17 表	火災通報施設等の現況・・・・・・39
第 18 表	消防本部署の出動状況(出動回数)・・・・・・・・・・40
第 19 表	消防本部署の出動状況(出動延人員)・・・・・・・・・・40
第 20 表	消防団の出動状況(出動回数)・・・・・・・42
第 21 表	消防団の出動状況(出動延人員)・・・・・・・・44
第 22 表	少年消防クラブの現況・・・・・・・・46
第 23 表	幼年消防クラブの現況・・・・・・・・48
第 24 表	婦人防火クラブの現況・・・・・・50
第 25 表	平成21年度市町村消防費性質別歳出決算額・・・・・・・52
第2章 火災	どの部
	57
火災の概況	59
第1表	平成 2 2 年中の火災発生状況・・・・・・・・・・・64
第2表	火災種別·原因別件数·····65
第3表	月別火災発生状況・・・・・・・・・・66

第4表	市町村別火災発生状況・・・・・・・・・・・・・・・・・・・・・・・68
第5表	市町村別月別火災件数及び損害額・・・・・・・70
第6表	全火災の総合出火原因別件数 (月別出火件数) ・・・・・・・72
第7表	建物火災の発火源別及び出火原因別火元建物用途別出火件数・・・・・・74
第8表	火災による死者の一覧表・・・・・・・76
第9表	平成22年中の主な火災・・・・・・-78
第 10 表	建物火災の覚知方法別出火件数及び焼損床面積・・・・・・80
	険物・予防の部
	たって・・・・・・・・・81
	既況・・・・・・・・・82
	兄······84
第1表	危険物製造所等設置状況(完成検査済証交付施設)・・・・・・86
第2表	危険物製造所等設置状況(数量別及び種別)・・・・・・87
第3表	危険物施設別立入検査実施数・・・・・・88
第4表	危険物施設事故発生状況・・・・・・88
第5表	平成22年度危険物取扱者試験実施状況・・・・・・89
第6表	平成22年度危険物取扱者免状交付等状況・・・・・・89
第7表	平成22年度危険物取扱者保安講習実施状況・・・・・・・90
第8表	防火対象物の状況 (その1)92
第9表	防火対象物の状況 (その2)94
第 10 表	防火管理実施状況・・・・・・・96
第11表	消防用設備等の設置状況(主なもの)及び点検報告状況・・・・・・98
第 12 表	防火対象物定期点検報告制度実施状況・・・・・・・100
第 13 表	平成22年度消防設備士試験実施状況・・・・・・101
第 14 表	平成22年度消防設備士免状交付等状況・・・・・・101
第 15 表	平成22年度消防設備士法定講習実施状況・・・・・・101
第4章 救	急業務の部
	たって・・・・・・・・・・・・・・・105
救急の概況	兄·······109
第1表	救急体制等・・・・・・・108
第2表	医療機関数・・・・・・・・・・・108
第3表	救急出場件数及び搬送人員・・・・・・・110
第4表	時間帯別救急出場件数及び搬送人員・・・・・・・・・110
第5表	医療機関別搬送人員・・・・・・・・112

第6表	事故種別医療機関別搬送人員・・・・・・・・・・・・・・・・・・・・・・・・・・・・・・・・・・・・	
第7表	年齢別搬送人員・・・・・・・・・・・・・・・・・・・・・・・・・・・・・・・・・・・・	
第8表	傷病程度別搬送人員・・・・・・・・・・・・・・・・・・・・・・・・・・・・・・・・・・・・	
第9表	救急隊員の行った応急処置件数・・・・・・・・・・・・・・・・・・・・・・・・・・・・・・・・・・・・	
第10表	現場到着所要時間別出場件数・・・・・・・・・・・・・・・・・・・・・・・・・・・・・・・・・・・・	
第11表	収容所要時間別搬送人員・・・・・・・・・・・・・・・・・・・・・・・・・・・・・・・・・・・・	
第12表	不搬送理由別不搬送件数・・・・・・・・・・・・・・・・・・・・・・・・・・・・・・・・・・・・	
第13表	転送回数別搬送人員・・・・・・・・・・・・・・・・・・・・・・・・・・・・・・・・・・・・	
第14表	転送者の収容所要時間別搬送人員・・・・・・・・・・・・・・・・・・・・・・・・・・・・・・・・・・・・	
第 15 表	医師の現場出場件数・・・・・・・・・・・・・・・・・・・・・・・・・・・・・・・・・・・	
第 16 表	曜日別月別救急出場件数及び搬送人員・・・・・・・・・・・・・・・・・・・・・・・・・・・・・・・・・・・・	
第17表	事故種別不搬送理由別不搬送件数・・・・・・・・・・・・・・・・・・・・・・・・・・・・・・・・・・・・	
第 18 表	傷病程度別転送回数別搬送人員・・・・・・・・・・・・・・・・・・・・・・・・・・・・・・・・・・・・	
第 19 表	転送者の収容医療機関別搬送人員・・・・・・・・・・・・・・・・・・・・・・・・・・・・・・・・・・・・	
第 20 表	転送理由別件数・・・・・・・・・・・・・・・・・・・・・・・・・・・・・・・・・・・・	
第21表	救急医療情報システム等・・・・・・・・・・・・・・・・・・・・・・・・・・・・・・・・・・・・	
第 22 表	応急手当普及啓発活動状況・・・・・・・・・・・・・・・・・・・・・・・・・・・・・・・・・・・・	
第 23 表	高速自動車道路における救急体制等・・・・・・・・・・・・・・・・・・・・・・・・・・・・・・・・・・・・	•144
	は助業務の部	
	たって・・・・・・・・・・・・・・・・・・・・・・・・・・・・・・・・・・・・	
救助の概	況・・・・・・・・・・・・・・・・・・・・・・・・・・・・・・・・・・・・・	
第1表	救助体制等・・・・・・・・・・・・・・・・・・・・・・・・・・・・・・・・・・・・	
第2表	救助活動用機械器具等の保有状況・・・・・・・・・・・・・・・・・・・・・・・・・・・・・・・・・・・・	
第3表	事故種別救助活動状況・・・・・・・・・・・・・・・・・・・・・・・・・・・・・・・・・・・・	
第4表	事故種別活動人員・・・・・・・・・・・・・・・・・・・・・・・・・・・・・・・・・・・・	
第5表	事故種別活動車両等台数・・・・・・・・・・・・・・・・・・・・・・・・・・・・・・・・・・・・	
第6表	事故種別他機関活動件数・・・・・・・・・・・・・・・・・・・・・・・・・・・・・・・・・・・・	
第7表	事故種別発生場所別活動件数・・・・・・・・・・・・・・・・・・・・・・・・・・・・・・・・・・・・	
第8表	事故種別発生場所別救助人員	
第9表	救助隊員の訓練実施状況・・・・・・・・・・・・・・・・・・・・・・・・・・・・・・・・・・・・	•155
	術防災航空隊の活動状況	
第1表	消防防災へリコプター運航状況・・・・・・・・・・・・・・・・・・・・・・・・・・・・・・・・・・・・	
第2表	消防防災へリコプター運航実績の推移・・・・・・・・・・・・・・・・・・・・・・・・・・・・・・・・・・・・	1.50

山形県内消防本部位置図(平成23年4月1日現在)



第 1 章

消防の部

利用にあたって

この統計は、総務省消防庁の行った平成23年度消防防災震災対策現況調査を基に、各 表の表示時点又は期間中の各市町村の現況を集計したものである。

第1表関係

面積は国土交通省国土地理院の「全国都道府県市町村別面積調」(平成23年10月1日 現在)によるもので、人口・世帯数は、県統計企画課の「山形県の人口と世帯数(推計)(月報)」(平成23年4月1日現在)によるものである。

第6表関係

総務省消防庁の定める「消防団員の階級準則」にない副部長等は、直近下位の階級に含めている。

第 11・12 表関係

負傷者とは、公務により負傷した者で、負傷後1週間以上の治療を要した者をいう。

第 15 表関係

現有数は、消防法第 21 条に基づき消防水利として指定しているもので、消防上使用可能なもののみである。

第17表関係

消防電話とは、消防機関相互を結ぶ消防業務専用の有線電話をいい、加入電話とは、 消防機関が有する一般加入電話(内線電話を除く)をいう。

第 18~21 表関係

出動回数は、1指令1回とし、1指令で複数の任務を行った場合は、主たる任務によって種別を判断している。

「救助活動」には、捜索出動に伴う救助活動、誤報等による出動は含まない。

第 22 表関係

少年消防クラブとは、防火思想の普及徹底を図ることを目的として、主に 10 歳(小学 5 年生)以上高校生以下を対象に結成されたクラブで、指導者には、消防職団員を含まない。

第 23 表関係

幼年消防クラブとは、その名称にかかわらず、幼年期における防火思想の教育等を図ることを目的として、主に 9 歳(小学4年生)以下の児童、幼稚園、保育園の園児等を対象に結成されたクラブで、指導者には、消防職団員を含まない。

第24表関係

婦人防火クラブとは、その名称にかかわらず、火災予防思想の普及及び初期消火のための活動を実施している婦人の組織(中学生以下の年少者の組織を除く)をいう。

第25表関係

「人件費」は、消防費に係る一切の人件費であり、「物件費」には、消費的性質の経費で消防団員の出勤手当や1件100万円未満の備品購入費も含まれる。「補助費等」には、報償費、負担金、補助金等のほか、県消防補償等組合の掛金も含まれる。又、上記各項目は、総務省自治財政局「平成21年度地方財政状況調査」の各性質別項目と一致する。

消防の概況

1 消防組織

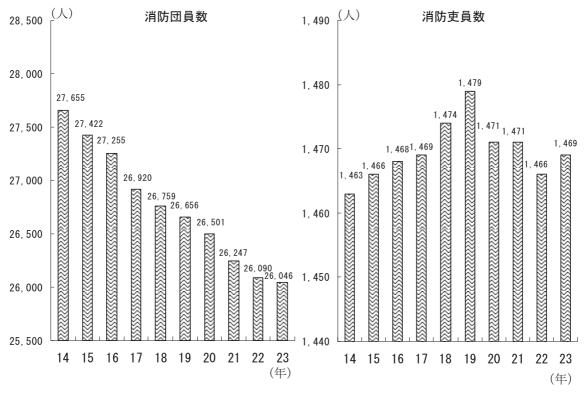
(1)消防機関

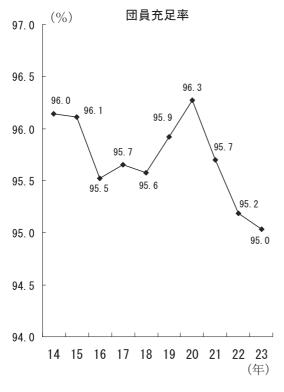
平成23年4月1日現在における市町村の消防機関は、下表のとおりである。(第1表参照)

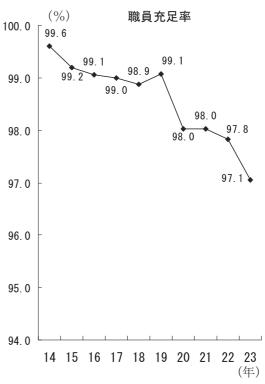
また、消防職員(吏員)及び消防団員数に係る過去10年間の推移は次のとおりである。

市町村の消防機関の現況

			平成23年	平成22年	増	減
			4月1日現在	4月1日現在	(A) — (B)	{ (A) - (B) }
			(A)	(B)		×100/(B)
	消防本部計		15	15	0	0
	内	市	9	9	0	0
常	訳	町・村	2	2	0	0
備		一部事務組合	4	4	0	0
消	消防署	2	15	15	0	0
防	出張所	Î .	42	42	0	0
	職員数	Ź	1, 488	1, 485	3	0.2
	うち消	的更員数	1, 469	1, 466	3	0.2
非党	消防団		35	35	0	0
非常備消	分団		332	332	0	0
防	団員数	Ţ	26, 046	26, 090	-44	-0.17







(2) 消防職員数と消防吏員の年齢構成

消防職員の条例定員に対する充足率は、97.1%で概ね充足している。また、職員吏員の年齢構成を見ると、50・60歳台の者が496人と全体の33.8%を占めており、偏りが見られる。年齢構成は次図のとおりである。(第2・3表参照)

10·20代 388人 26.4% 496人 33.8%

消防吏員(全1,469人)

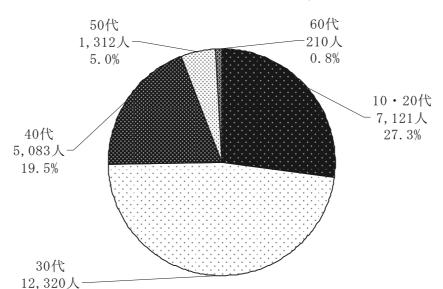
(3)消防団員数と年齢構成

47.3%

215人· 14.6%

団員数は減少の傾向にあり、条例定員に対する充足率は 95.0%になっている。年齢構成は次図のとおりである。(第6・7表参照)

30代 370人 25.2%

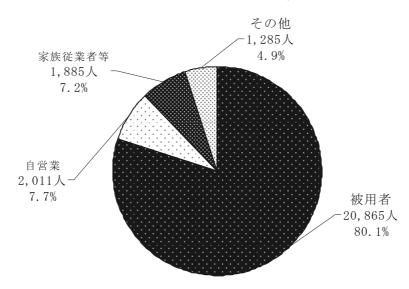


消防団員数と年齢構成(全26,046人)

(4) 消防団員の就業形態

被用者が約8割と、サラリーマン化が進んでいる。形態は次図のとおりである(第9 表参照)。

消防団員の就業形態(全26,046人)



2 消防設備等

(1)消防設備

県内消防機関の消防設備の主な保有数の推移は次表のとおりである。(第 13・14 表 参照)

消防設備の保有数の推移(消防本部・署)

(各年4月1日現在)

年別	消 防 ポンプ 自動車	水 槽 付 消防ポンプ 自 動 車	はしご付 消防ポンプ 自動車	化学消防自 動 車	救 急 自 動 車	救 助 工作車	広報車
14	61	32	8	15	65	16	38
15	60	32	8	15	66	16	37
16	59	31	8	15	68	16	34
17	59	30	8	15	67	16	36
18	60	32	8	15	68	15	29
19	57	32	8	15	68	15	32
20	55	33	8	15	72	16	35
21	54	34	8	15	72	16	36
22	53	32	7	15	72	16	41
23	53	32	8	15	73	17	43

消防設備の保有数の推移(消防団)

(各年4月1日現在)

	消防ポンプ	水槽付消防ポンプ	小型動力ポンプ	1 IIII #1. L. 19 \ 0
年別	自 動 車	自 動 車	積 載 車	小型動力ポンプ
14	209	6	671	1,642
15	206	6	690	1,608
16	202	6	716	1,610
17	203	6	728	1,608
18	205	7	750	1, 462
19	207	7	766	1, 505
20	207	7	777	1, 475
21	207	8	8 796 1,43	
22	208	10	809	1, 415
23	207	11	822 1, 4	

(2)消防水利

消防水利は、火災鎮圧のために必要不可欠なものであり、40 ㎡未満の防火水槽の設置換えなどにより、水利の大きい防火水槽(40 ㎡以上)の整備が進められている。(第15表参照)

消防水利の状況

(各年4月1日現在)

	次 17 17	防火水槽	防火水槽	世言 ころか
年別	消火栓	(40 m³以上)	(40 m³未満)	井戸・その他
14	14, 101	7, 298	2,847	816
15	15, 200	7, 367	2, 757	907
16	15, 530	7, 471	2, 735	900
17	15, 637	7, 402	2, 727	898
18	15, 040	7, 557	2, 739	828
19	17, 347	7,610	2, 737	846
20	18, 935	7, 662	2, 638	872
21	19, 033	7, 715	2,608	913
22	18, 525	7,842	2, 723	907
23	18, 290	7, 813	2, 692	923

3 消防機関の出動状況

(1)消防本部・署の出動状況

平成22年中の消防本部・署における救急・救助業務を除く出動回数をみると、広報・指導が8,822回で全体の12.0%を占め最も多く、次いで演習・訓練等が7,709回(10.5%)、 予防査察が5,953回(8.1%)となっており、火災は347回(0.5%)である。

また、出動延人員をみると、演習・訓練等が 40,684 人で全体の 16.4%を占め最も多く、次いで広報・指導が 29,423 人 (11.8%)、予防査察が 14,554 人 (5.8%) となっており、火災は 6,049 人 (2.4%) である。(第 18・19 表参照)

(2)消防団の出動状況

消防団員は必要に応じて召集され、消防訓練・活動等に従事しているが、その内容は広範囲に渡っており、平成22年中の出動回数が最も多いのが広報・指導の3,533回(41.2%)で、以下演習・訓練等の1,653回(19.3%)、特別警戒の788回(9.2%)となっており、火災は306回(3.6%)である。

また、出動延人員では、演習・訓練等の88,824人(51.0%)が最も多く、以下広報・ 指導の33,016人(18.9%)、火災の20,354人(11.7%)となっている。(第20・21表 参照)

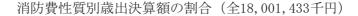
4 市町村の消防財政

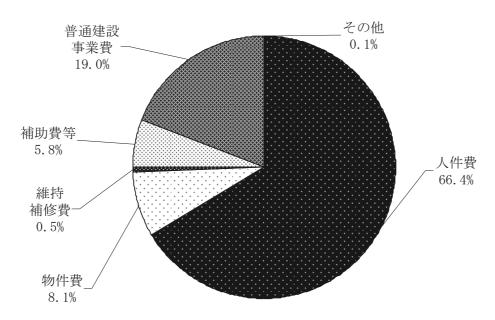
(1)消防費の決算状況

平成21年度の市町村及び一部事務組合の普通会計に占める消防費について、1世帯 当たりの消防費は46,374円、住民1人当たりの消防費は15,476円となっている。(下 記及び第25表、第1表の人口・世帯数より算出)

(2)消防費の性質別内訳

平成 21 年度の市町村及び一部事務組合の性質別内訳は、次図のとおりである。(第 25 表参照)





※ 一部事務組合構成市町村及び委託常備市町村の決算額について、一部事務組合消防本 部の決算額と重複計上されている部分があるため、一部事務組合構成市町村及び委託常備 市町村の各費目の「消防本部署費」を控除して計算している。

第1表 消防本部・署所及び消防団の現況

区分		·/>	面積(k m²)	人口 (人)	世帯数
市町	村名	.л 	(H23. 10. 1)	(H23. 4. 1)	(H23. 4. 1)
Щ	形	市	381. 34💥	253, 583	96, 614
上	Щ	市	240. 95 🔆	33, 602	10, 747
天	童	市	113. 01	62, 027	20, 394
Щ	辺	町	61. 36	15, 069	4, 464
中	́	町	31. 23	11, 991	3, 434
'		Ĭ		,	, 202
寒	河 江	市	139.08	42, 170	12, 751
河	北	町	52. 38	19, 801	5, 736
西	JII	町	393. 23	6, 185	1,878
朝	月	町	196. 73	7, 786	2, 302
大	江	町	153. 92	9, 152	2, 688
西	村	Ц	(935. 34)	(85, 094)	(25, 355)
	1.4		(0000002)	(00,002)	(=3, 333)
村	Щ	市	196.83	26, 607	7, 881
東	根	市	207. 17	46, 518	14, 387
尾	花沢	市	372. 32	18, 741	5, 314
大	石田	町	79. 59	8, 089	2, 223
		,		3, 330	2, 220
新	庄	市	223. 08	38, 577	12, 894
金	Щ	町	161. 79	6, 305	1, 697
最	上	町	330. 27	9, 768	2, 771
舟	形	町	119. 03	6, 076	1, 656
直	室川	町	374. 29	9, 065	2, 613
真大	蔵	村	211. 59	3, 725	1, 042
鮭		村	122. 32	4, 809	1, 301
戸	沢	村	261. 25 💥	5, 229	1, 432
最	上広	域	(1,803.62)	(83, 554)	(25, 406)
		-><	(1) 0000 02/	(00,002)	(==, ===,
米	沢	市	548.74	88, 831	32, 807
南	陽	市	160. 7	33, 478	10, 551
米南高	畠	町	180. 04	24, 904	7, 238
川	西	町	166. 46	17, 190	4, 728
	, .	Ĭ		_ · , _ · ·	_,
長	井	市	214.69	29, 387	9, 305
小	国	町	737. 55 ※	8, 738	3, 004
白	鷹	町	157. 74	15, 224	4, 473
飯	豊	町	329. 6	7, 868	2, 209
西	置	賜	(1, 439.58)	(61, 217)	(18, 991)
l			(, ===================================	(,,	(= -, - ,
鶴	畄	市	1311.51※	135, 835	45, 413
=	JII	町	33. 21	7, 739	2, 152
	, ,	,		.,	_, _ _
酒	田	市	602.79	110,670	38, 882
庄	内	町	249. 26	23, 077	6,600
庄遊	佐	町	208. 41	15, 332	4, 595
酒	田地	区	(1,060.46)	(149, 079)	(50, 077)
	.	, _	(,	, · , · · · · /	(,,
炉	Ļ	計	9, 323. 46	1, 163, 148	388, 176
×.				2日上地理院の名名は2	

[※] 一部境界未定のため、国土交通省国土地理院の参考値を使用

注	i防本部		消	<u>半成23年</u> 方団		<u> </u>	مـــــــــــــــــــــــــــــــــــــ
設置年月日	消防署数	出張所数	団数	分団数			/
昭和24年6月1日	1	7	1	21	Щ	形	市
昭和26年4月1日	1		1	10	上	Щ	市
昭和31年4月1日	1		1	10	天	童	市
_			1	6	Щ	辺	町
			1	5	中	Щ	町
_			1	8	寒	河 江	市
_			1	6	河	北	町
_			1	4	西	Ш	町
_			1	3	朝	日	町
_			1	5	大	江	町
昭和47年4月1日	1	4			西	村	Щ
昭和30年8月1日			1	8		Щ	市
昭和34年4月1日	1		1	7	東	根	市
昭和37年4月1日	1	1	1	5		花 沢	
_			1	4	大	石 田	町
					١		
_			1	17		庄	市
_			1	9	金	Щ	町
_			1	12		上	町
_			1	7	舟	形	町
_			1	8		室川	町
_			1	7	大	蔵	村
_			1	5	鮭		村
-		_	1	4	戸	沢	村
昭和46年4月1日	1	5			最	上広	域
планольти пи	1	4	-	1.0	Mz	No.	-
昭和24年11月1日	1	4	1		米吉	沢	市
昭和45年4月1日			1	8	南京	陽	市
昭和42年4月1日	1		1	6	高川	畠	町
昭和43年4月1日	1		1	7	711	西	町
_			1	C	 F	++-	士
			1	6 9	長小	井田田	市町
			1	9 5	小白	国鷹	町町
_			1	6		曲	町町
- 昭和62年7月1日	1	3	1	О	飯西	豊置	賜
中口个日〇七十一月1日	1	3				旦	只勿
平成19年4月1日	1	9	1	40	鶴	岡	市
一		9	1	3	ち 三 二	јШ ДП	町町
			1	3		711	₩1
_			1	34	洒	田	市
_			1	14		内	町
_			1	7		佐	町町
昭和48年4月1日	1	9	1	'	酒	田地	
□ □ □ □ □ □ □ □ □ □ □ □ □ □ □ □ □ □ □		3				PH >10	<u>~</u>
_	15	42	35	332	県		計
	10	14	50	002	//\		ΗI

第2表 階級別消防職員数

		区分	스 킾			消	防	_
消队	方本部		合 計	小 計	消防正監	消防監	消防司令長	消防司令
Щ	形	市	228	217	1	2	16	58
上	Щ	市	51	51		1	1	19
天	童	市	60	60		1	2	22
西	村山口	広 域	120	119		1	5	33
村	Щ	市	44	44		1	3	16
東	根	市	52	50		1	2	13
尾	花 沢	市	47	47		1	1	20
最	上 広	域	123	123		1	3	21
米	沢	市	105	105		1	4	23
南	陽	市	49	47		1	2	11
高	畠	町	41	41		1	1	9
Ш	西	町	38	38		1		14
西	置	賜	110	110		1	4	40
鶴	岡	市	203	201	1	1	8	44
酒	田 地	区	217	216	1	1	8	55
合		計	1, 488	1, 469	3	16	60	398

第3表 年齡別消防吏員数

区分消防本部	18歳 未満	18~ 19歳		2 2 ~ 2 3 歳			28~ 29歳					38~ 39歳	40~ 41歳	
山形市		4	6	3	8	15	8	7	16	25	28	15	8	4
上山市		1	3	4	2	2		1	1	1	3	3	1	3
天 童 市		3	4	1	2		3	1	5	2	2	5	4	2
西村山広域		5	4	10	9	6	5	6	6	5		5	3	2
村山市		3	1		4	1	2	4		2	3	1	2	2
東根市		1	4	3	3	2	3		3	4	2	2	2	
尾花沢市		2	1	2	4	3	1	2	1	1	3	1		4
最上広域		5	3	6	6	4	5	3	4	3	6	4	8	7
米 沢 市		6	4	12	9	4	7	5	8	5	5	6	5	2
南陽市			2	3	5	2	4		1	1	3	3	2	1
高畠町		3	4	3	4		2	2		5	1	4	2	
川西町		4	3	2	3			2		3	5		1	
西置賜		6	4	7	8	5	5	3	1	5	12	3	3	2
鶴岡市		1	3	3	11	9	9	4	11	15	16	13	16	12
酒田地区		5	7	9	14	12	7	10	6	9	9	8	4	3
合 計	0	49	53	68	92	65	61	50	63	86	98	73	61	44

	<u> </u>			十八人 5 平	
消防司令補	消防士長	消防副士長	消防士	その他職員	条例定員
53	45	9	33	11	240
11	7	5	7		55
18	7		10		62
25	10	3	42	1	120
9	5		10		44
14	3	7	10	2	55
4	7	6	8		47
56	7	9	26		139
7	29	11	30		109
13	8	8	4	2	51
9	6	3	12		44
1	10	2	10		37
16	15	6	28		110
47	30	47	23	2	203
64	25	30	32	1	217
347	214	146	285	19	1, 533

4 4~ 4 5 歳	46~ 47歳	48~ 49歳	50~ 51歳	5 2 ~ 5 3 歳	5 4 歳	5 5 歳	56歳	5 7 歳	58歳	59歳	60歳以上	合 計
7	9	5	8	10	2	7	7	6	1	6	2	217
2		2	5		1	7	3	4	1	1		51
1		2	4	2	2	1	5	4	2	3		60
1	1	7	5	2	4	10	4	9	7	3		119
1	2	1	2	3	1	2	2	1		4		44
		2	3	3	1	2	1	3	1	5		50
		1			7	3	3	3	3	2		47
4	3		3	2		2	11	10	12	12		123
2	4	2		3			2	3	4	7		105
2	1	2	5	1	2	1	1	2	2	1		47
		1			3	1		3		3		41
	1	3	2	2			5		2			38
3	1	5	2	1	2	7	7	14	4			110
6	5	4	9	7	8	12	5	10	7	5		201
7	5	5	19	13	11	17	13	6	7	10		216
36	32	42	67	49	44	72	69	78	53	62	2	1, 469

第4表 年齢別及び階級別消防吏員数

医分 年齢別	計	消 防 監	消 防正 監	消防監	消 防 司令長	消 防司 令	消 防司令補	消防士長	消 防 訓 士長	消防士
18 1 8 8 8 8 8 8 8 8 8 8 8 8 8 8 8 8 8	0 17 32 20 33 26 42 49 43 40 25 33 28	7					3 (* 111)	1 3 15	3 6 17 19 19 18	17 32 20 33 26 39 43 25 21 6 12
30歳 313333333 335歳歳歳歳歳歳 378 3933	27 23 31 32 42 44 54 44 33 40						2 3 8 17 26 22 22 34	17 13 15 21 28 20 25 19 10 6	6 9 12 7 5 7 3 3	4 1 2 1 1
40歳 41歳歳 42歳歳 43歳歳 45歳歳 46歳歳 478歳	34 27 27 17 23 13 21 11 18 24				1	5 3 4 3 6 6 10 7 12 17	23 19 21 11 15 7 10 4 6 7	6 5 2 3 2		
50 51 51 51 51 51 51 51 51 51 51 51 51 51	29 38 28 21 44 72 69 78 53 62 2		1 1 1	2 1 3 10	3 8 11 18 8 11	21 25 19 18 32 52 43 49 35 31	8 13 8 3 9 12 13 9 6	2		
合計	1, 469	0	3	16	60	398	347	214	146	285

第5表 在職年数別消防吏員数

		- /\					l .	十八人	23年4月	
消隊	5本部	(分)	計	5年未満	5年以上 10年未満	10年以上 15年未満	15年以上 20年未満	20年以上 25年未満	25年以上 30年未満	30年以上
Щ	形	市	217	21	28	20	55	26	21	46
上	Щ	市	51	10	4	3	3	8	4	19
天	童	市	60	12	4	4	8	9		23
西	村山広	域	119	42	3	6	6	10	3	49
村	Щ	市	44	9	2	5	6	4	3	15
東	根	市	50	11	4	5	6	2	3	19
尾	花 沢	市	47	8	7	3	3	4	2	20
最	上広	域	123	27	7		21	16		52
米	沢	市	105	26	14	16	14	6	12	17
南	陽	市	47	5	9	3	5	5	3	17
高	畠	町	41	13	2	5	6	4		11
Ш	西	町	38	11	1	2	8	1	2	13
西	置	賜	110	28	9	3	13	15	1	41
鶴	岡	市	201	23	20	17	40	24	13	64
酒	田地	区	216	31	23	18	23	10	10	101
合		計	1, 469	277	137	110	217	144	77	507

第6表 階級別消防団員数

市町	村名	区分	合 計	女性団員	団 長	副団長	分 団 長
山	形	市	1,750	38	1	2	27
上	Щ	市	754	6	1	2	12
天	童	市	1,041		1	2	14
山	辺	町	376	17	1	2	15
中	.) 山	町	342	14	1	2	12
'	Щ		0.12	11	1	_	12
寒	河 江	市	821	13	1	1	11
河	北	町	516	11	1	1	10
西	Ш	町	279		1	1	8
朝	目	町	336	6	1	1	10
大	江	町	304		1	1	9
村	Щ	市	807	31	1	2	8
東	根	市	849	7	1	2	8
尾	花沢	市	736	•	1	2	5
大	石田	町	367	10	1	2	4
	41 Щ	н1	307	10	1	<u></u>	4
新	庄	市	1, 150		1	2	17
金	Щ	町	399		1	2	14
最	上	· 町	564	9	1	2	16
舟	形	町	413	15	1	2	10
真	室川	町	505	10	1	1	11
大	走 //I 蔵	村	302			2	11
人 統士				0	1		
鮭	Ш	村	332	8	1	2	7
戸	沢	村	333		1	2	8
米南	沢	市	956		1	3	16
南	陽	市	891	1	1	2	8
高	畠	町	819	2	1	2	6
Ш	西	町	587	14	1	2	7
長	井	市	668	5	1	2	6
11/2					1		
小 白	国	町	374	6	1	1	9
	鷹	町	670	2	1	1	5
飯	豊	町	414	18	1	1	6
鶴	畄	市	3, 290	22	1	14	58
三	Ш	町	283	1	1	2	5
酒	田	市	2, 146	51	1	7	40
庄					1		
上上	内 #	町	1, 001	12	1	2	14
遊	佐	町	671	11	1	2	7
隽	1 1	}	26, 046	330	35	79	434

							平成 乙	3 年	4月1日長	<u> </u>
副	分	寸	長	部 長	班 長	団 員	条例定員	/		
			21	70	147	1, 482	1, 762	Щ	形	市
			11	59	53	616	791	上	Щ	市
			10	61	81	872	1,063	天	童	市
			6	21	33	298	405		辺	町
			5	14	31	277	360	中	Щ	町
			8	38	140	622	831	寒	河 江	市
			6	17	38	443	565	河	北	町
			4	10	20	235	300	西	Ш	町
			3	13	56	252	370	朝	日	町
			5	20	45	223	330	大	江	町
			8	43	54	691	810	村	Щ	市
			7	49	54	728	890	東	根	市
			5	62	78	583	750	尾	花 沢	市
			4	13	31	312	380	大	石 田	町
				34	95	1,001	1, 194	新	庄	市
			9	20	60	293	425	金	Щ	町
			13	34	59	439	600	最	上	町
			7	23	47	323	500	舟	形	町
			8	17	50	417	520	真	室川	町
				12	32	244	330	大	蔵	村
			5	11	38	268	360	鮭	Ш	村
			4	10	24	284	360	戸	沢	村
			21	44	110	761	1, 016	米	沢	市
			8	21	69	782	891	南	陽	市
			6	37	82	685	875	高	畠	町
			9	38	52	478	630]][西	町
			6	30	60	563	680		井	市
				19	54	290	400		玉	町
			5	23	96	539	670	白	鷹	町
			5	21	37	343	450	飯	豊	町
			52	163	338	2, 664	3, 473		窗	市
			3	22	24	226	300	三	Ш	町
								_		
			33	139	220	1, 706	2, 326		田	市
			14	29	91	850	1, 100		内	町
			14	30	83	534	700	遊	佐	町
			30E	1 067	0 500	91 994	97 407	旧		≟上
		•	325	1, 267	2, 582	21, 324	27, 407	厼		計

第7表 年齡別消防団員数

区分	18歳	18歳~	20歳~	22歳~	94歳~	26歳~	28歳~	30歳~	32歳~	34歳~	36歳~	38歳~
市町村名	未満	19歳	21歳	23歳	25歳	27歳	29歳	31歳	33歳	35歳	37歳	39歳
山形市	71-11-4	6	30	55	72	165	184	249	233		150	116
上山市		9	18	28	60	78	72	66	91	64	54	43
天 童 市		5	19	45	63	126	105	133	165	118	102	49
山辺町		1	9	35	38	23	34	39	49	34	32	24
中山町		1	5	14	31	31	35	26	48	43	35	29
寒河江市		2	13	45	70	87	107	93	101	73	66	53
河 北 町			2	8	13	28	40	35	48	55	51	57
西川町		1	1	9	15	18	22	24	25	17	20	23
朝日町		1	8	26	36	26	25	36	47	21	22	23
大 江 町			5	14	38	17	25	29	38	30	30	21
村山市		1	1	12	28	42	53	70	63	88	54	71
東 根 市		3	6	15	36	64	60	84	122	104	117	77
尾花沢市		5	5	21	27	60	64	74	74	80	56	61
大石田町		1		5	12	10	33	35	44	32	38	25
新庄市		7	18	49	62	73	90	80	95	121	104	100
金山町		5	11	18	21	32	39	40	33	43	33	30
最 上 町			11	15	30	41	32	47	38	57	38	41
舟 形 町		2	9	15	20	36	35	37	39	31	47	27
真室川町		7	9	19	22	28	37	34	49	51	46	40
大 蔵 村			2	4	17	17	20	21	25	32	21	20
鮭 川 村		1	8	10	17	23	27	33	32	26	41	22
戸 沢 村		2	4	19	18	14	28	27	29	44	32	20
米 沢 市		3	14	32	50	63	71	90	96	99	84	63
南陽市		6	18	32	70	86	67	110	98	100	68	64
高 畠 町		9	24	51	83	79	99	107	109	81	81	48
川西町		6	17	26	53	60	68	78	93	60	55	26
長 井 市		5	18	25	54	70	69	63	60	73	56	43
小 国 町		5	11	12	13	16	16	13	26	29	16	20
白 鷹 町		9	18	50	54	52	79	60	71	74	57	38
飯 豊 町		2	9	25	30	52	40	47	41	33	32	21
鶴岡市		8	54	105	169	240	265	363	378		333	256
三川町		2	7	16	24	22	32	29	35	37	23	19
酒 田 市		4	10	35	63	80	134	139	183	211	192	163
庄 内 町		9	15	23	52	56	88	103	97	94	105	88
遊佐町			1	9	20	26	44	35	47	78	63	76
県 計		128	410	922	1, 481	1,941	2, 239	2, 549	2,822	2,698	2, 354	1,897

4.0	华。	40毕。	4.4 毕。	46歳~	10毕。	FO塔。	50塔。	F1毕。	FC塔。	FO塔。		23年4 平均		1 H 9	ملــــــــــــــــــــــــــــــــــــ
	i								i		1 1				
	41歳	43歳	45歳	47歳	49歳	51歳	53歳	55歳	57歳		以上	年齢	_		
	67	65	27	33	28	21	10	9	8	11	1 1	33. 8		形	市
	37	26	16	17	14	7	11	6	10	4	23	34. 3		山	市
	41	23	13	10	5	5	9	4	1			32. 1		童	市
	20	11	3	5	6	4	3	2		1	3	32. 4		辺	町
	21	9	4	2	1	4	2			1		32. 6	中	Щ	町
	40	23	15	15	10	3	3	2						河江	
	44	41	32	21	12	19	3	7				36.8		北	町
	12	24	13	14	16	15	3	3		2	2	36. 9		JII	町
	13	13	6	9	10	3	1	9	1			33.0		日	町
	12	10	8	7	6	2	3	2		1	6	33. 7	大	江	町
	57	68	69	38	43	31	14	1	1		2	37. 4	村	Щ	市
	62	42	32	11	8	3	1			1	1	34. 2	東	根	市
	47	34	31	33	20	17	12	10	4		1	35. 5	尾	花沢	市
	30	18	22	16	23	11	7	1	3		1	37.0	大	石 田	町
	76	50	60	50	40	26	14	11	12	6	6	35.8	新	庄	市
	18	25	9	22	4	6	4		2	1	3	34. 1	金	Щ	町
	44	44	15	37	29	19	11	10	1	2	2	36. 7	最	上	町
	17	23	14	17	16	12	8	4	2	1	1	35. 2	舟	形	町
	25	26	26	20	17	16	14	10	5	1	3	36. 3	真	室川	町
	14	18	24	21	17	8	8	6	4	1	2	37.8	大	蔵	村
	17	27	12	7	6	7	8	2	2		4	35. 3	鮭	JII	村
	13	18	15	14	12	9	8	4	1	1	1	35. 6	戸	沢	村
	56	42	30	40	24	25	25	12	10	9	18	36. 2	米	沢	市
	58	30	20	14	7	8	19	10	4		2	33. 5	南	陽	市
	23	8	5	5	1	2	1	2	1			30.9	高	畠	町
	15	16	8	1	1	1		1	1		1	31. 2	Ш	西	町
	47	42	26	4	10	1	2					32.8	長	井	市
	27	18	22	43	25	23	14	9	7	6	3	39. 5	小	玉	町
	31	25	17	16	10	5	4					32. 2	白	鷹	町
	17	15	8	6	7	7	8	3	4	2	5	33. 3	飯	豊	町
	188	172	95	90	55	44	30	19	17	12	24	34. 6	鶴	岡	市
	14	8	7	1	1	4	1		1			32. 2	三	JII	町
	143	155	111	100	117	76	60	47	40	29	54	39. 1	酒	田	市
	61	65	33	39	25	18	14	9	3	2	2	35. 3	庄	内	町
	61	36	36	29	28	21	16	12	7	5	21	38.8	遊	佐	町
1	, 468	1,270	884	807	654	483	351	227	152	99	210	34. 9	県	;	計

第8表 在職年数別消防団員数

		区分	⇒ 1		5年以上~	10年以上~	15年以上~	20年以上~	25年以上~	
市町	村名		計	5年未満	10年未満	15年未満	20年未満	25年未満	30年未満	30年以上
Щ	形	市	1, 750	572	523	363	168	72	32	20
上	Щ	市	754	213	204	171	72	49	20	25
天	童	市	1,041	331	339	255	71	29	8	8
Щ	辺	町	376	114	94	89	53	16	6	4
中	Щ	町	342	92	112	72	46	14	5	1
寒	河江	市	821	301	258	156	76	25	5	
河	北	町	516	149	122	114	76	37	15	3
西	Ш	町	279	73	57	62	47	19	16	5
朝	日	町	336	111	95	73	29	16	11	1
大	江	町	304	85	87	77	34	11	5	5
村	Щ	市	807	235	217	148	128	60	19	
東	根	市	849	297	265	184	80	20	2	1
尾	花 沢	市	736	199	210	169	94	39	20	5
大	石 田	町	367	94	93	90	60	20	8	2
新	庄	市	1, 150	284	227	235	190	121	67	26
金	Щ	町	399	98	91	89	60	39	13	9
最	上	町	564	132	112	126	84	71	21	18
舟	形	町	413	99	81	88	69	45	20	11
真	室川	町	505	126	72	95	96	58	26	32
大	蔵	村	302	68	64	64	46	30	15	15
鮭	JII	村	332	89	68	74	57	25	15	4
戸	沢	村	333	86	61	84	43	28	22	9
米	沢	市	956	322	257	180	89	55	31	22
南	陽	市	891	235	244	219	99	51	19	24
高	畠	町	819	266	281	172	80	14	3	3
JII	西	町	587	176	174	165	53	14	4	1
長	井	市	668	205	197	139	77	46	3	1
小	国	町	374	80	85	59	51	53	30	16
白	鷹	町	670	170	173	159	93	55	17	3
飯	豊	町	414	117	118	111	36	17	13	2
鶴	岡	市	3, 290	1,041	937	711	385	131	66	19
三	Ш	町	283	118	83	46	25	8	2	1
酒	田	市	2, 146	593	471	424	277	205	88	88
庄	内	町	1,001	296	267	224	130	47	25	12
遊	佐	町	671	165	151	163	85	53	37	17
県		計	26, 046	7, 632	6, 890	5, 650	3, 159	1, 593	709	413

第9表 消防団員の職業構成及び就業形態

区分	. 四旦人到.		罪	我	 美		
市町村名	団員合計	国家公務員	地方公務員	特殊法人等	日本郵政	その他	被用者
山 形 市	1, 750	4	112	65	17	1,552	1, 379
上山市	754		31	20	9	694	560
天 童 市	1,041	2	40	36	2	961	848
山 辺 町	376		48	10		318	307
中山町	342	2	28	1		311	265
寒河江市	821	2	55	3	1	760	711
河 北 町	516	3	32	21	1	459	398
西川町	279		33	1	3	242	240
朝日町	336		25	7		304	257
大 江 町	304	6	25	6	4	263	248
村山市	807		47	40	4	716	634
東 根 市	849	1	45	30	5	768	673
尾花沢市	736	2	35	18	1	680	539
大石田町	367		20	24	2	321	223
新庄市	1, 150	6	31			1, 113	708
金山町	399		25	10		364	338
最 上 町			43	17	3	501	436
舟 形 町		1	34	4	2	372	370
真室川町	505	2	32	11	4	456	474
大 蔵 村	302		30	7	1	264	263
鮭 川 村			15	4	3	310	265
戸 沢 村	333		24	18	2	289	226
米 沢 市			28	18	4	905	
南陽市		1	48	16		826	699
高畠町			33	6	4	776	704
川西町	587	1	32	14	7	533	531
	_			_		_	
長井市			24	33	4	607	534
小国町			33	13		328	345
白 鷹 町		1	49	21	8	591	560
飯豊町	414		37	6	1	370	360
thá lợi -1.		2.5	10:		. -	0.00=	0.5:
鶴岡市		20	161	124	17	2, 968	2, 746
三川町	283	1	13	14	3	252	247
ж: гг -	0.140		440	F0		1 005	1 000
酒 田 市		2	110	58 65	9	1, 967	1, 693
庄 内 町		1	41	65	11	883	825
遊佐町	671		19	9	5	638	498
III ==1	00.040	F0.	1 400	750	105	00.000	00.005
県 計	26, 046	59	1, 438	750	137	23, 662	20, 865

 就 業	形態			 構 反		平成23年	4)	<u> エロラ</u>	七1工
- <u></u>	形	その他	被用者	自営業者	家族従業者	 その他			
163	多 次 使来 4	128	78. 8	9.3	4.6	7.3	ılı	形	市
60	88	46	74. 3	8. 0	11. 7	6. 1		ル 山	市
45	90	58	81. 5	4.3	8. 6	5. 6		童	市
			1						
23	19	27	81. 6	6. 1	5. 1	7. 2		辺	町
2	30	45	77. 5	0.6	8.8	13. 2	14	Щ	町
10	CO	0.0	00.0	0.0	0.4	0.0	中	ਮਜ ਮ <u>ਾ</u>	+
18	69	23	86. 6	2. 2	8. 4			河江	
97	18	3	77. 1	18.8	3. 5	0. 6		北	町町
11	22	6	86. 0	3.9	7. 9	2. 2		Ш	町町
68	0.4	11	76. 5	20. 2	0.0	3. 3		日 iar	町
15	34	7	81. 6	4.9	11. 2	2. 3	人	江	町
000	105	10	7 0.0	0.0	15.5	0.4	ملحاد	.1.	
29	125	19	78. 6	3.6	15. 5	2. 4		<u>Н</u>	市士
74	94	8	79. 3	8. 7	11. 1	0.9		根	市十
62	114	21	73. 2	8. 4	15. 5			花沢	
127	17		60. 8	34.6	4. 6	0.0	大	石 田	шJ
							ما		
141		301	61. 6	12. 3	0.0	26. 2		庄	市
30	31		84. 7	7. 5	7.8	0.0		Щ	町
21	61	46	77. 3	3. 7	10.8	8. 2		上	町
7	17	19	89. 6	1.7	4. 1	4.6		形	町
11	20		93. 9	2. 2	4. 0			室川	
25	14		87. 1	8. 3	4. 6	0.0		蔵	村
18	49		79. 8	5. 4	14. 8	0.0	鮭	Ш	村
74	1	32	67. 9	22. 2	0. 3	9.6	戸	沢	村
83	70	42	79. 6	8. 7	7. 3	4.4	米	沢	市
67	97	28	78. 5	7. 5	10. 9	3. 1	南	陽	市
78	24	13	86. 0	9. 5	2. 9	1.6	高	畠	町
18	14	24	90. 5	3. 1	2. 4	4. 1	Ш	西	町
26	91	17	79. 9	3. 9	13. 6	2.5	長	井	市
13	13	3	92. 2	3. 5	3. 5	0.8	小	国	町
74	23	13	83. 6	11.0	3. 4	1.9	白	鷹	町
25	15	14	87. 0	6.0	3. 6	3.4	飯	豊	町
239	171	134	83. 5	7. 3	5. 2	4.1	鶴	出	市
12	17	7	87. 3	4. 2	6.0	2.5	三	Ш	町
153	218	82	78. 9	7. 1	10. 2	3.8	酒	田	市
31	124	21	82. 4	3. 1	12. 4	2.1	庄	内	町
71	15	87	71. 0	10.6	2. 2	13.0		佐	町
2, 011	1,885	1, 285	80. 1	7. 7	7. 2	4.9	県		計

第10表 消防団員の退職・新任状況

].	区分		退職事由別内訳 在職年数別内訳 白コ										
			退職	自己	<i>16</i>		整理	5年						30年
市町	村名		団員数	都合	傷病	死亡	統合	未満	10年 未満	15年 未満	20年 未満	25年 未満	30年 未満	以上
山	形	市	96	94		2		15	25	24	19	9	3	1
上	Щ	市	41	41				13	6	11	8	2		1
天	童	市	58	56		2		4	9	27	12	4	1	1
山	辺	町	24	24				2	4	8	8	1	1	
中	Щ	町	19	19				3	3	4	7	2		
寒	河江	市	49	48		1		5	9	21	8	5		1
河	北	町	25	25				1	4	9	2	6	1	2
西	Ш	町	18	18				2		3	1	5	2	5
朝	日	町	35	35				6	7	6	12	3		1
大	江	町	21	20		1		3	2	4	5	4	3	
村	Щ	市	50	50				6	8	7	14	10	4	1
東	根	市	53	53				6	6	17	16	7	1	
	花沢		37	37				4	3	12	11	4	2	1
大 7	石 田	町	19	19				3		1	3	8	2	2
新	庄	市	55	54		1		5	5	8	11	13	5	8
金	Щ	町	34	33		1		4	6	5	7	8	3	1
最	上	町	34	33		1		6	2	3	6	10	3	4
舟	形	町	28	27	1				4	3	2	10	3	6
	室川		25	25					2	3	7	4	3	6
大	蔵	村	15	15				2	1	1	3	5		3
鮭) 	村	24	24				2	3	10	6	2	1	4
戸	沢	村	1	1										1
米	沢	市	84	83		1		11	20	28	9	9	5	2
南	陽	市	46	46				5	5	9	12	9	2	4
高	畠	町	62	62				11	9	16	17	6	3	
Ш	西	町	43	43				6	6	16	7	4	4	
長	井	市	35	34		1		2	2	7	14	8	1	1
小	玉	町	24	24					1	2	4	1	9	7
白	鷹	町	48	48				6	6	11	7	14	4	
飯	豊	町	22	22				1	3	8	7	1		2
鶴	岡	市	216	215		1		28	36	61	49	30	11	1
三	JII	町	21	21				3	5	4	6	1	1	1
酒	田	市	108	107		1		14	8	15	24	27	10	10
庄	内	町	74	74				10	6	16	21	11	5	5
遊	佐	町	35	35				6	9	9	5	4	2	
県		計	1, 579	1, 565	1	13		195	225	389	350	247	95	78

平成22年4月1日~平成23年3月31日

						十八八乙	2年4月	1 H. ~ +	- JJX, Z - J - T I	N .	110	T H
新 任団員数	21歳 未満	21歳~ 25歳	26歳~ 30歳	31歳~ 35歳	36歳~ 40歳	41歳~ 45歳		51歳 以上	うち41 歳以上 の再入 団員			
139	16	36	51	19	9	3	1	4	3	Щ	形	市
38	9	16	4	4	1			4		上	Щ	市
91	7	35	25	20	4					天	童	市
37	3	23	5	5			1			Щ	辺	町
16	1	12	1	2						中	Щ	町
48	5	23	12	8							河江	
22	1	5	7	6	3					河	北	町
9	1	4	1	1			1	1		西	JII	町
20	2	9	3	3	1		1	1	2	朝	日	町
17		12	2	2				1	1	大	江	町
50	1	11	17	16	5					村	Щ	市
53	5	13	12	17	6					東	根	市
41	2	18	11	5	3	2				尾:	花泺	市
23	1	6	5	9	2					大	石田	町
49	4	16	14	10	4	1				新	庄	市
16	5	4	3	4						金	Щ	町
28	1	16	3	8						最	上	町
19		7	7	5						舟	形	町
19	9	4		4	1	1					室川	町
3	2			1						大	蔵	村
26	4	11	8	3						鮭	JII	村
10	2	4	3		1					戸	沢	村
50	7	17	11	10	2	2	1			米	沢	市
46	5	19	10	6				6		南	陽	市
45	11	20	9	3	1	1			1	高	畠	町
35	6	17	8	2	2					Ш	西	町
42	6	19	8	8	1					長	井	市
11	2	4	1	2	2					小	国	町
37	9	10	12		2	3	1		4	白	鷹	町
31	3	5	7	1			1	14		飯	豊	町
238	25	96	67	35	9	4	1	1	1	鶴	岡	市
27	3	14	8	2						=======================================][町
107	3	25	31	27	12	5	3	1	1	酒	田	市
74	14	24	17	10	6	1	2			庄	内	町
27		7	7	9	1		1	2	2.	遊	佐	町
1,544	175	562	390	267	78	23	14	35	19	県		計

第11表 消防吏員の公務による死傷者数

平成22年1月1日~平成22年12月31日

								1 170	<u> </u>	1/1	<u> </u>	<u> </u>	7,10	
消防	5本部		区分	死 者	負傷者計	火 災	風水害等の 災 害	救急業務	演習訓練	事 等	特別警戒	捜 索	その)他
Щ	形		市	0	4	2				2				
上	Щ		市	0	0									
天	童		市	0	0									
西	村山	広	域	0	2					2				
村	山		市	0	0									
東	根		市	0	2	1		1						
尾	花	沢	市	0	1	1								
最	上	広	域	0	0									
米	沢		市	0	1					1				
南	陽		市	0	0									
高	畠		町	0	0									
JII	西		町	0	0									
西	置		賜	0	3	1				1				1
鶴	岡		市	0	3			3						
酒	田	地	区	0	2			1						1
県			計	0	18	5	0	5		6	0	0		2

第12表 消防団員の公務による死傷者数

平成22年1月1日~平成22年12月31日

$\overline{}$		マハ						<u> </u>	•		- 1
市町	村名	区分	死 者	負傷者計	火 災	風水害等の災害	演 習 · 訓 練 等	特別警戒	捜索	その	他
山	形	市	0	5			5				
上	Щ	市		2							2
天	童	市									
山	辺	町		0							
中	Щ	町		0							
		·									
寒	河江	市	0	2			2				
河	北	町									
西	Щ	町		0							
朝	日	町		2			2				
大	江	町									
村	Щ	市	0	5	2		3				
東	根	市									
尾	花 沢	市	0	0							
	石 田			0							
新	庄	市	0	1				1			
金	Щ	町	0	0							
最	上	町	0	2			2				
舟	形	町	0	0							
真	室川	町	0	0							
大	蔵	村	0	0							
鮭	Ш	村	0	0							
戸	沢	村	0	0							
米	沢	市	0	3	1		1				1
南	陽	市	0	1			1				
高	畠	町	0	3			2	1			
Ш	西	町	0	2	1		1				
長	井	市		1	1						
小	国	町		0							
白	鷹	町		0							
飯	豊	町	0	3	2		1				
鶴	畄	市									4
\equiv	Ш	町	0	0							
酒	田	市					1				
庄	内	町									
遊	佐	町	0	0							
県		計	0	37	7	0	21	2	0		7

第13表 消防ポンプ自動車等現有数(消防本部等)(1)

1-	防署	(43)	1	2								1			က	1													G
世	消防本部	(8)															П					-							C
4	+ 1111111	(21)	1	2	0	0	0	0	0	0	0	П	0	0	3	П	П	0	0	0	0	П	0	0	0	0	0	0	-
	野白川 張 所	(20)	1												П													1	c
	温泉 天神町 所 出 張	(10)	1																									1	c
	財 田 張	()																											
	張所	(1	2																	П								1	L
	張 所 所 田田	10)		1																				1				1	-
₽	所出身			1								1			П													1	_
	田	(2)																											
炭	馬馬河河	\sim	1									1			1							1						1	L
ュ	東 張 所 出	20)		2					П						2	П												1	1
	州	1	1	2				1							2	2	3			4		2		-		1		3	00
	消防	()																											
	消防本部消	(46)																		∞		2					9	9	00
	<u>*</u>	(228)	9	9	0	0	0	1	П	0	0	2	0	0	7	3	3	0	0	14	0	9	0	2	0	1	9	16	7.7
羽等	(教)		り車	動車	1			<u> </u>	動車	#	 	型	型		夲	 	 	#	プト	7 50	7	#	#	#	#	 	曲	他	
消防本部等	(職員数)	/	プ自動	ンプ自己	18m以下	24m	30m	38m以	付消防自動車	放水	搬送	消火	*	2 B	規	作		照 明	小型動力ポンプ付 積 載 車	カプー車両に積載していないもの	手引動力ポン		厘	搬送	7		빩		
			ポント	水槽付消防ポンプ自動車		下,	7 世		(ţ	南那	滚	化学消防泡	車粉	⑩		助工	東	•	-	F > V	#,	日本	魚 先	¥	7	畢	災 指	0	1111
/	/		消防	水槽付		はいてはない。	にでいる。	I I	屈折は	大型	泡 原	化学》	自動	救	自動		証	電源	H -	小ポー 型 型 ン		14	弘	資機	7 1	关		ゃ	

第13表 消防ポンプ自動車等現有数(消防本部等)(2)

	Ţ	天童市				西村山広域	西村山広域行政事務組	⟨¤			村	単 巾.			東 根 市	
(職員数)	111111111111111111111111111111111111111	消防本部消	消防署	111111111111111111111111111111111111111	消防本部消	5 防署 河	北 東 大分	田子 田子	田客田分	三聃	<i></i>	消防本部消	肖防署	111111111111111111111111111111111111111	消防本部消	肖防署
/	(09)	(11)	(49)	(120)	(12)	(45)	(18)	(14)	-	(14)	(44)	(10)	(34)	(52)	(10)	(42)
消防ポンプ自動車	1		1	7		2	2	1	1	1	1		1	1		1
水槽付消防ポンプ自動車	П		П	П		1					П		1	1		1
18n	0			0							0			1		Т
なしばか 24m	0			0							0			0		
	П		-	0							0			0		
38m以上	0			0							0			0		
屈折はしご付消防自動車	0			0							0			0		
大型高所放水車	0		Add annumental annumen	0	Name and the second sec						0			0		
泡 原 液 搬 送 車	0			0							0			0		
化学消防泡 消 火 型	1		П	1							1		1	1		
動 車粉 末	0			0							0			0		
数 急 2B	П		П	0							П		П	1		1
動車高規	3		3	9		2			1	1	2		2	2		2
救助工作車	1		1	1		1					1		1	1		1
指揮車	2	2		2	2						1	1		1	1	
電源・照明車	0			0							0			1		1
小型動力ポンプ付 積 載 車	0			0							0			0		
小型動力 ポンプ ロないもの	0			0							П		П			
手引動力ポンプ	0			0							0			0		
広 報 車	0			П	П						П	1			П	
空気充填車	0			0							0			0		
資機材搬送車	0			1		П					1		1	0		
クレーン車	0			0							0			0		
水槽車	1		1	0							0			0		
萗	0			0							0			0		
そ の 他	4	2	2	1	1						0			1	1	
111111111111111111111111111111111111111	16	4	12	21	4	8	3	2	23	2	11	2	6	13	3	10

第13表 消防ポンプ自動車等現有数(3)

消防本部等 (職員券)			1-			展	H A	中一	1	組合		
(職員数)	計 消り	消防本部消	因 署 <u>大分</u>	在 五 跡	計 排	防本部消	防署北	大 圏 団	大署東	大署	著密	三肿
/	(47)	(8)	(28)	(11)	(123)	(37)	(34)	(11)	(10)	(10)	(11)	(10)
プ自動車	1		П		7		2	1		1	1	1
水槽付消防ポンプ自動車	3		2	1	1		1					
18m以下	0				0							
24m	0				0							
30m	0				1		1					
38m以上	0				0							
ご付消防自動車	0				0							
所放水車	0				0							
搬送車	0				0							
消火	0				0							
動車粉末型	0				0							
2 B	0				2		1		П	П	П	П
規格	3		3		2							
工作車	П		1		П							
車	2			П	-	1						
照明車	0				0							
小型動力ポンプ付 積 載 車	0				0							
小型動力 ボンプ 車両に積載して ボンプいないもの					0							
手引動力ポンプ	0				0							
報	1	-			8	4			П	-	1	
充 填 車	0				0							
搬送車	1				2		2					
ン	0				0							
車 車	0		No. No. of Section 2		П		1					
事 彙	0				0							
の 他	2	2			0							
11111	75.	rc:	<u></u>	6	90	יכ	10	~	~	c	~	2

第13表 消防ポンプ自動車等現有数(4)

- /	消防本部等	こ部等			*		災	E			櫮	陽市		喠	田 町		X()		1 20 1
1.05 (105) (40) (20) (10) (10) (10) (10) (10) (10) (10) (1	(職)	員数)		肖防本部	消防		能 開 田 田 田	報	帮F	淵	無		跃	严	5本部 洋	玿	111111111111111111111111111111111111111	防本部	臣
1 1 1 1 1 1 1 1 1 1			(102)	(12)	(4	-	-	(10)	10)	(1	(49)	(6)	(40)	(41)	(9)	(32)	(38)		(31)
水之子自動車 3 1 </td <td>ポンプ曲</td> <td></td> <td>3</td> <td></td> <td></td> <td>1</td> <td></td> <td>1</td> <td></td> <td>1</td> <td>1</td> <td></td> <td>1</td> <td>2</td> <td></td> <td>2</td> <td>1</td> <td></td> <td>1</td>	ポンプ曲		3			1		1		1	1		1	2		2	1		1
18m以下 0	水槽付消防ポンプ	1動車	3			1	1				1		1	1		1	I	-	1
24m 0		工	0								0			0			0)	
80m 1 1 0		1	0								0			0			9	(
38m以上 0 0 0 0 0 0 0 0 0		1	1			1					0			0			0	0	
(対 放 水道 ()			0								0			0			0	0	
		自動車	0								0			0			0	0	
(他 送 車 0)	型配		0								0			0			3	0	
60 消 火型 1	原液搬		0								0			0			0)	
86 末型 0 0 0 0 0 0 0 0 0 0 0 0 0 0 0 0 0 0	浜		1				П				1		1	0			0	0	
2B 0 1 1 1 1 1 0			0								0			0			0) [
前 規 格 4 2 2 2 2 1 1 1 2 1 2 1 </td <td>剩</td> <td></td> <td>0</td> <td></td> <td></td> <td></td> <td></td> <td></td> <td></td> <td></td> <td>-</td> <td></td> <td>-</td> <td></td> <td></td> <td>П</td> <td>0</td> <td>0</td> <td></td>	剩		0								-		-			П	0	0	
順 車 1 <td>動車高</td> <td></td> <td>4</td> <td></td> <td></td> <td>2</td> <td>2</td> <td></td> <td></td> <td></td> <td>2</td> <td></td> <td>2</td> <td>П</td> <td></td> <td>1</td> <td>2</td> <td>3</td> <td>2</td>	動車高		4			2	2				2		2	П		1	2	3	2
縦 車 1	助工		1			1					1		1	1		1	1	1	1
照 明 車 0 </td <td></td> <td> </td> <td>1</td> <td></td> <td></td> <td>1</td> <td></td> <td></td> <td></td> <td></td> <td>2</td> <td>1</td> <td>1</td> <td>1</td> <td></td> <td>1</td> <td>1</td> <td>1</td> <td>1</td>		 	1			1					2	1	1	1		1	1	1	1
対象 がポンプ付 車両に積載して いないもの 0 <td>源 • 照</td> <td></td> <td>0</td> <td></td> <td></td> <td></td> <td></td> <td></td> <td></td> <td></td> <td>0</td> <td></td> <td></td> <td>0</td> <td></td> <td></td> <td>)</td> <td>(</td> <td></td>	源 • 照		0								0			0)	(
中向て積載して いないもの 日	小型動力ボ 種 種 載	パンプー	0								0			0			J		
権利 地 地 車 目前がパンプ 日本 日	小 学 男 人 車 両 に 積 : ポ 、 プ 、 か い な い	横した	0								0			0)	(
報 車 2 2 4 1	手引動力;	ポンプ	0								0			0			3	0	
気 充 填 車 0<		 	2	2							1		П	1	П				П
機 材 搬 送 車 0 0 0 0 0 0 0 0 0 0 0 0 0 0 0 0 0 0	気充		0								0			0			2) [
レーン車 O 0 <td>機材搬</td> <td></td> <td>0</td> <td></td> <td></td> <td></td> <td></td> <td></td> <td></td> <td></td> <td>0</td> <td></td> <td></td> <td>0</td> <td></td> <td></td> <td>0</td> <td>) [</td> <td></td>	機材搬		0								0			0			0) [
楷 車 車 1 1 0	7	₩	0								0			0)	(
災 指 導 車 0 1 0 0 0 0 0 の 他 3 2 4 8 4 1 1 2 12 11 11 8 1 7 8 0		 	1			1					0			0			0	0	
の 他 3 2 4 8 4 1 1 1 1 1 1 1 1 1 1 1 3 1 7 8 0	災指		0								1		1	0)	0	
計 20 4 8 4 1 1 2 12 1 1 8 1 7 8 0		便	3	2						1	1		1	0			1		1
			20			∞	4		1	2	12		111	∞		7	œ		∞

第13表 消防ポンプ自動車等現有数(5)

消防本部等		恒	5 置 賜 行	赵									鹿	軍						
(職員数)	1111111	消防本部消	防署	公田 麗色	飯 公 署 署	小 分	神田		消防本部消	1 防署分	4 署	票令	署 西 分	麗 少	東 田 中	田 田 田 少 沿	黒 暑	秦 公 略 分	<u></u> 三 三 三 文	三脚
車種	(110)	(20)	(42)	(16)		(1		(203)	(22)	(53)	(18)	(1	(1	(8)				(14)	-	(10)
消防ポンプ自動車	0							11		2	1		1	1	1	1	1	1	1	
曹付消防ポンプ自動車	5		2	1		1	1	2			1			1						
18m以下	0							0												
は い は に は に は に は に に に に に に に に に に に に に	0							0												
	0							-		-										
38	0							0												
折はしご付消防自動車	0							0												
型高所放水車	0							0												
原液搬送車	0							0												
消火	_		-					-		-										
自動車粉 末型	0							0												
急 2B	2		2														-			
動 車高 規 格	4		-			1	_	∞		2	-		-		П	-				
作	I		1					1		П										
揮	2	2						3	2	1										
源・照明車	0							0												
小型動力ポンプ付積 載 車	0							0												
小学男と車両に積載してポンクでない。ちのこれである	0							0												
手引動力ポンプ	2							0												
報	7	22		П				2												
気 充 填 車	0							0												
機材搬送車	2		1				1	2		2										
7	0							0												
槽車	0							0												
災 指 導 車	1	1						0												
	0							∞	4	4										
111111	26	10	00	cc	- '	~	c	40	7	Ľ	cr		6	cr.	-6	6	6	6	_	

第13表 消防ポンプ自動車等現有数(6)

11 II	県計	(1,488)	53	32	Τ	0	5	1	1		П	15	0	13	09	17	24	П	0	17	2	43	0	12	0	5	6	41	354
117	伍點	(19)	Т												1							1							3
1. H.	響 國 分	(12)													1														3
E	田 開入 夕	(12)	П												1							1							3
1	据 子 <u>分</u>		П																			П							3
√ □ =		(12)																				1							3
翠	田曜		1												П							-							3
7	器 公	(13)										2			1														3
型区	署 分 用	(12)		П											1														33
型 型 		(23)	2	П						T	П											1							8
	防署 分	(62)		П			1								2		П					1							11
ARIONALINALINALINALINALINALINALINALINALINALI	消防本部 消 🛭	(21)																				2						4	7
memere and an extended an extended and an extended an extended and an extended an extended an extended and an extended and an extended and an extended and an extended and an extended an extended and an extended an extended an	計消防	(217)	10	လ	0	0	1	0	0	-	П	4	0	0	11	-	П	0	0	0	0	10	0		0	-	-	4	50
人部等 	(職員数)	/ 1	動車	自動車	八下	ū	C	八上	自動車	本 車	料	が型		~	夲		 	車	パンプケー	載した	ポンプ	 	#	井	#	##	#	思	
消防本部等	麗 /		ンプ	水槽付消防ポンプ自動車	18加以下	. 24m	. 30m	38m以上	ご付消防自	所放	液搬送	海 消 火	· 粉 未	1 2B	「高規	工 作	乗	• 照 明	小型動力ポンプ付 積載車	小型動力 ボンプ いないも	手引動力ポン	報	充 填	材 搬 送	7	丰	計	9	111111111111111111111111111111111111111
/	/		兄ぶ	槽付消	ĵ	なって行うがおれば、	の動き	- } [屈折はしこ	型配	原	化学消防	動車粉	顿	動車	助		漁	į	草型ングン			K	機本	7		×		

第14表 消防ポンプ自動車等現有数(消防団)

								1 79 = -	<u> </u>
		区分	普通消防ポンプ	水 槽 付 消防ポンプ	指揮車	小型動力 ポンプ	小型動力 ポンプ	広 報 車	そ の 他 車 両
市町	村名		自動車	自動車	7月 7年 平	積載車	ポーンプ	14 平	車両
Щ	形	市	10		1	35	96		1
上	Щ	市	6			23	22		1
天	童	市	16			22	41		
Щ	辺	町	4	3	1	15	8		
中	Щ	町		3		10	17	1	
寒	河江	市	4			33	32		
河	北	町	3			12	23	1	
西	Ш	町	5			11	8		
朝	目	町	5			13	28		
大	江	町	4	2		16	11		
村	Щ	市	8			8	36		
東	根	市	7			21	40		
尾	花 沢	、市	5			5	70		
大	石 田	町町	5			11	14		
新	庄	市				34	61		
金	Щ	町			1	24	6		
最	上	町	2	1		28	24		
舟	形	町			1	24	11		
	室川		2			26	22		
大	蔵	村				22	17		
鮭	Ш	村				30	10		
戸	沢	村	3			9	14		
米	沢	市	7	1		21	87		
南	陽	市	10		1	23	38		
高	畠	町				8	68		
Ш	西	町	3			13	34	1	
長	井	市	7			22	31		
小	玉	町	2			19	30		
白	鷹	町	5			20	48		
飯	豊	町	2		1	24	14		1
鶴	岡	市	39	1	1	138	162		
三	JII	町	3			15	5		1
酒	田	市	17			59	149		
庄	内	町	10			18	69		
遊	佐	町	7			10	61		
県		計	207	11	7	822	1, 407	3	4

第15表 消防水利の現況

		区分		消火栓				防	火 水	槽		
			公設	私設	計	100 m	'以上	40~1	00 m³	20~	40 m³	計
市町	村名		公政	仏紋	ΠĪ	公設	私設	公設	私設	公設	私設	ΠI
Щ	形	市	2, 938	66	3, 004	10	9	349	67	527	43	1,005
上	Щ	市	315		315	4		303	10	110	1	428
天	童	市	1,041	5	1, 046	18	7	401	10	64		500
Щ	辺	町	299	1	300	2		43		111		156
中	Щ	町	213		213			25		107		132
寒:	河江	市	672	13	685		2	404	7	16	6	435
河	北	町	388	8	396	1		100		18		119
西	. <u>-</u> ЛП	町	80		80			191		17		208
朝	日	町	89		89			246				246
大	江	町	277	5	282	1		179	3	28		211
村土	Щ	市上	370		370	2		360		28		390
東	根	市	579		579	4		346		111		461
	花 沢		171	1	172			229	2	94		325
大	石田	町	113		113	1		85		62		148
新	庄	市	689	10	699			218	2		27	247
金	Щ	町	141		141			19		27		46
最	上	町	232		232			47		28		75
舟	形	町	55		55			40		48		88
真	室川	町	119		119			110	2	3		115
大	蔵	村	187		187	3		58		42		103
鮭	Ш	村	217		217	2		122		12		136
戸	沢	村	90		90			36		94		130
米	沢	市	601		601	1	11	298	117	1	86	514
南	陽	市	192		192	2	1	361	23	41		428
高	畠	町	255	27	282	8	1	161	36	53	1	260
Щ	西	町	167		167		1	156	15	31	3	206
E	-+1-		005		005			110		1.4		104
長小	井田田	市	285		285 77	1		110 79		14		124
小白	国鷹	町町	77	1		1		236		19 37		99
白飯	農	町町	224	1	225 0	2		103	2	36		277 140
以	豆.	шJ			U	1		103		30		140
鶴	岡	市	3, 723	71	3, 794	17	4	881	56	222	3	1, 183
三	Ш	町	233	23	256			93	5	24	3	125
酒	田	市	2, 073	64	2, 137	8	14	525	67	309	32	955
庄	内	町	659	7	666	1		133	3	112	5	254
遊	佐	町	223	1	224	2		193	5	24	12	236
		31	45.00			_	_			2 :=:		, a = -
県		計	17, 987	303	18, 290	91	50	7, 240	432	2, 470	222	10, 505

			ح	の 他	1		平成23年4		<u> </u>	عدا تا،
井戸	河川·溝	VE VIII				7 0 11	31			
	等	海・湖	プール	濠・池等	下水道	その他	計			
			68	59		8	135	Щ	形	市
						1	1	上	Щ	市
			19	5			24	天	童	市
							0	Щ	辺	町
	15		4	36			55	中	山	町
			17						河江	
			7					河	北	町
			10			1		西部	川	町町
			5			1		朝大	日江	町町
			J				J		仁	м1
			7				7	村	山	市
			15					東		市
			6	5					花沢	
			2				2	大	石田	町
6	49		10	10		1	70	新	庄	市
	30		4	8				金	Щ	町
			3					最,		町
	3		7					舟	形	町
	90		8	9.1					室川	
	28		1	21				大鮭	蔵川	村村
	1		4					戸戸	沢	村
			1				1			13
2	25		21	15			61	米	沢	市
			2	5			7	南	陽	市
			7	68			75	高	畠	町
			9				9	Ш	西	町
			_			3		長	井	市
			7					小	国	町
			8			19		白飯	鷹豊	町町
						19	19	以	豆.	այ
	50	1	22	15			88	鶴	岡	市
			4					三	JII	町
	61	6	35	8		29	139	酒	田	市
			11				11	庄	内	町
			6				6	遊	佐	町
8	262	7	329	255	0	62	915	県		計

第16表 無線通信施設の現況

		区分			消防		務用無糺	泉局			ſ	司報無縛	1		平成 2 3 移動		1日現在
`			固定	基地		電源	 皮数		 移動	 助局	親局数	子局	子局	基地		移動局	
市町	村名		局数	^{巫地} 局数	全国波		単信波	複信波	陸上	携帯	机川奴	屋外	戸別	是 局数	車載	可搬	携帯
Щ	形	市		2	3	1	1	1	98					1	16	23	25
上	Щ	市		1		1	1	1	12	17				1			11
天	童	市		1	3	1	1	1	31						11	4	12
山	辺	町												1	5	5	49
中	Щ	町												1	4		44
寒	河 汩	[市												1	18	4	10
河	北	町															
西	Ш	町												1	31	2	18
朝	日	町												1	6		6
大西村	江山広垣	町 載行政												1	1		37
	務制		7	6	3	1	2		60								
村	Щ	市		1	3	1	2		36		1	56		1		8	2
東	根	市	27	1	3	1	2		14	31	1	27					
尾	花 洌	市	12	2	3	1	2		13	15							
大	石田	日町												1	4	1	11
رماد	-4-													_			
新	庄山	市町												1	3	16	9
金最	上	町町									1	58	581	1	1	7	5
舟	形	町									1	1	1, 700	1	4	'	19
	室川										1	30	1, 700	1	4		5
大	華	村									1	29	1, 110	1			
鮭	Щ	村									1	41	206	1	1		15
戸	沢	村									1	13		1	11	6	3
最上層事	広域市	方町村 組 合	7	6	3	1	2	1	29	25			ŕ				
米	沢	市	2	2	3	1	2	1	91					1	43	54	12
南	陽	市	2	1	3	1	2	1	36					1	15	94	6
高	畠	町		2	3	1	1	1	36					1	4	8	4
Щ	西	町	11	1	3	1	3	1	49					1	3		4
長	井	市															
小	国	町															
白 AC	鷹曲	町												1	15		13
飯	豊	町	_			1			F0.					1	23	4	20
四置	物仃屿	女組合	5	6	3	1	2		53								
鶴	岡	市	9	11	3	1	2	1	170		3	104	5, 689	7	116	73	128
三	Ш	町		1			1		20		1	32		1	20		8
洲	ш	士							17	70	3	117	E 720	A	25	5	60
酒庄	田内	市町							17	10	1	117 103	5, 739 46	4	13	Э	24
												41	118	1	22	6	16
酒田:	地区位組	町 広域行 合	11	14	3	1	3	1	124			41	110	1	22		10
		_															
県 注:	## IST	計	91 同報無絹	58	42	15 (水防:	29	10	889	158	16	652	16, 689	35	415	226	576

第17表 火災通報施設等の現況

区分	- , ,,		電話(回線)			<u> </u>
市町村名	テレビ 監視装置	119番	消防電話	加入電話	専用	消防指令 装置と併用
市市市市 市町町町		20 9 13 10 6	27	50 9 12		1
寒河 江市町西州 川町町 大		14	23	16		
村 山 市東 根 市 市 尾 花 沢 町		14 28 6		9 5 18		1
新金最舟真大鮭戸最圖		32		25		1
米 沢 市高 島 町川 町		34 17 8 11	24	44 19 12 17		1 1
長小白飯西行 町町 町 賜合		21		27		
鶴岡市三川町		12	76	15		1
酒 田 市 町 遊 佐 町 西 田 西 西 町 西 田 西 田 西 田 西 田 西 田 西 田 西 田		28	7	40		1
県 計	0	283	158	319	0	9

第18表 消防本部署の出動状況(出動回数)

消防	5本部	区分	合 計	火 災	救 急	救助活動	風水害等の災害	演 習 · 訓 練 等	広 報 · 指 導
Щ	形	市	16, 065	51	8, 712	92	11	3, 836	451
上	Щ	市	2, 856	6	1, 465	16	8	135	159
天	童	市	3, 339	4	1, 965	10	4	576	323
西	村山	広 域	7, 202	27	2, 890	34	21	1, 760	1, 095
村	Щ	市	1, 074	7	803	21		11	69
東	根	市	2, 062	14	1, 420	17	4	42	189
尾	花》	市	1, 251	9	1, 035	14	6	25	55
最	上点	5 域	5, 166	34	2, 726	42	5	191	102
米	沢	市	3, 837	35	2, 810	68	13	23	112
南	陽	市	2, 336	11	1, 264	5	15	167	612
高	畠	町	1, 429	12	880	14	15	4	211
JII	西	町	1, 477	12	670	10	11	247	162
西	置	賜	2, 976	30	2, 121	45	8	23	10
鶴	岡	市	11, 129	60	5, 686	56	19	639	2, 666
酒	田 坩	也 区	11, 158	35	6, 195	52	11	30	2, 606
県		計	73, 357	347	40, 642	496	151	7, 709	8, 822

第19表 消防本部署の出動状況(出動延人員)

		区分		I			□ . □	N.L. 777	. I. to
		四 の	合 計	火 災	救 急	救助活動	風水害等の災害	演習・訓練等	広 報 ・ 指 導
	方本部								
Щ	形	市	60, 192	1, 691	24, 081	2, 804	285	22, 019	1, 282
上	Щ	市	7, 854	113	4, 433	135	38	410	383
天	童	市	12, 615	44	5, 915	103	12	4, 484	1, 107
西	村山	広 域	25, 681	553	8, 719	274	103	6, 518	4, 659
村	Щ	市	3, 410	104	2, 451	175		132	262
東	根	市	6, 234	170	4, 319	43	13	149	464
尾	花》	市	4, 487	179	3, 108	120	31	523	160
最	上点	、 域	13, 815	476	8, 096	376	18	286	294
米	沢	市	14, 674	572	8, 398	914	52	230	512
南	陽	市	7, 734	164	3, 856	37	60	1,811	1, 121
高	畠	町	4, 324	105	2, 638	41	42	168	536
JII	西	町	4, 298	162	2, 029	35	28	898	457
西	置	賜	9, 083	347	6, 146	220	34	184	51
鶴	岡	市	35, 664	552	17, 058	346	228	2, 602	8, 364
酒	田地	也 区	38, 747	817	19, 749	720	103	270	9, 771
県		計	248, 812	6, 049	120, 996	6, 343	1, 047	40, 684	29, 423

平成22年1月1日~平成22年12月31日

					_				1 190, 2	2 1	/) I H	1 1/1/2 2	۱ ا	12/1011
警防	調査	火	災	調	查	特別	警	戒	捜索	予防	査 察	その	他	うち誤報等
	430				99			9			2, 020		354	60
	41				6			54	2		65		899	2
	132				4						313		8	1
	467				56			40	1		506		305	30
	15				8			3	2		135			
	154				14			1			156		51	11
	4				9			3	1		63		27	1
	83			1	17			95	16		53	1	, 702	31
	203				15			24	4		76		454	2
	57				11			9			123		62	6
	147				12			6	1		95		32	6
	169				12			9			135		40	14
	155				30			56	3		346		149	2
	815				17			19			956		196	34
1	1,009				59			9			911		241	5
3	3, 881			4	69			337	30		5, 953	4	, 520	205

			1	1 /2 2	3 1/11	1 /2 2 2 1	12/1017
警防	調 査	火 災 調 査	特別警戒	捜索	予防査察	その他	うち誤報等
	1, 461	351	56		4, 327	1, 835	466
	118	24	159	2	148	1, 891	26
	397	10			473	70	6
	1,712	228	139	3	1, 683	1, 090	147
	31	24	76	16	139		
	468	64	3		388	153	33
	4	26	33	26	193	84	10
	201	242	273	81	126	3, 346	159
	970	57	128	7	264	2, 570	49
	175	46	27		246	191	26
	441	30	24	4	190	105	22
	227	41	31		270	120	42
	441	118	134	5	889	514	7
	2,664	123	60		2, 977	690	113
	3, 729	119	43		2, 241	1, 185	73
	13, 039	1, 503	1, 186	144	14, 554	13, 844	1, 179

第20表 消防団の出動状況(出動回数)

		区分	合 計	火災	救 急	救	立助	活	動	風	水害	等	演	習	•	広	報	•
	「村名				100	12		111	3/1	の	災	-	訓	練		指		導
Щ	形	市	3, 126	55								8			674			
上	Щ	市	46	5								5			13			8
天	童	市	887	4	_							2			67			768
山	辺	町	748	5	5							1			239			495
中	Щ	町	338	5											26			298
寒	河江	市	57	12											2			20
河	北	町	25	4											8			7
西	Ш	町	43	4											1			38
朝	日	町	31	4								1			11			15
大	江	町	7	1											5			
l	,			_														
村	Щ +=	市土	17	4											9			0.40
東	根北沟	市書	716	9											27			640
	花 沢 石 田		221 27	5 4								1			20 10			192
	η ш	щĵ	۷۱	4								1			10			9
新	庄	市	111	11											8			64
金	Щ	町	50	3								2			24			20
最	上	町	21	2											14			2
舟	形	町	25	2											5			13
真	室川	町	29	2								11			12			4
大	蔵	村	20	2											10			3
鮭	Ш	村	45	4								1			12			27
戸	沢	村	17	3								2			7			
米	沢	市	196	19								1			60			110
南	陽	市	302	10								2			44			240
高	畠	町	173	7								2			4			84
]]]	西西	町	248	6											16			121
	, ¬	•																
長	井	市	37	13								3			8			7
小	玉	町	26	3											17			
白	鷹	町	19	5											8			1
飯	豊	町	15	4											6			
鶴	岡	市	394	56								29			180			34
1 三	凹 	町町	394 7	2								49			180			34 1
	<i>)</i> '	₩1	·												4			1
酒	田	市	351	27								7			95			137
庄	内	町	12												7			3
遊	佐	町	180	4								4						172
県		計	8, 567	306	5				0			82		1,	653		3,	533

														17/2/2/2	/ 1	. /, I H	平成22年	 1	/1 0 .	<u> </u>
警	防	調	查	火	災	調	查	特力	列	警戒	捜	索	予防	査 察	そ	の他	うち誤報等			
										562				427		1, 400		山	形	市
										3				7		5	2	上	Щ	市
										43						3		天	童	市
										2	1	1						山	辺	町
												1		8				中		町
										1				0				'+'	Щ	щĵ
										23								寉	河江	· #
										23		1		0						
												1		3		2		河	北	町
																		西	Ш	町
																		朝	日	町
										1								大	江	町
										3		1						村	Щ	市
										40								東	根	市
			1							2		1						尾	花沢	、市
										1						2		大	石田	町
										22		6						新	庄	市
										1								金	Щ	町
												3						最	上	町
												5						舟	形	町
												Ü							室川	
										3		1		1					華加藤	
												1		1				大		村
										1		0						鮭)	村
										2		3						戸	沢	村
										_		1						MA	NП	+
										5		1						米	沢	市土
										3						3	1	南	陽	市
			72							3		1						高	畠	町
										3				72		30		Ш	西	町
																		_		
										3	1					3		長	井	市
										4		2						小	国	町
										2		3						白	鷹	町
										2						3		飯	豊	町
										37		8				50		鶴	岡	市
																		三	Ш	町
			3							14		7		33		28	2	酒	田	市
										2								庄	内	町
																		遊	佐	町
																			•	-
			76				0			788		44		551		1,529	5	県		計

第21表 消防団の出動状況(出動延人員)

	区 「村名	分	合 計	火 災	救 急	救助活動	風水害等の 災 害	演習・訓練等	広 報 ・ 指 導
山上天山中	形山童辺	/市市市町町	25, 407 8, 311 6, 288 15, 781 4, 538	841 5, 055 183 57 332	20		170 40 27 2	7, 489 2, 097 3, 276 10, 342 2, 649	114 2, 304 4, 874
寒河西朝大	北 川 目	市町町町町	4, 992 3, 726 743 5, 430 700	274			81	1, 200 2, 183 279 1, 350 423	190
	根花沢	市市市町	1, 961 7, 001 5, 083 1, 794	321 500 425 142			54	1, 513 3, 560 3, 568 666	2, 441
大鮭	上形室川蔵川	市町町町町村村	4, 835 3, 706 3, 553 2, 285 4, 025 1, 982 4, 853	706 565 287 255 225 282 287			662	2, 239 1, 836 2, 909 1, 190 2, 980 1, 452 2, 405	1, 255 310 368 158 38
戸米南高川	沢陽畠	村 市市町町	882 4, 588 4, 818 2, 814 4, 261				6 7 193 13	755 2, 922 3, 461 1, 940 2, 394	767 720 336 846
長小白飯	鷹	市町町町	3, 452 1, 975 3, 080 1, 449	1, 216 218 576 450			128	1, 401 1, 473 1, 550 820	314 670
鶴三		市町	15, 310 1, 015	2, 353 225			482	9, 827 730	743 60
酒庄遊		市町町	9, 650 2, 685 1, 283	1, 219 357			524 489	3, 931 2, 014	1, 949 520 437
県		計	174, 256	20, 354	20	0	2, 920	88, 824	33, 016

	1			平成 2	2年1月1日	~平成22年	12月31	<u> </u>
警防調查	火災調査	特別警戒	捜索	予防査察	その他	うち誤報等		
		2, 878 84 430 384 35	102	2, 580 96	11, 449 825 68	537	上 上 道 山 辺	市市市町町
		170	18	420	105		寒河江 水	市町町町町
4	2	105 500 33 114	22 67		172		村 山 東 根 尾 花 沢	市市市町
		235 48	519 47 472				金 山 最 上 舟 形	市町町町町
		167 15 2	35 25	8			大 蔵 川	村村村村
288	3	301 35 90 22	30	360	43 310	17	南 高 畠	市市町町
		287 278 150 55	6 134		106 124		小 百 鷹	市町町町
		541	149		1, 215			市町
186	5	178 151	503	669	491	102	庄 内	市町町
476	6 0	7, 437	2, 136	4, 165	14, 908	656	県	計

第22表 少年消防クラブの現況

区分	}	ク	ラ	ブ			ク	ラ
市町村名	計	学校 小学校	単位 中学校	市町村 単位	地区 単位	その他	計	学校 小学校
市 市 市 市 市 町 町	1 2 0 0	3	1. 1. 1. 1X	平瓜	平匹	1	2, 053 50 0 0	2,053
寒河北町町町田町町町町町町町町町町町町町町町町町町町町町町町町町町町町町町町町町	0 0						0 0 0 0	
村東根市尾花沢市	ī 11 ī 6	8 8 6			3		707 1, 416 250 0	707 1, 299 250
新金最舟真大鮭戸庄山上形川		4					0 0 30 0 0 0	30
米南高川	6 6	8			6	6	0 68 76 319	319
長井町町町	5 6	6 5 5 5			7 1 3		621 144 287 170	562 144 277 137
鶴岡市三川町					20 27		319 423	
酒 田 市庄 内 町遊 佐 町	5	12 5 3			26	4	2, 985 1, 233 435	2, 024 1, 233 407
県 計	183	78	0	0	94	11	11, 586	9, 442

	ブ		数		指導	者数	<u> </u>	月1日現住
単位 中学校	市町村 単位	地区単位	その他	計	学校 小学校	単位 中学校	その他	
		10	40	10 8 0 0	10		8	山 上 天 山 童 辺 山 町 町 町
				0 0 0 0				寒河江市町町明大
		117		24 51 12 0	24 45 12		6	村 山 市東 根 市 尾花田町
				0 0 0 4 0 0 0	4			新金最舟真大鮭戸 庄山上形 川 蔵川沢
		68	76	0 39 12 8	8		39 12	米南高川
		59 10 33		13 5 6 8	6 5 5 5		7 1 3	長 井 町町町町町
		319 423		42 27			42 27	鶴 岡 市三 川 町
		961	28	38 5 58	12 5 38			酒 田 市庄 内 町遊 佐 町
0	0	2,000	144	370	179	0	191	県 計

第23表 幼年消防クラブの現況

区分			 ラ	ブ	数			ク
市町村名	計	幼稚園 保育園 単位	学校 単位	市町村単位	地区単位	その他	=	幼稚園 保育園 単位
山形市	62	62					5, 701	5, 701
上山市	2	2					111	111
天 童 市	5	5					777	777
山 辺 町	1	1					153	153
中山町	0						0	
寒河江市	9	9					325	325
河 北 町	7	7					575	575
西川町	1	1					129	129
朝日町	1	1					94	94
大 江 町	3	3					180	180
村山市							0	
東 根 市		12					1, 174	1, 174
尾花沢市		7					538	538
大石田町	3	3					101	101
新庄市	4	4					409	409
金 山 町	1	1					149	149
最 上 町	5	5					242	242
舟 形 町	1	1					40	40
真室川町	1	1					124	124
大 蔵 村		1					19	19
鮭 川 村							0	
戸 沢 村	0						0	
米 沢 市	9	9					420	420
南陽市		10					889	889
南陽市高島町		7					423	423
川西町	7	7					129	129
長井市	16	10	6				1, 665	663
小国町		6	5				454	180
白鷹町		5	5				818	307
飯豊町		5	5				423	175
鶴岡市	17	17					1, 750	1,750
三川町	1	1					242	242
酒 田 市	38	38					3, 358	3, 358
庄 内 町							0	2, 300
遊佐町		5					357	357
県 計	267	246	21	0	0	0	21, 769	19, 734

ラ	ブ		数	指	導	者	<u>P成23年</u> 数	4)111	1 20017
学校 単位	市町村 単位	地区 単位	その他	11 1 1 1 1 1 1 1 1 1 1 1 1 1 1 1 1 1 1	幼稚園 保育園 単位	学校 単位	その他		
				392 9 93 2 0	392 9 93 2			山上天山中 山上	市計
				18 54 10 20 29	18 54 10 20 29			寒河西朝大	江 市 町 町 町 町
				0 96 49 6	96 49 6			村東花石	」 市 と 市 沢 市
				0 0 5 3 13 2 0	5 3 13 2			新金最舟真大鮭戸庄山上形室 繭川沢	丁二 5 川 5 川 5 川 5 川 5 川 5 川 5 村
				0 79 154 7	79 154 7			米南高川	语 市 品 町
1, 002 274 511 248				16 11 10 10	10 6 5 5	6 5 5 5		長小白飯	可 事 町
				51 1	51 1			鶴岡三川	
				38 0 30	38 30			酒 庄 佐	可町
2, 035	0	0	0	1, 208	1, 187	21	0	県	計

第24表 婦人防火クラブの現況

		区分	/	計	消火活	動を行う	炊き出し、道	<u> </u>		 答蒙活動
市町	村名		組織数	人員数	組織数	人員数	組織数	人員数	組織数	メ行う 人員数
山	形	市	7	24, 262	71-11/14/19/		7	24, 262	744/14/75/	77,54.50
上	Щ	市	1	208					1	208
天	童	市	12	3, 700			12	3, 700		
山上	辺	町	0	0						
中	Щ	町	0	0						
寒	河江	市	0	0						
河	北	町	0	0						
西	Ш	町	0	0						
朝	日	町	1	74			1	74		
大	江	町	0	0						
1.+	111	士	7	4 556					7	4 556
村東	山 根	市市	7 10	4, 556 2, 107			10	2, 107	1	4, 556
	花沢		87	5, 494			87	5, 494		
	石田		0	0				0, 10 1		
新	庄	市	18	233			18	233		
金	Щ	町	13	147	13	147				
最舟	上形	町町	0	165	35	1.65				
	室川		35 7	165 69	ამ	165			7	69
大	蔵	村	11	108	11	108			'	
鮭	Ш	村	2	30					2	30
戸	沢	村	1	12	1	12				
Ma	\ <u></u>		_	405					_	405
米声	沢	市土	1	405			_	0.07	1	405
南高	陽畠	市町	5 1	367 40			5 1	367 40		
	西西	町町	4	55			1	10	4	55
		,								
長	井	市	2	21			1	17	1	4
小	国	町	0	0						
白	鷹	町	1	26			1	26		
飯	豊	町	0	0						
鶴	岡	市	16	6, 538	4	1, 346	12	5, 192		
<u>=</u>		町	1	30	1	1,010	1	30		
		•								
酒	田	市	19	7, 176					19	7, 176
庄	内	町	1	210			1	210		
遊	佐	町	6	2, 305			6	2, 305		
県		計	269	58, 338	64	1, 778	163	44, 057	42	12, 503

第25表 平成21年度市町村消防費性質別歳出決算額(1)

	区分							
	市町村	消 防 費 (①~⑥計)	消防本部 署 費	消防団費	その他	人 件 費	消防本部 署 費	消防団費
	山 形 市	2, 602, 504	2, 295, 681	233, 577	73, 246	1, 879, 858	1, 790, 374	44, 737
	上山市	504, 443	398, 126	55, 361	50, 956	393, 012	377, 035	15, 977
消	天 童 市	633, 517	523, 718	109, 799		419, 137	399, 522	19, 615
防	村 山 市	458, 847	354, 756	47, 639	56, 452	335, 743	313, 001	22, 681
本	東 根 市	560, 912	501, 134	57, 392	2, 386	382, 384	365, 318	17, 066
本部設	尾花沢市	458, 477	382, 197	39, 924	36, 356	364, 296	346, 381	17,878
置	米 沢 市	946, 167	809, 249	118, 025	18, 893	731, 302	709, 022	20, 275
市	南陽市	817, 930	352, 799	58, 374	406, 757	334, 787	316, 095	18,678
町	高 畠 町	341, 945	291, 996	49, 560	389	270, 287	253, 190	17, 097
	川西町	374, 294	326, 376	47, 817	101	273, 730	261, 603	12, 127
	鶴岡市	2, 856, 086	2, 375, 872	406, 182	74, 032	1, 571, 879	1, 486, 514	80, 871
部	西村山広域	1, 036, 218	1, 036, 218			928, 011	928, 011	
事	最上広域	1, 266, 313	1, 266, 313			1, 054, 512	1, 054, 512	
務組	西置賜行政	872, 441	872, 441			795, 209	795, 209	
合	酒田地区	1, 908, 303	1, 908, 303			1, 704, 848	1, 704, 848	
	小 計	15, 638, 397	13, 695, 179	1, 223, 650	719, 568	11, 438, 995	11, 100, 635	287, 002
	寒河江市	534, 987	455, 431	62, 561	16, 995	18,657		18, 657
	河 北 町	343, 351	265, 981	54, 189	23, 181	31, 486		31, 486
	西川町	213, 466	134, 614	78, 852		18, 749		18, 749
	朝日町	227, 247	146, 819	80, 428		27, 893		27, 893
	大 江 町	227, 690	176, 162	51, 528		8,000		8,000
	新 庄 市	596, 073	505, 962	89, 682	429	44, 872		44, 872
部	金 山 町	178, 587	123, 714	48, 220	6,653	17, 121		17, 121
事務	最 上 町	240, 670	181, 160	58, 427	1,083	23, 612		23, 612
務	舟 形 町	162, 702	120, 716	27, 284	14, 702	7, 159		7, 159
組合構	真室川町	250, 991	157, 690	93, 301		17, 615		17, 615
構	大 蔵 村	144, 775	97, 137	47, 598	40	5, 464		5, 464
成	鮭 川 村	160, 511	103, 578	56, 933		5, 863		5, 863
市	戸 沢 村	165, 772	116, 237	43,006	6, 529	5, 571		5, 571
町村	長 井 市	571, 201	515, 378	51, 987	3, 836	11, 801		11,801
1,1	小 国 町	201, 192	173, 956	27, 236		7, 081		7, 081
	白 鷹 町	354, 458	248, 873	62, 349	43, 236	19, 278		12,009
	飯 豊 町	250, 817	137, 517	109, 840	3, 460	25, 647		25, 640
	酒 田 市	1, 925, 987	1, 410, 309	237, 488	278, 190	60, 385		58, 375
	庄 内 町	582, 801	375, 460	207, 341		25, 812		25, 812
	遊佐町	323, 257	215, 485	94, 133	13, 639	32, 895		32, 895
委	大石田町	184, 347	132, 913	27, 121	24, 313	32, 992		11, 138
託	三川町	196, 614	159, 110	37, 484	20	8, 602		8, 582
非常	山 辺 町	149, 943		149, 943		31, 550		31, 550
備	中 山 町	129, 799		34, 452	95, 347	27, 088		9, 042
	小 計	8, 317, 238	5, 954, 202	1, 831, 383	531, 653	515, 193	0	465, 987

(注釈)

一部事務組合 西村山広域 (寒河江市、河北町、西川町、朝日町、大江町)

構成市町村 最上広域 (新庄市、金山町、最上町、舟形町、真室川町、大蔵村、鮭川村、戸沢村)

西置賜行政(長井市、小国町、白鷹町、飯豊町)

酒田地区(酒田市、庄内町、遊佐町)

受委託関係 尾花沢市が大石田町の業務を受託。 市町村 鶴岡市が三川町の業務を受託。

非常備市町村 山辺町、中山町

(単位:千円)

					維持			<u> </u>	K	.	*/
その他	物 件 費	消防本部 署 費	消防団費	その他	補修費	消防本部署 費	消防団費	その他			
44, 747	252, 636	134, 932	93, 469	24, 235	8, 576	8, 419		157	山	形	市
	45, 211	15, 656	18, 566	10, 989	3, 831			3, 831	上	Щ	市
	65, 581	40, 692	24, 889		2, 473	2, 473			天	童	市
61	43, 354	31, 890	6, 120	5, 344	2, 401	1,663	543	195	村	Щ	市
	46, 305	38, 682	7, 258	365	21,816	17, 835	1, 960	2,021	東	根	市
37	31, 175	23, 835	3, 367	3, 973	7, 183	6, 274		909	尾	花 沢	、市
2,005	76, 647	14, 269	51,659	10, 719	1, 237	960	277		米	沢	市
14	28, 537	16, 716	9,721	2, 100	385	194	191		南	陽	市
	23, 220	12, 458	10, 399	363	543	167	376		高	畠	町
	24, 568	20, 135	4, 332	101	1,807	1, 255	552		Щ	西	町
4, 494	153, 784	79, 003	59, 739	15, 042	20, 999	2, 681	15, 584	2, 734	鶴	岡	市
	51, 188	51, 188			178	178			西村	対山口	広域
	49, 981	49, 981			1, 960	1, 960			最	上広	、域
	57, 037	57, 037			989	989			西吉	置賜彳	亍政
	115, 183	115, 183			7, 599	7, 599			酒	田地	1区
51, 358	1, 064, 407	701,657	289, 519	73, 231	81, 977	52, 647	19, 483	9, 847	小		計
	16, 017		14, 213	1,804	78		78		寒	河江	: 市
	15, 301		15, 301		0				河	北	町
	2, 678		2,678		0				西	Ш	町
	6, 452		6, 452		0				朝	日	町
	9, 399		9, 399		0				大	江	町
	23, 319		23, 319		1,020		1, 020		新	庄	市
	4, 012		3, 339	673	29		29		金	Щ	町
	8, 155		7, 989	166	393		393		最	上	町
	16, 473		16, 473		0				舟	形	町
	27, 309		27, 309		625		625		真	室川	町
	14, 193		14, 153	40	0				大	蔵	村
	15, 554		15, 554		0				鮭	Ш	村
	7, 757		3, 386	4, 371	267			267		沢	村
	15, 251		15, 019	232	371		371		長	井	市
	7, 319		7, 319		31		31		小	玉	町
7, 269	22, 312		22, 312		402		355	47		鷹	町
7	11, 336	110	9, 345	1,881	0				飯	豊	町
2,010	72, 018		42, 972	29, 046	3, 173		3, 173		酒	田	市
	30, 112		30, 112		5, 864		5, 864		庄	内	町
	12, 153		12, 153		1,022		1, 022		遊	佐	町
21, 854	4, 017		3, 174	843	0				大	石田	一町
20	5, 390		5, 390		1,624		1,624		三	Ш	町
	39, 264		39, 264		167		167		山	辺	町
18, 046	12, 983		7, 116	5, 867	893			893	中	Щ	町
49, 206	398, 774	110	353, 741	44, 923	15, 959	0	14, 752	1, 207	小		計

第25表 平成21年度市町村消防費性質別歳出決算額(2)

	区分					普通建設		
	\	補助費等	消防本部	消防団費	その他	事業費	消防本部	消防団費
	市町村	4	署 費			5	署費	
	山形市	91, 195	39, 482	51, 075	638	370, 239	322, 474	44, 296
	上山市	32, 358	4,638	20, 818	6, 902	29, 911	797	
消	天 童 市	55, 240	16, 782	38, 458		91, 086	64, 249	26, 837
防水	村山市	27, 331	2, 318	18, 295	6, 718	50, 018	5, 884	
本部	東 根 市	37, 855	6, 747	31, 108		72, 552	72, 552	
設	尾花沢市	25, 381	3, 992	18, 679	2, 710		1, 715	
置	米 沢 市	43, 225	16, 152	24, 969	2, 104		68, 846	20, 845
市	南陽市	36, 790	5, 916	26, 495	4, 379	417, 431	13, 878	3, 289
町	高 畠 町	24, 283	4, 974	19, 283	26	23, 612	21, 207	2, 405
	川西町	20, 988	5, 709	15, 279		53, 201	37, 674	15, 527
	鶴岡市	154, 141	12, 697	126, 838	14,606	955, 283	794, 977	123, 150
部	西村山広域	6, 410	6, 410			50, 431	50, 431	
事	最上広域	6, 456	6, 456			153, 404	153, 404	
務組	西置賜行政	6, 243	6, 243			12, 963	12, 963	
合	酒田地区	8, 334	8, 334			65, 760	65, 760	
	小 計	576, 230	146, 850	391, 297	38, 083	2, 470, 089	1, 686, 811	236, 349
	寒河江市	488, 576	455, 431	17, 954	15, 191	11,659		11,659
	河 北 町	273, 897	265, 981	7, 402	514	22, 667		
	西 川 町	144, 371	134, 614	9, 757		47, 668		47,668
	朝日町	157, 408	146, 819	10, 589		35, 494		35, 494
	大 江 町	181, 232	176, 162	5,070		29, 059		29, 059
_	新 庄 市	522, 389	505, 962	15, 998	429	4, 473		4, 473
部	金 山 町	135, 431	123, 714	10, 693	1,024	21, 994		17,038
事	最 上 町	200, 169	181, 160	18, 092	917	8, 341		8, 341
務	舟 形 町	135, 418	120, 716		14, 702	3, 652		3,652
組合	真室川町	174, 145	157, 690	16, 455		31, 297		31, 297
構	大 蔵 村	108, 490	97, 137	11, 353		16, 628		16, 628
成	鮭 川 村	113, 906	103, 578	10, 328		25, 188		25, 188
市	戸 沢 村	126, 026	116, 237	7, 898	1,891	26, 151		26, 151
町村	長 井 市	538, 392	515, 378	20, 218	2, 796	5, 386		4, 578
1.1	小 国 町	179, 037	173, 956	5, 081		7, 724		7,724
	白 鷹 町	277, 536	248, 873	27, 673	990	34, 930		
	飯豊町	152, 148	137, 407	13, 169	1, 572	61, 686		61, 686
	酒 田 市	1, 494, 510	1, 409, 610	72, 653	12, 247	295, 202		60, 315
	庄 内 町	385, 203	375, 460	9, 743		135, 810		135, 810
	遊佐町	239, 112	215, 485	23, 627		35, 734		24, 436
委	大石田町	146, 404	132, 913	11,875	1,616	934		934
託	三 川 町	168, 952	159, 110	9,842		12, 046		12, 046
非常	山 辺 町	46, 515		46, 515		32, 447		32, 447
備	中 山 町	37, 510		18, 294	19, 216	51, 226		
	小 計	6, 426, 777	5, 953, 393	400, 279	73, 105		0	596, 624

(注釈)

一部事務組合 西村山広域 (寒河江市、河北町、西川町、朝日町、大江町)

構成市町村 最上広域 (新庄市、金山町、最上町、舟形町、真室川町、大蔵村、鮭川村、戸沢村)

西置賜行政(長井市、小国町、白鷹町、飯豊町)

酒田地区(酒田市、庄内町、遊佐町)

受委託関係 尾花沢市が大石田町の業務を受託。 市町村 鶴岡市が三川町の業務を受託。

非常備市町村 山辺町、中山町

(単位:千円)

その他	その他 ⑥	消防本部署 費	消防団費	その他			
3, 469	0				Щ	形	市
29, 114	120			120	上	Ш	市
	0				天	童	市
44, 134	0				村	山	市
	0				東	根	市
28, 727	0				尾	花 沢	市
4, 065	0				米	沢	市
400, 264	0				南	陽	市
	0				高	畠	町
	0				Ш	西	町
37, 156	0				鶴	岡	市
	0				西村	计山広	域
	0					上広	
	0					置賜行	
	6, 579	6, 579				田地	
546, 929	6, 699	6, 579		120	小		計
	0					可江	
22, 667	0				河一	北	町
	0				西	Ш	町
	0				朝)一	町
	0				大	江	町十
4 050	0				新	庄	市
4, 956	0				金最	山 上	町町
	0				舟	形	町町
	0					室川	町町
	0				大	蔵	村村
	0				鮭		村村
	0				戸	沢	村村
808	0				長	井	市
	0				小	国	町
34, 930	0				白	鷹	町
	0				飯	豊	町
234, 887	699	699			酒	田	市
	0				庄	内	町
11, 298	2, 341			2, 341	遊	佐	町
	0				大	石 田	町
	0				三	Ш	町
	0				Щ	辺	町
51, 226	99			99	中	Щ	町
360, 772	3, 139	699	0	2, 440	小		計

第 2 章

火災の部

利用にあたって

この統計は、総務省消防庁で定めている「火災報告取扱要領」により県内の消防本部等から報告された平成22年1月から12月までの内容をもとに集計作成したものである。

1 火災の定義

ここにいう「火災」とは、人の意図に反して発生し若しくは拡大し、又は放火により 発生して消火の必要がある燃焼現象であって、これを消火するために消火施設又はこれ と同程度の効果のあるものの利用を必要とするものをいう。

2 火災の種別

火災は、次の種別に区分する。この場合において、火災の種別が 2 以上複合するとき は焼き損害の大きな方の種別による。

- (1)建物火災 建物又はその収容物が焼損した火災をいう。
- (2) 林野火災 森林 原野又は牧野が焼捐した火災をいう
- 森林、原野又は牧野が焼損した火災をいう。 (3)車両火災

原動機によって運航することができる車両及び被けん引車又はこれらの積載物が 焼損した火災をいう。

- (4) 船舶火災 船舶又はその積載物が焼損した火災をいう。
- (5) 航空機火災 航空機又はその積載物が焼損した火災をいう。
- (6) その他の火災
 - (1)から(5)までに掲げる火災以外の火災をいう。

3 火災の損害

火災によって受けた直接的な損害をいい、消火のために要した経費、焼跡整理費、り 災のための休業による損失等の間接的な損害を除く。

なお、損害額は、り災地における時価による。

4 焼損の程度

焼損の程度は、次の通り区分する。

(1) 全焼

建物の焼き損害額が、火災前の建物の評価額の 70%以上のもの、又はこれ未満であっても残存部分に補修を加えて再使用できないものをいう。

(2) 半焼

建物の焼き損害額が、火災前の建物の評価額の 20%以上のもので、全焼に該当しないものをいう。

(3) 部分焼

建物の焼き損害額が、火災前の建物の評価額の 20%未満のもので、ぼやに該当しないものをいう。

(4) ぼや

建物の焼き損害額が、火災前の建物の評価額の 10%未満であり焼損床面積が1平 方メートル未満のもの、建物の焼き損害額が火災前の建物の評価額の 10%未満のも のであり焼損表面積が1平方メートル未満のもの、又は収容物のみ焼損したものを いう。

5 り災世帯

(1) り災世帯の定義

- ア 住居及び家計をともにする者又は1人で居住し家計を維持する者ごとに1世帯とする。ただし、共同住宅の共有部分のみり災した場合には、り災世帯数を計上しない(普通世帯)。
- イ 寄宿舎その他これに類する施設に常時宿泊する者については、当該施設に宿泊 する全ての者の集まりを1世帯とする(準世帯)。

(2) り災程度

ア 全損

建物の火災損害額が、り災前の建物の評価額の70%以上のものをいう。

イー半損

建物の火災損害額が、り災前の建物の評価額の 20%以上のもので全損に該当しないものをいう。

ウ 小損

建物の火災損害額が、り災前の建物の評価額の20%未満のものをいう。

6 死者及び負傷者

「死者」または「負傷者」とは、火災現場において火災に直接起因して死亡したもの(病死者を除く)又は負傷した者をいう。なお、火災により負傷した後48時間以内に死亡した者は、火災による死者とする。

7 出火原因

出火原因は、発火源、経過及び着火物の3つに区分する。

火災の概況

1 火災の概況

平成22年中の火災は、出火件数362件、死者数18人(放火自殺者を除く)、負傷者数80人、損害額1,164,845千円、建物焼損棟数336棟、建物焼損床面積20,742㎡、建物焼損表面積1,894㎡、林野焼損面積149a、り災世帯数179世帯であった。(第1表参照)

平成 22 年中の火災を 1 日あたりでみると、出火件数 0.99 件、損害額 3,191 千円、建物焼損棟数 0.92 棟、建物焼損床面積 56.8 ㎡、り災世帯数 0.49 世帯となる。

2 出火件数

平成 22 年の出火件数を火災種別にみると、建物火災 232 件(全出火件数の 64.1%)、林野火災 12 件(同 3.3%)、車両火災 48 件(同 13.3%)、その他火災 70 件(同 19.3%)となっている。(第 1 表参照)

建物火災のうち、一般住宅の火災件数は 100 件で、建物火災の 43.1%、全出火件数の 27.6%を 占めている。

3 月別出火件数

出火件数を月別に見ると、5月が39件(前年79件)と最も多く、8月の38件(前年24件)、12月の32件(前年29件)と続く。(月別火災件数比較図及び第3表参照)

なお、月平均出火件数は30.2件である。

4 出火原因

出火原因では、こんろ 35 件(全原因数の 9.7%)で第 1 位、次いでたき火 26 件(同 7.2%)、ストーブ 23 件(同 6.4%)、たばこ 18 件(同 5.0%)、電灯電話配線 16 件(同 4.4%)となっている。(第 6 表参照)

5 損害額

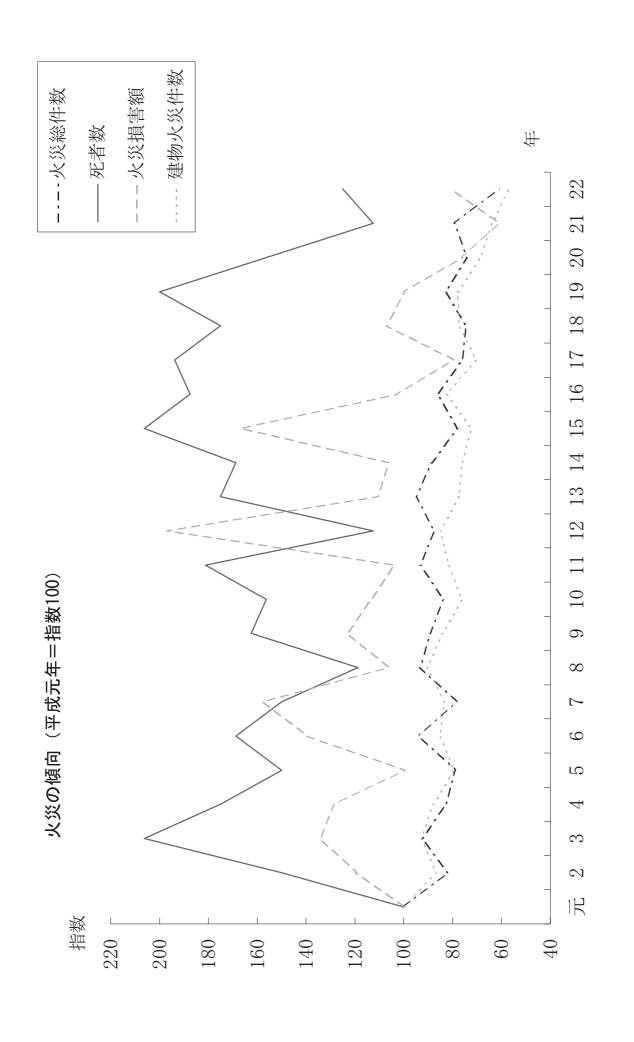
火災による損害額は、11 億 6, 484 万 5 千円で、前年の 8 億 8, 763 万 5 千円に比べ、2 億 7, 721 万円の増加である。(第 1 表参照)

損害額を火災1件あたりでみると、321.8万円となっている。

6 火災による死者

火災による死者(放火自殺含む)は20人発生しており、前年18人に比べ2人の増加となった。 放火自殺者を除く人の主な死因と年齢を見ると、火傷や一酸化炭素中毒・窒息による死者は17人であり、うち65歳以上の高齢者は12人である。

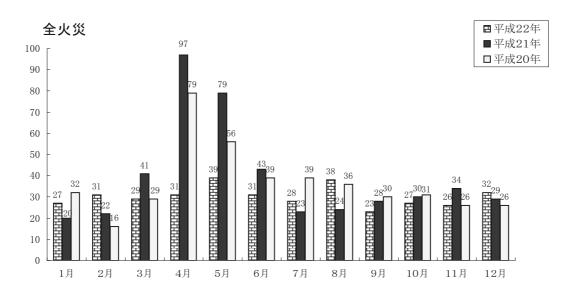
また、心中を含む放火自殺者は2人であり、前年の8人に比べ6人減少している。(第8表参照)



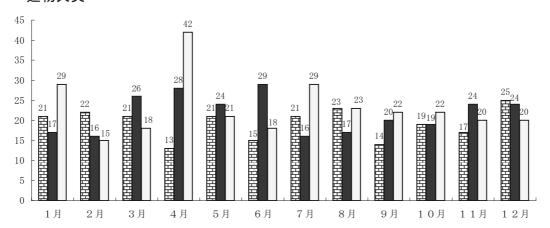
月別火災件数比較図

全火災

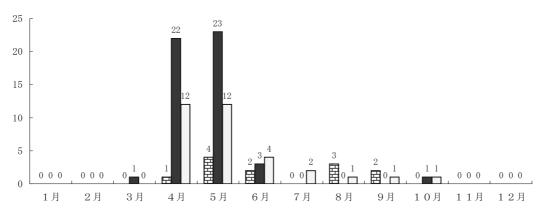
	1月	2月	3月	4月	5月	6月	7月	8月	9月	10月	11月	12月	合計
平成22年	27	31	29	31	39	31	28	38	23	27	26	32	362
平成21年	20	22	41	97	79	43	23	24	28	30	34	29	470
平成20年	32	16	29	79	56	39	39	36	30	31	26	26	439

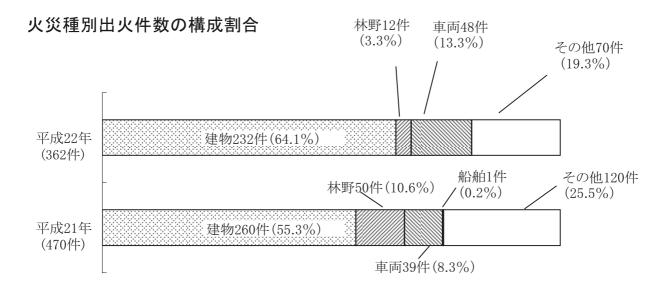


建物火災

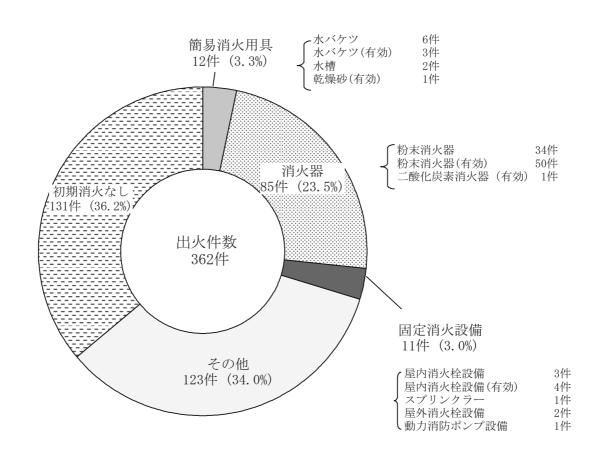


林野火災

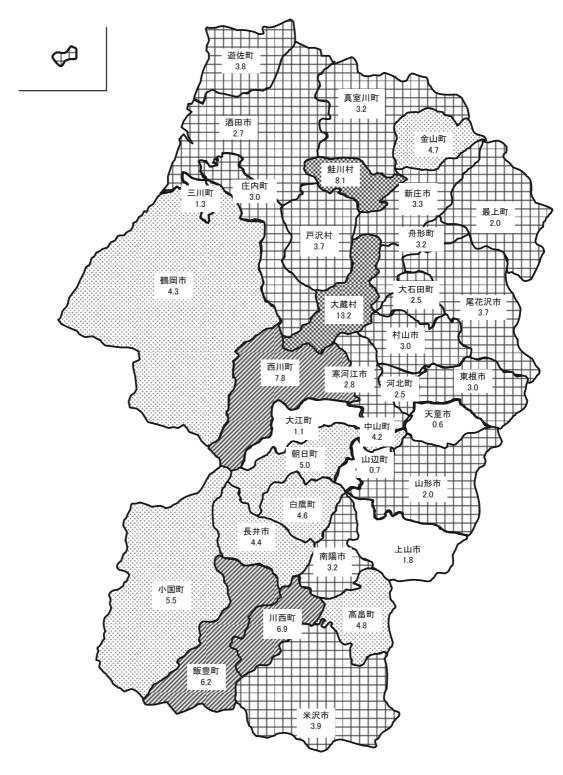




初期消火器具使用状況(平成22年)



市町村別人口1万人あたりの出火件数(出火率)







2.0未満

2.0以上4.0未満

4.0以上6.0未満

6.0以上8.0未満

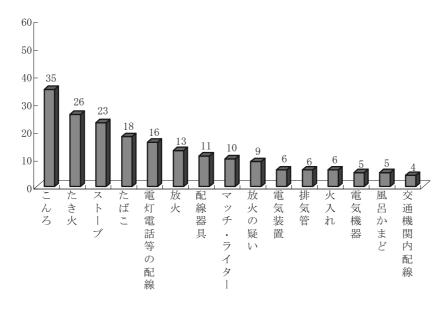
8.0以上

第1表 平成22年中の火災発生状況


	平成22年 (A)	平成21年 (B)	增減数 (A-B)	増減率
合 計 (件)	362	470	-108	-23.0%
建物	232	260	-28	-10. 8%
林野	12	50	-38	-76. 0%
車両	48	39	9	23. 1%
船舶		1	-1	皆減
航空機			0	-
その他	70	120	-50	-41.7%
建物焼損床面積(m²)	20, 742	17, 777	2, 965	16. 7%
建物焼損表面積(m²)	1, 894	3, 161	-1, 267	-40.1%
林野焼損面積 (a)	149	2, 678	-2, 529	-94.4%
損害額合計 (千円)	1, 164, 845	887, 635	277, 210	31.2%
建物	1, 143, 951	851, 523	292, 428	34.3%
林 野	1, 408	4, 536	-3, 128	-69.0%
車両	12, 869	15, 628	-2, 759	-17.7%
船舶		3,000	-3, 000	皆減
航空機			0	_
その他	6, 617	12, 948	-6, 331	-48.9%
爆発			0	-
焼損棟数合計 (棟)	336	419	-83	-19.8%
全焼	109	128	-19	-14.8%
半焼	25	19	6	31.6%
部分燒	101	145	-44	-30.3%
ぼや	101	127	-26	-20.5%
り災世帯数 (世帯)	179	222	-43	-19.4%
負傷者 (人)	80	59	21	35.6%
死_者 (人)	20	18	2	11.1%
うち放火自殺者	2	8	-6	-75.0%

第2表 火災種別·原因別件数 (平成22年中)


全火災の原因別件数



建物火災の原因別件数



林野火災の発火原別件数



第3表 月別火災発生状況

			火災件数(件)								焼損面積		損害額(千円)						
			合	建	林	車	船	航空	その	建物		林野	合 計	建物	林野	車両	船舶		
			計	物	野	両	舶	機	他	床面積	表面積	(a)	(爆発含む)		11.73		746746		
1		月	27	21		4			2	1, 925	344		134, 507	132, 773		1, 514			
2		月	31	22		4			5	2, 525	163		113, 058	111, 152		1, 597			
3		月	29	21		5			3	2, 779	164		109, 213	108, 067		1, 019			
4		月	31	13	1	6			11	1, 321	105	11	57, 780	56, 826	6	709			
5		月	39	21	4	2			12	1, 738	425	49	95, 285	92, 411	63	1, 125			
6		月	31	15	2	8			6	3, 637	72	65	254, 133	248, 181	264	2, 837			
7		月	28	21		3			4	1, 244	5		28, 990	28, 549		419			
8		月	38	23	3	3			9	611	11	13	120, 807	119, 013	1,075	400			
9		月	23	14	2	2			5	241	114	11	36, 243	35, 846		226			
1	0	月	27	19		4			4	1, 427	48		37, 824	36, 147		1,620			
1	1	月	26	17		4			5	1, 703	36		69, 167	67, 675		1, 038			
1	2	月	32	25		3			4	1, 591	407		107, 838	107, 311		365			
2	2 年	計	362	232	12	48	0	0	70	20, 742	1, 894	149	1, 164, 845	1, 143, 951	1, 408	12, 869	0		
2	1	年	470	260	50	39	1		120	17, 777	3, 161	2,678	1, 103, 230	851, 523	4, 536	15, 628	3,000		
2	0	年	439	279	33	38			89	21, 905	982	979	1, 103, 230	1, 036, 351	9, 314	48, 738			
1	9	年	492	317	28	53			94	24, 998	2, 023	712	1, 444, 506	1, 226, 900	2, 755	31, 040			
1	8	年	442	315	14	46			67	26, 845	1, 278	478	1, 551, 578	1, 497, 558	1, 177	29, 407			
1	7	年	451	286	15	48			102	21, 036	1, 835	2, 907	1, 155, 016	1, 121, 419	3, 051	21, 742			
1	6	年	512	337	28	51	1		95	26, 306	1, 963	688	1, 485, 572	1, 431, 363	3, 448	14, 799	18, 360		
1	5	年	463	294	25	45			99	21, 447	1, 321	1,800	1, 476, 652	1, 408, 756	4, 444	58, 138			
1	4	年	526	310	46	53			117	21, 519	2, 049	1, 273	1, 539, 170	1, 509, 116	3, 214	22, 398			
1	3	年	563	315	56	51			141	23, 426	1, 839	2, 097	1, 603, 030	1, 546, 113	6, 573	18, 168			
1	2	年	519	346	23	59			91	25, 786	1, 916	483	2, 852, 009	2, 817, 317	4, 772	20, 392			
1	1	年	553	332	49	53			119	22, 511	1, 538	1, 413	1, 506, 157	1, 460, 211	2, 623	30, 978			
1	0	年	497	310	23	53			111	21, 411	1, 343	427	1, 644, 654	1, 581, 339	3, 020	34, 979			
9		年	529	342	35	38			114	24, 159	1, 707	2, 441	1, 783, 696	1, 736, 356	13, 912	17, 698			
8		年	553	368	44	43			98	23, 124	2, 451	548	1, 542, 002	1, 500, 562	5, 504	18, 229			
7		年	465	339	21	28			77	22, 171	2, 459	804	2, 284, 687	2, 193, 230	2, 966	16, 738			
6		年	556	347	58	39	1		111	27, 967		1,636	2, 026, 718	1, 986, 221	4, 568	23, 037	1, 019		
5		年	468	323	36	38			71	23, 155		1, 403	1, 441, 271	1, 387, 876	4, 305	28, 183			
4		年	491	358	22	32			79	23, 894		376	1, 863, 198	1, 845, 409	1, 615	11, 652			
3		年	549	378	38	47			86	26, 004		692	1, 944, 225	1, 875, 810	2, 044	53, 918			
Щ_																			

						焼損数	汝						り災世	上帯数			負	全	
航空	その他	爆発		建物				車		航空	爆発の 損害数	合	全	半	小坦	り災 人員	傷	死	自
機		737.7.	合計	全焼	半焼	部分焼	ぼや	両	舶	機		計	損	損	損		者	者	殺
	220		29	13	1	6	9	4				16	7		9	44	10	2	1
	309		43	15	3	18	7	6				25	9	1	15	77	8	2	
	127		30	10	3	6	11	4				20	10	1	9	52	10	5	1
	239		19	7	2	7	3	5				14	6	1	7	35	6	3	
	1, 686		29	10	3	11	5	2				17	4	2	11	50	9	2	
	2, 851		21	6	1	9	5	8				7	3		4	24	7	1	
	22		25	8	3	2	12	3				12	2	1	9	34	5		
	319		26	8	1	6	11	3				10	1		9	34	6		
	171		14	1	2	3	8	2				9	1	2	6	19	7		
	57		26	11		4	11	4				12	5		7	26	1	3	
	454		27	11	3	3	10	4				10	3	2	5	47	8	1	
	162		47	9	3	26	9	3				27	4	2	21	91	3	1	
0	6, 617	0	336	109	25	101	101	48	0	0	0	179	55	12	112	533	80	20	2
	12, 948		419	128	19	145	127	38			3	235	85	16	134	896	94	25	3
	7, 937	890	388	142	23	131	92	38			3	235	85	16	134	896	94	25	3
	182, 679	1, 132	484	132	56	166	130	69			1	269	65	18	186	893	108	32	7
	23, 325	111	426	128	27	148	123	46			1	259	84	16	159	863	82	28	6
	6, 875	1, 929	397	135	20	125	117	44			2	239	75	13	151	769	76	31	7
	9, 904	7, 698	479	155	44	148	132	38	1		3	302	104	34	164	1,004	100	30	10
	5, 265	49	389	119	37	118	115	55			2	220	63	18	139	671	77	33	14
	4, 256	186	445	119	38	151	137	58			2	256	67	27	162	826	100	27	12
	31, 406	770	420	133	39	121	127	60			2	250	92	22	136	826	102	28	7
	9, 322	206	448	123	40	150	135	73			1	281	70	18	193	948	81	18	9
	12, 341	4	441	132	36	155	118	75			2	260	79	17	164	950	91	29	10
	24, 895	421	402	118	43	142	99	57			1	217	61	27	129	789	78	25	12
	14, 741	989	450	140	31	164	115	38			5	252	78	24	150		102		10
	17, 647	60	468	137	35	164	132	4			1	316	93	25	198	1,050	92	19	9
	20, 862		432	134	37	158	103	36			4	265	79	23	163	973			
	11, 873		481	155	42	284		39	1			289	81	25	183	1, 096	-		
	20, 907		423	147	40	236		53				236	70	25	141	854	-		
	4, 522		464	160	40	264		41				306	107	31	168	1,074			
	12, 453		455	157	35			47				263	88	21	154	1,076			11
	14, 400		400	191	აა	203		41				203	00	۷1	104	1,070	13	JJ	11

第4表 市町村別火災発生状況

区分									焼	損棟数	ģ.			焼損面積		死傷者数	
	合	建	林	車	船	航空	その		建华				建物		林野	死	負傷
市町村	計	物	野	両	舶	機	他	合計	全焼	半焼	部分焼		床面積	表面積	(a)	者	者
山形市	51	31		7			13	43	9	1	16	17	1, 753	301		3	12
上山市	6	4	2					6	4	1	1		1, 103	2	25		
天 童 市	4	1					3	2	1			1	163				1
山 辺 町	1	1						2	2				158				
中山町	5	3					2	4	3			1	287	333			1
寒河江市	12	3		3			6	3		1	1	1	297	126			1
河 北 町	5	4					1	6	3		2	1	441	49		1	
西川町	5	5						5	2	1		2	371				
朝日町	4	3					1	9	5	1	3		606				2
大 江 町	1	1						4	1	1	1	1	169	15			
村山市	8	4		2			2	6	2		2	2	688	81			3
東 根 市	14	11		1			2	20	6	1	7	6	1, 165	64		1	6
尾花沢市	7	5		2				15	7		7	1	548	93			
大石田町	2	1					1	3	2		1		168	7		1	
新庄市	13	11		1			1	15	7		7	1	969	39			1
金山町	3	2					1	4	4				256		4		1
最 上 町	2	1	1					1	1				61		25		1
舟 形 町	2	1					1	1	1				377				1
真室川町	3	2	1					2			2			3	50		1
大 蔵 村	5	2		2			1	5	1	1	3		841	62			
鮭 川 村	4	3		1				6	4		2		853	6		1	
戸沢村	2	2						2			2		42				
米 沢 市	35	24		8			3	27	6	3	6	12	1, 033	86		2	10
南陽市	11	5	1	3			2	6	1	1	2	2	274	8	8	1	
高畠町	12	6					6	7	2			5	185	2		1	
川西町	12	6					6	14	5		7	2	811	285		1	5
長井市	13	10	1	1			1	12	4		2	6	1, 737	6	4	1	8
小国町	5	4	1	1			1	7	2		4	1	800	42	r	1	1
白鷹町	7	3	1	2			1	5	3		1	1	375	72	2	1	1
飯豊町	5	2	1	۷			3	4	3		1	1	444	13	۷	2	1
部 司 市		38	_	7			9		6	E	8	23			31		7
三川町	59	1	5	1			9	42	О	5	0	23	1, 256	175	31	4	'
酒 田 市	30	23		5			2	32	8	6	8	10	1, 571	44		1	11
庄内町	7	3		2			2	8	2	1	4	1	745	48		_	1
遊佐町	6	6						7	2	1	1	3	195	4			5
県 計	362	232	12	48	0	0	70	336	109	25	101	101	20, 742	1, 894	149	20	80
/下 目	302	202	14	40	U	U	10	330	109	20	101	101	20, 142	1,094	149	20	00

	り災世帯数			損害額(千円)											
合計	全	半	小	り災 人員	合 計		建物		林野	車両	船舶	航空	その	爆発	
計	損	損	損	, ,,,	(爆発含む)	建物	収容物	小計	小判	平岡	州口州口	機	他	KKT	
28	7		21	63	82, 217	41, 737	39, 123	80, 860		638			719		
7	5		2	12	20, 327	15, 710	4, 611	20, 321	6						
1	1			3	3, 007	1, 970	1, 037	3, 007							
1	1			1	496	457	39	496							
2	1		1	3	35, 676	24, 374	11, 302	35, 676							
2		1	1	10	49, 550	43, 488	5, 282	48, 770		613			167		
2	1		1	10	22, 480	16, 365	4, 540	20, 905		1, 554			21		
4	2		2	13	8, 971	6, 023	2, 948	8, 971							
1			1	5	4, 895	3, 611	1, 264	4, 875					20		
					4, 632	1, 243	3, 385	4, 628					4		
4	2		2	5	27, 548	7, 451	19, 739	27, 190		160			198		
11	2	1	8	52	49, 537	34, 073	15, 267	49, 340		169			28		
8	4		4	32	16, 716	14, 990	1, 609	16, 599		117					
1	1			7	4, 753	2, 027	2, 726	4, 753							
7	2		5	19	48, 190	42, 338	5, 752	48, 090		100					
1	1			4	21, 676	18, 007	2, 524	20, 531	988				157		
1	1			3	5, 469	5, 105	301	5, 406	63						
1	1			4	11, 826	10, 185	1, 641	11,826							
2			2	5	350	47	39	86	264						
2			2	3	33, 517	13, 861	19, 210	33, 071		445			1		
2	1		1	5	20, 273	12, 209	8, 004	20, 213		60					
1			1	1	1, 043	466	577	1, 043							
14	4	1	9	39	91, 927	68, 999	20, 565	89, 564		2, 363					
6	1	2	3	11	28, 744	8, 681	18, 918	27, 599		929			216		
4			4	19	14, 208	9, 495	4, 613	14, 108					100		
6	2		4	22	38, 116	33, 534	4, 447	37, 981		120			15		
6	2		4	21	165, 267	77, 185	87, 887	165, 072		195					
2			2	3	58, 291	11, 475	42, 443	53, 918		1,673			2, 700		
2	1		1	3	10, 389	7, 362	1, 682	9, 044		590			755		
3	2		1	12	26, 220	23, 842	2, 337	26, 179					41		
28	5	4	19	86	76, 950	47, 054	28, 169	75, 223	87	1, 144			496		
					1		1	1							
13	3	2	8	36	59, 341	42, 708	14, 731	57, 439		1,666			236		
4	2		2	13	107, 934	33, 365	73, 493	106, 858		333			743		
2		1	1	8	14, 308	14, 048	260	14, 308							
179	55	12	112	533	1, 164, 845	693, 485	450, 466	1, 143, 951	1, 408	12, 869	0	0	6, 617	0	

第5表 市町村別月別火災件数及び損害額

区分	1	合計		1 月		2月	:	3月		 4 月		5月
市町村	件数	損害額	件数	損害額	件数	損害額	件数	損害額	件数	損害額	件数	損害額
山形市	51	82, 217	1	8, 356	6	348	5	35, 742	4	8, 956	6	6, 591
上山市	6	20, 327			1	4, 026	1	9	1	6	1	
天 童 市	4	3, 007					1	3, 007			1	
山 辺 町	1	496	1	496								
中山町	5	35, 676	1	20, 081					1		1	
寒河江市	12	49, 550			1	530	2	50	1			
河北町	5	22, 480	1	21, 527								
西川町	5	8, 971					1	555				
朝日町	4	4, 895									1	
大 江 町	1	4, 632										
村山市	8	27, 548	1	130	1				3	27, 086		
東 根 市	14	49, 537			1	16, 006	2	4, 592	1	692	2	27, 260
尾花沢市	7	16, 716			1	25			1	132		
大石田町	2	4, 753	1									
新庄市	13	48, 190	1	12, 391	1	1, 581			2	155	2	19, 469
金山町	3	21, 676							1	7, 735		
最 上 町	2	5, 469	1	5, 406							1	63
舟 形 町	2	11, 826										
真室川町	3	350										
大 蔵 村	5	33, 517										
鮭 川 村	4	20, 273			1	6, 573	1	13, 303			1	60
戸 沢 村	2	1, 043									1	1,010
米 沢 市	35	91, 927	6	1,076	4	35, 680	3	22, 781	1		4	6, 166
南陽市	11	28, 744	1	216	1	18, 419	1	120	1	24	2	1
高畠町	12	14, 208			2	5, 288	2		2		1	
川西町	12	38, 116	1	33, 787	1	2, 936					2	1, 367
長 井 市	13	165, 267	3	16, 730	1				1		1	21, 760
小 国 町	5	58, 291										
白 鷹 町	7	10, 389							1		2	2, 767
飯 豊 町	5	26, 220							3	9, 258		
鶴岡市	59	76, 950	3	54	3	18, 337	6	23, 126	3	59	8	7, 966
三川町	1	1										
酒 田 市	30	59, 341	3	14, 245	4	3, 040	4	5, 928	4	3, 677	1	75
庄 内 町	7	107, 934			1	190					1	730
遊佐町	6	14, 308	2	12	1	79						
県 計	362	1, 164, 845	27	134, 507	31	113, 058	29	109, 213	31	57, 780	39	95, 285

(損害額単位:千円)

平成22年1月1日~平成22年12月31日

6月 7月 8月 9月 10月 11月 件数 損害額 性 損害	1 2 月 数 損害額
	X 12 D 10
	3 1, 211
	1
1 15,595 1	
1 110 1 39 2 33	3 48, 788
2 5 1 859	1 89
2 8, 286 1 10 1 120	
1 2,806 1 17	1 2,072
1 302 1	1 30
	1
1 92 1 570	2 15, 897
1 10, 115 2 4, 242 1 1 100 1 49	2 88
1 13,784 1 1 157	
1 11,826 1	
1 264 1 85	1 1
1 29,651 1 110 1 1	2 3, 755
2 728 3 240 1 6 4 7,500 1 1,830 3 1,949	3 13, 971
1 22 2 11 1 9,144 1 787	
1 8,794 1 6 1 1 100	1 20
3 1 1 1 1 11 11	2 14
1 125, 686 1 3 1 1 1 221 2 835	1 32
4 57, 127 1 1, 164	
1 8 1 90 2 7,524	
1 16, 962 1	
4 60 5 4,792 8 237 4 67 7 1,835 3 20,126	5 291
2 394 6 3,944 1 113 1 397 2 929 2 26,599	
1 13 1 99, 274 2 333	1 7, 394
	1 14, 185
31 254, 133 28 28, 990 38 120, 807 23 36, 243 27 37, 824 26 69, 167	32 107, 838

第6表 全火災の総合出火原因別件数 (月別出火件数)

区分 出火原因	合計	1月	2月	3月	4月
こんろ	35	2	2	3	1
たき火	26		1	2	3
ストーブ	23	5	2	3	2
たばこ	18		2	1	4
電灯電話等の配線	16	2	2	1	
放火	13	2	2	2	3
配線器具	11	2			
マッチ・ライター	10				1
放火の疑い	9	2	4		
火入れ	6				
電気装置	6				
排気管	6			1	
電気機器	5	1			1
風呂かまど	5	1		1	2
交通機関内配線	4				
火あそび	3		1		1
かまど	2		1		
炉	2	1			
溶接機・切断機	2			1	
灯火	2				
焼却炉	1				
煙突・煙道	1	1			
取灰	1				
ボイラー	1			1	
内燃機関	1				
衝突の火花	1				
こたつ	0				
その他	59	2	8	3	5
不明・調査中	93	6	6	10	8
合計	362	27	31	29	31

平成22年1月1日~平成22年12月31日

			ı	平成22年	1/11 H	<i>PX</i> 2 2 — 1	2/10 I H
5月	6月	7月	8月	9月	10月	11月	12月
5	1	7	4	1	4		5
8	2		5	2	2	1	
1			2		3	3	2
2	1		3	1	2	1	1
1	1	2		2	1	3	1
	2			1		1	
1	1	1	1	2	1	1	1
1	3	1	2	1			1
1					2		
		1	3	2			
1		1	1		2		1
	1	1			1	1	1
		1		1			1
						1	
	1	2	1				
1							
				1			
							1
			1				
1	1						
	1						
						1	
1							
	1						
4	5	5	7	2	5	6	7
11	10	6	8	7	4	7	10
39	31	28	38	23	27	26	32

第7表 建物火災の発火源別及び出火原因別火元建物用途別出火件数

	合	住	併	共	劇	公	キャ	遊	性風	カラオケ	料	飲	物	旅	病	ヵグ	福
			用 住	同住		会	バ	技	俗施	ホ゛ック	理	食	品販			ホーム	
	計	宅	宅	宅	場	堂	レ 1	場	設	ス等	店	店	売	館	院	ムプ	設
こんろ	35	21		3								2	1				
ストーブ	20	14		1													
たばこ	12	5		5													
電灯電話等の配線	12	4		1			1										
配線器具	11	4										1	1				
放火の疑い	7	2														1	2
放火	5	1		1													
マッチ・ライター	5	3															
風呂かまど	5	5															
電気装置	5	A STATE OF THE STA	1														
たき火	4	2															
電気機器	2												1				
火あそび	2	1															
灯火	2	2															
排気管	2																
溶接機・切断機	2																
煙突・煙道	1	1															
焼却炉	1																
かまど	1																
ボイラー	1	1															
取灰	1	1															
炉	1											1					
内燃機関	1																
その他	36	9	2	2								2		1	2		
不明・調査中	58	24	3	2	naammiganiganiganiganigani						,	2		1	1		
合 計	232	100	6	15	0	0	1	0	0	0	0	8	3	2	3	1	2

平成22年1月1日~平成22年12月31日

7.1.	277	lod	tl-1-		/남	4,4,	- - -		 	<u> </u>	, <u>4</u> +	上月	1 H	一十八	 Lib	十 1 2 ※#:	- 7- 0	1 円
幼	学	図	特	公	停	神社	工	ス	駐	加 空	倉	事	複	復	地	準	文	そ
稚		書	殊浴	衆浴	車	•		タジ	車	航空機格		務	合特	複合非特定	下	地 下	化	の
園	校	館	場	場	場	寺 院	場	オ	場	納庫	庫	所	定	行定	街	街	財	他
			- 30			120		-	- 22	7,		// /	3					5
	1							•					1					3
							1											1
							2						2					2
	2						1					1	1					
									1									1
					1							1						1
							1		1									
							2											2
																		2
							1											
																		1
												1	1					
							1					1						
							1											
							1											
																		1
1	1						6				1	1	3					5
						2	8				3		1	1				8
1	4	0	0	0	1	2	25	0	2	0	4	7	12	1	0	0	0	32

第8表 火災による死者一覧表 (平成22年中)

	出火月日	出火場所	火災種別	原因	性別	年齢	死因・経過の概要
1	1月1日	川西町	建物	不明	男	67	不明
2	1月11日	大石田町	その他	放火	女	84	放火自殺
3	2月16日	鶴岡市	建物	不明	男	69	火傷
4	2月22日	鮭川村	建物	不明	男	85	火傷
5	3月1日	南陽市	車両	不明	男	60	火傷
6	3月1日	高畠町	建物	放火	女	35	放火自殺
7	3月6日	東根市	建物	不明	女	55	火傷
8	3月20日	酒田市	建物	ストーブ	男	87	火傷
9	3月24日	米沢市	建物	ストーブ	女	89	火傷
10	4月1日	山形市	その他	放火	男	83	火傷
11	4月24日	飯豊町	建物	不明	男	86	火傷
12	4月24日	飯豊町	建物	不明	女	83	火傷
13	5月25日	鶴岡市	建物	不明	女	57	火傷
14	5月25日	鶴岡市	建物	不明	男	30	火傷
15	6月3日	小国町	車両	不明	男	67	一酸化炭素中毒(疑い)
16	10月2日	山形市	建物	配線	男	71	火傷
17	10月2日	山形市	建物	配線	女	69	火傷
18	10月19日	鶴岡市	建物	たばこ	男	57	一酸化炭素中毒
19	11月2日	河北町	建物	不明	男	53	火傷
20	12月19日	米沢市	建物	不明	男	71	火傷

死者数前年比較

(人)

	年齢	22年	21年	増減
	0~5			0
一酸化炭素中毒・窒息	6~64	6	4	2
火傷 打撲・骨折等	65歳以上	12	6	6
その他・不明	不明			0
	計	18	10	8
	0~5			0
放火自殺 放火自殺の巻き添え	6~64	1	7	△ 6
心中	65歳以上	1	1	0
	計	2	8	△ 6
合 計		20	18	2

第9表 平成22年中の主な火災

					出火原	因
出 火 場 所	出火日時	鎮火時刻	用 途		経 過	着 火 物
西置賜郡 小国町 大字新原	6月9日 12:45	6月9日 15:44	作業場	ごみ焼却炉	火の粉が散る 遠くへ飛火す る	板
長井市成田開一	6月17日 6:18	6月17日 10:29	工場他	不明	不明	不明
庄内町 榎木字堂地野	8月29日 12:33	8月29日 15:15	工場	不明	不明	その他

[※] 風速の単位は「m/s」、気温の単位は「℃」、湿度の単位は「%」

(死者3人以上、又は損害額5千万円以上の火災)

												(7L'11 J /\b	人工、 人に	限古版し	1/1/1/2/1	<u></u>
	気	象状	況		焼損棟数 全 半 部 ぼ				ŋ	災世帯	数	建物	Ŋ	死	負	
天	風	風	気	湿	全	半	部分	ぼ	全	半	小	焼損面積	災人		傷	損害額 (千円)
気	向	速	温	度	焼	焼	焼	や	損	損	損	(m²)	員	者	者	
晴	南東	1	29				2					773				53, 963
晴	南南東	2	21	66	1							1, 372				125, 686
晴	西北西	4	32	58		2						480				99, 274

第10表 建物火災の覚知方法別出火件数

平成22年1月1日~平成22年12月31日

合	計	火 報 矩	災 ^印 器	7 0 TK NH / II	一般加入電話	警察電話		駆 け 付 け (火事振れ 含 む)	事後聞知	その他
	232		0	169	17	5	2	3	35	1

(件) その他 0.4% 事後聞知 15.1% 駆け付け 1.3% 携帯電話 0.9% 火災報知用 専用電話 警察電話 72.8% 2.2% 一般加入 電話 7.3%

建物火災の覚知方法別焼損床面積

平成22年1月1日~平成22年12月31日

合	計	火報	知	災器	火災 専 用		一般加入電話	警察電話	携帯電	 [話	駆 け 付 け (火事振れ 含 む)	事後聞知	そ	の	他
20,	742			0	19	9, 619	720	140	-	189	72	2			0
														(n	n²)

警察電話 0.9% 0.3% 事後聞知 0.0% 一般加入 電話 3.5% 火災報知用 専用電話 94.6%

第 3 章

危険物・予防の部

利用にあたって

この統計は、総務省消防庁の行った平成 22 年度危険物規制事務調査及び平成 23 年防 火対象物実態等調査等をもとに集計作成したものである。

第6・14表関係

本籍等書換とは、氏名、本籍等免状の記載事項に変更のあった場合に行う書換を指す。 写真書換とは、免状取得者が交付年月日から 10 年以内ごとに行わなければならない免 状の顔写真の書換を指す。

第8・10・11 表関係

特定防火対象物とは、映画館・飲食店・百貨店・旅館・病院等消防法施行令別表第 1 (1) 項から (4) 項、(5) 項イ、(6) 項、(9) 項イ、(16) 項イ、(16 の 2) 項及び (16 の 3) 項の用途に供するものをいう。

非特定防火対象物とは特定防火対象物以外のものをいう。

第10表関係

甲種防火対象物とは、次のものをいう。

- ・ 消防法施行令別表第1 (6) 項ロ、(16) 項イ及び (16 の 2) 項の特定防火対象物 ((16) 項イ及び (16 の 2) 項は、(6) 項ロの用途が存するもの) で、収容人員が10 人以上のもの。
- ・ (6) 項ロを除く特定防火対象物((16) 項イ及び(16の2) 項は、(6) 項ロの用 途部分を除く)で収容人員30人以上かつ延べ面積300㎡以上のもの。
- ・ 非特定防火対象物で収容人員 50 人以上かつ延べ面積 500 ㎡以上のもの。 乙種防火対象物とは、次のものをいう。
- ・ (6) 項ロを除く特定防火対象物((16) 項イ及び(16 の 2) 項は、(6) 項ロの用 途部分を除く)で収容人員 30 人以上かつ延べ面積 300 ㎡未満のもの。
- ・ 非特定防火対象物で収容人員 50 人以上かつ延べ面積 500 ㎡未満のもの。

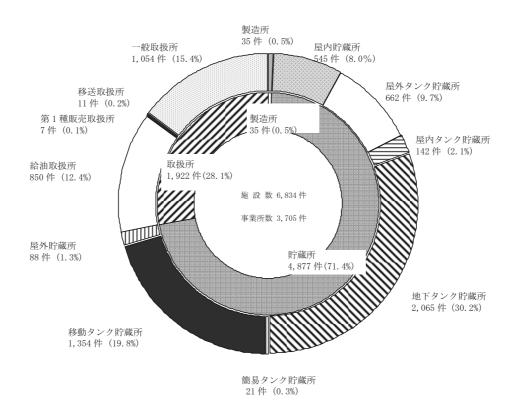
第 12 表関係

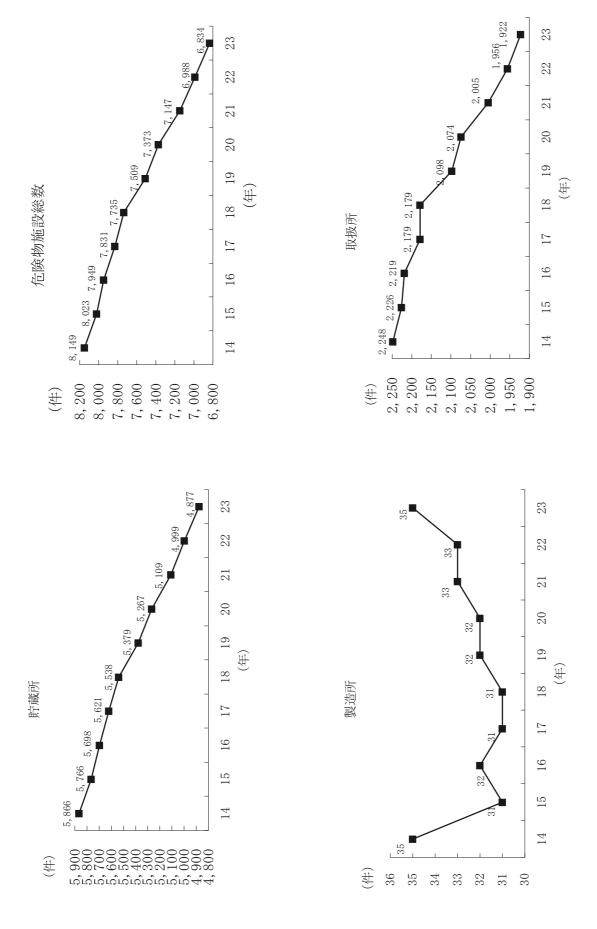
防火対象物定期点検報告制度とは、一定の規模、用途の防火対象物の管理権原者が、 防火対象物点検資格者(火災の予防に関する専門知識を有し、一定の資格を有する者)に、 防火管理上必要な業務、消防法令により義務付けられている消防用設備等の設置及び維持等について点検基準に適合しているかどうかを定期に点検させ、その結果を消防長又 は消防署長に報告する制度である。

危険物の概況

1 危険物製造所等設置状況

平成 23 年 3 月 31 日現在の県内の危険物製造所等の設置状況は、総設置数は 6,834 施設となっている。施設の内訳をみると、地下タンク貯蔵所が 2,065 施設 (30.2%) と最も多く、次いで移動タンク貯蔵所 1,354 施設 (19.8%)、一般取扱所 1,054 施設 (15.4%)、給油取扱所 850 施設 (12.4%)、屋外タンク貯蔵所 662 施設 (9.7%) の順となっている。 (第 1 表参照)





2 危険物取扱者の状況

平成22年度危険物取扱者試験の実施状況を見ると、受験者5,128人に対し合格者1,962人で合格率は38.3%となっている。(第5表参照)

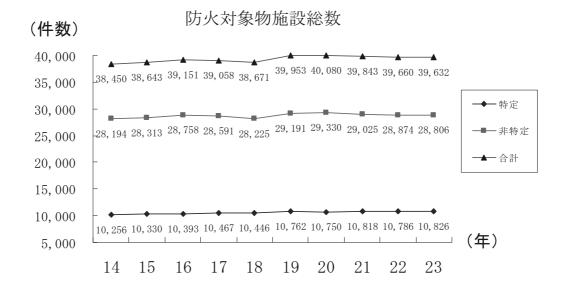
また、昭和35年から平成23年3月31日現在までの免状の累計新規交付枚数は、103,673枚となっている。(第6表参照)

危険物製造所等で危険物の取扱作業に従事している危険物取扱者が受講する義務のある危険物取扱者保安講習の実施状況を見ると、平成22年度は8市町で計24回開催され、受講者は2,405人となった。(第7表参照)

予防の概況

1 防火対象物の状況

平成23年3月31日現在の防火対象物の状況は、総数で39,632件となっている。 主な内訳を見ると、共同住宅等(5項ロ)が8,006件(20.2%)と最も多く、次いで工 場又は作業場(12項イ)が7,071件(17.8%)、事務所等(15項)が5,761件(14.5%)、 倉庫(14項)3,895件(9.8%)、複合用途防火対象物(特定含)(16項イ)2,592件(6.5%)、 百貨店、マーケット等(4項)2,433件(6.1%)の順となっている。(第8表参照) なお、防火対象物数の過去10年間の推移は次のとおりである。



2 防火管理の状況

平成23年3月31日現在の防火管理の実施状況は、防火管理実施義務対象物9,959件に対し、防火管理者を選任している防火対象物は8,015件(選任率80.5%)、消防計画を作成している防火対象物は7,614件(作成率76.5%)となっている。(第10表参照)

3 主な消防用設備等の設置状況

平成23年3月31日現在の主な消防用設備等の設置状況は、屋内消火栓設備の設置率96.6%、スプリンクラー設備の設置率93.1%(※)、自動火災報知設備の設置率97.9%(※)、漏電火災警報器の設置率98.0%、非常警報設備の設置率98.2%、避難器具の設置率98.3%、誘導灯の設置率99.0%となっている。(第11表参照)

※ 平成21年4月1日改正施行の消防法施行令等による経過措置中で未設置の施設は計上 されていない。

4 防火対象物定期点検報告制度の状況

平成23年3月31日現在の防火対象物定期点検報告制度の実施状況を見ると、点検報告制度の対象物は1,077件、点検報告件数については739件となっている。(第12表参照)

5 消防設備士の状況

平成22年度消防設備士試験の実施状況は、受験者570人に対し合格者173人で合格率は30.4%となっている。(第13表参照)

また、昭和 35 年から平成 23 年 3 月 31 日現在までの免状の累計新規交付数は、8,520 枚となっている。(第 14 表参照)

消防設備士法定講習の実施状況は、平成 22 年度は1市1町で開催され、受講者は 404 人であった。(第15表参照)

第1表 危險物製造所等設置狀況 (完成檢查済証交付施設)

現在		事業所	432	109	169	360	106	176	101	328	336	92	89	70	287	492	525	26	28	, 705
3 1 H		一般 事取扱所	148	27	51	108	19	80	25	87	22	27	26	19	74	129	141	9	10	1, 054 3,
年3月		移送 取扱所 国															11			11 1
平成23	所	第2種 販売 取扱所																		
 	扱	第1種 販売 取扱所	2											1			4			2
	取	自家用給取	37	4	24	29	9	22	6	26	22	6	3	1	18	20	42	2	2	276
		給油取扱扱所	117	20	57	74	18	20	28	79	9	24	13	12	26	97	125	9	6	850
		+=-\(\frac{1}{2}\)	267	47	108	182	37	130	53	166	142	51	39	32	130	226	281	12	19	1,922
		屋外貯蔵所	14	8	1	3	1	2			14	2			3	4	40	1		88
		14k ネる奉 引車型	1			T					3						24			29
<u>,</u>		移動 タンク 貯蔵所	215	27	91	83	30	52	45	126	105	51	41	16	81	146	228	5	9	1, 354
] ?		簡 タンク 貯蔵所		1	4		1			1	1	3		9			3	1		21
	所	地下タンク貯蔵所	378	29	119	164	49	104	42	188	178	39	33	39	145	286	220	14	8	2,065
	鬞	屋内タンク貯蔵所	47	5	2	3	2	14	3	10	8	2		2	1	18	19	1		142
	貯	特定 屋外 タンク 貯蔵所															19			19
		準特定 屋外 タンク 貯蔵所	2					П									9			6
1		屋外 タンク 貯蔵所	69	26	28	32	14	49	6	39	118	16	13	3	44	51	138	1	12	662
<u>.</u>		屋内 貯蔵所	75	13	39	49	14	55	3	34	45	6	6	8	41	53	95	2	1	545
		11	862	134	289	334	111	279	102	398	469	122	96	74	315	258	743	25	30	4,877
\		製造所					1			П	18				3		11		1	35
j		√ □	1,065	181	397	516	149	409	155	292	629	173	135	106	448	784	1,035	37	20	6,834
1			形市	中田田田田田田田田田田田田田田田田田田田田田田田田田田田田田田田田田田田田田田	車	<u>発</u> 圧 な	# =	根市	5 沢 市	1 万域	沢 市	陽市	自町	西町	属 溜	田田田	超图	辺町	山町	111111111111111111111111111111111111111
<u>*</u>			丑	긔	K	西広		₩	尾花	最上	*	崖	恒		国	鶴	田	\Box	#	⟨□

第2表 危険物製造所等設置状況 (数量別及び種別)

																汁	平成23	3年3月	3 1	日現在
	/	金二十二十二十二十二十二十二十二十二十二十二十二十二十二十二十二十二十二十二十			ļ				盐	鬞	所				ı.		政	扱	刑	
<u>1- N</u>	X	聚造所等 分	⟨□ ホ ᠯ=	製造所	六	屋内貯蔵所	屋外タンク お 選 一 単半屋外	準 中 を と り り り り を を り り り り り り り り り り り り	国内 タンク	地下タンク貯蔵所	簡易タンク貯蔵所	移動タンク貯蔵所	1222季車4超る引型	屋外貯蔵所	六 輔	給油取扱所	第一種 販力 取扱所	第二 販 取扱 所	移送取扱所	一般取扱所
	2	倍 以 下	3, 572	1	3,056	295	180		101	1,240	19	1, 193	3	28	515	49	3			463
	5 住	を超え10倍以下	1, 238	9	838	108	123		36	3 497	2	27	2	45	394	80	П			313
	10 倍	を超え50倍以下	1,097	16	640	66	217		ις	5 271		34	4 3	14	441	207	3			231
羧	20 倍、	を超え100 倍以下	385	∞	223	19	62			48	00	93	3 19	П	154	134				20
II]E	100 倍	:を超え150倍以下	156	1	37	11	17			2			7		118	110			1	7
#	150 倍	:を超え200倍以下	134		26	7	15			4	_ 12				108	103				22
別	200 倍	を超え1,000 倍以下	219	3	38	IJ	30	7 4		3					178	167			П	10
	1,000 作	倍を超え5,000 倍以下	24		14		14	2 11							10				7	3
	5,000 倍	帝を超え10,000倍以下	4		2		2	2	63						2				\vdash	1
	10,000	倍を超えるもの	5		3	1	2	2							2				П	1
	<□	<u></u> +□	6,834	35	4,877	545	662	9 19) 142	2,065	5 21	1, 354	4 29	88	1,922	850	7	0	11	1,054
		第 1 類	7	1	5	2									1					1
		第 2 類	7	П	4	4									2					2
凝	洲	第 3 類	3		2	2									1					1
- <u>-</u>	強	第 4 類	6, 797	28	4,855	523	662	9 19	142	2,065	5 21	1,354	4 29	88	1,914	850	7		11	1,046
79.1		第 5 類	3		3	3														
		第 6 類	3		3	3														
		混 在	14	2	5	5									4					4

第3表 危險物施設別立入檢查実施数

3 1 H		一般取扱所	1,054	289	290	27.4%
Е3月	所	移送取扱所	11	11	11	
及23年	扱	販売取扱所	2	П	$\overline{}$	14.3%
1~平原	取	給油取扱所	850	448	448	52. 7% 14. 3% 100. 0%
4月1日			1,922	749	750	39.0%
平成22年4月1日~平成23年3月31		屋外貯蔵所	88	20	20	56.8%
平成		移動タンク 貯蔵所	21 1,354	4 1,070	4 1,070	
		簡易タンク・計画所	21	4	4	19. 0% 79. 0%
	所	地下タンク貯蔵所	2,065	448	448	21.7%
	"	単板 ダンク 計 瀬 所 一 二 二 二 二 二 二 二 二 二 二 二 二 二 二 二 二 二 二	142	32	32	22.5%
	貯	型を タンク 単瀬 上 単瀬 上 一 三 三 三 三 三 三 三 三 三 三 三 三 三 三 三 三 三 三	662	260	262	39.3%
		屋内貯蔵所	545	108	108	
			4,877	1,972	31 1,974	40.4%
		製油匠	35	30	31	85. 7% 40. 4% 19. 8%
		<□ 	6,834	2, 751	2, 755	40.3%
			設総数	重 施 設 数	回	検査率 検査施設数/施設総数)
			超	検	選	(検

第4表 危險物施設事故発生狀況

事故別			火	災				鵴	洩		4	その他(衝突・破損等)	き・破損	等)
	1111		人的被害	損害額	額		人的	、的被害	損害額	額		人的被害	חנינו	損害額
/	<u>=</u>		死去 各值老	100万円	1,000万用		州	台 恒 老	死	,000万円	<u>H</u>	死老 色恒老	巨米 100	100万円 1,000万円
			75日 月8日	以上	以上		一日コん	月別日	以上	以上				(上)以上
平成22年	8	8	2		1	4		2	3		1			
平成21年	3	1							1		1			
平成20年	10	1		1		9					3			1
平成19年	4					2					2			
平成18年	6					3				1	9			2
平成17年	22	8		2		14					2			1
平成16年	7	1				3					3			
平成15年	10	1		1		9			1		3			
平成14年	11	1	3			9			1		4			2
平成13年	12	4			1	9				2	2			

第5表 平成22年度危険物取扱者試験実施状況

		申請者	受験者	合格者	合格率
	甲種	295	277	62	22.4%
	第1類	162	159	123	77.4%
	第2類	154	152	100	65. 8%
乙	第3類	165	157	113	72.0%
種	第4類	3, 560	3, 357	1, 044	31.1%
	第5類	139	136	90	66. 2%
	第6類	155	153	102	66. 7%
	計	4, 335	4, 114	1, 572	38. 2%
	丙種	763	737	328	44. 5%
	合計	5, 393	5, 128	1, 962	38. 3%

試験実施日 平成22年6月12·19·26、10月2·9·16·30日、12月11日

第6表 平成22年度危険物取扱者免状交付等状况

			甲種				乙種				丙種	合計
			中 俚	第1類	第2類	第3類	第4類	第5類	第6類	計	门俚	
	新	規交付	63	122	100	113	1,026	90	102	1, 553	326	1, 942
累	計 (S35∼H22)	941	1, 761	1, 561	1,662	53, 460	1, 454	2, 703	62, 601	40, 131	103, 673
	4	籍等書換										45
書換		写真書換										1, 418
換		うち同時 (写真+本籍等)										62
	卪	 										179

第7表 平成22年度危険物取扱者保安講習実施状況

第7次 干规乙	講習日	表初		受講者数
	8月19日	庄内総合支庁	(三川町)	124
	8月27日	置賜総合支庁	(米沢市)	95
	9 月 3 日	置賜総合支庁西庁舎	(長井市)	52
	9 月 6 日	村山総合支庁西庁舎	(寒河江市)	68
給油取扱所講習	9月14日	最上総合支庁	(新庄市)	61
	9月16日	山形国際交流プラザ(ビッグウィング)	(山形市)	144
	9 月 28 日	村山総合支庁北庁舎	(村山市)	56
	10 月 14 日	庄内総合支庁	(三川町)	78
	10 月 19 日	山形国際交流プラザ(ビッグウィング)	(山形市)	66
石油コンビナート講習	8月24日	酒田市総合文化センター	(酒田市)	50
	8月18日	庄内総合支庁	(三川町)	146
	8月26日	置賜総合支庁	(米沢市)	98
	9 月 2 日	置賜総合支庁西庁舎	(長井市)	101
	9月6日	村山総合支庁西庁舎	(寒河江市)	103
	9 月 8 日	庄内総合支庁	(三川町)	139
	9 月 9 日	庄内総合支庁	(三川町)	85
一般講習	9月13日	最上総合支庁	(新庄市)	66
(その他)	9月15日	山形国際交流プラザ(ビッグウィング)	(山形市)	251
	9月16日	山形国際交流プラザ(ビッグウィング)	(山形市)	146
	9 月 28 日	村山総合支庁北庁舎	(村山市)	100
	10 月 6 日	置賜総合支庁	(米沢市)	87
	10 月 7 日	置賜総合支庁	(米沢市)	90
	10 月 13 日	庄内総合支庁	(三川町)	109
	10 月 19 日	山形国際交流プラザ(ビッグウィング)	(山形市)	90
		合計		2, 405

第8表 防火対象物の状況 (その1)

	<u>}</u>									平成2:	3年3月3	<u> </u>	現在
 		r	## (A)	5米 羅維	5器	(A) O	, 立 立 立 立 む 出 に 出 に に に に に に に に に に に に に	10	もの 下3階 以上	_	1 1 2 2 3 3 3 3 3 3 3 3 3 3 3 3 3 3 3 3		
	7	劇場、映画館、演芸場又は観覧場	62	61	1	9	5				23		37.1%
\ -	П	公会堂又は集会場	1,007	1,002	rΩ	14	14				226		22. 4%
	7	キャバレー、カフェー、ナイトクラブその他これらに類するも	ಬ	ιΩ		0							140.0%
	П	の 遊技場又はダンスホール	150	149	П	2	2				54	1 36.	%0 .
	< 11	性風俗関連特殊営業店舗等 カラオケボックス等の個室型店 舗	35	35		0					39	1111	- 4%
111	7	符合、料理店その他これらに類 するもの	99	99		2	2				16	3 24.	. 2%
	П	飲食店	1, 190	1, 184	9	45	43	2			327	7 27.	. 5%
(回)		百貨店、マーケットその他の物 品販売業を営む店舗又は展示場	2, 433	2, 422	11	22	21	П			829		34.1%
(1)	7	旅館、ホテル又は宿泊所	1,061	931	130	153	146	9			476		44.9%
(H)	П	寄宿舎、下宿又は共同住宅	8,006	7,634	372	99	99				281		3.5%
	\leftarrow	病院、診療所又は助産所	880	848	32	29	26	3			196	0.4	22.3%
1	П	老人短期入所施設等	429	427	2	9	5		1		203		47.3%
	<		759	756	က	3	3				321	1 42.	. 3%
	1]		144	144		2	2				29) 41	%0:
$\widehat{\mathcal{T}}$		中、なな、大谷、人ののの、一分のので、	1, 106	1,081	25	35	34	1			252		22.8%
()()		図書館、博物館、美術館その他 これらに類するもの	86	26	1	10	10				37	37.	%8 .
(九)	~	公衆浴場のうち、蒸気浴場、熱気浴場、その他これらに類する もの	13	13		0					77	5 38.	. 5%
	ם		28	28		2	5				31	5 25	25.9%

25.0%	16.0%	17.4%	0.0%	12.9%	0.0%	13.7%	12.4%	19, 8%	•	9.2%				73.1%		%0 0		30.4%
	144	1, 229		73		532	715	514	1	111				92			6. 767	
				2			2										4	1
-							13	-	1								16	3
							30	10)	2							57	23
	∞	26		4		6	259	153)	26				П			861	422
1	∞	27	0	4	0	6	302	164	4) 4	28	0	0		П			934	448
		18		11		4	110	132	1	41							905	323
28	901	7,053	П	552	9	3,891	5,649	2, 460	î	1, 161				104			38, 723	اء ا
28	901	7,071	1	292	9	3,895	5, 761	265.2	î	1, 202	0	0		104			39, 632	
車両の停車場または船舶若しく は航空機の発着場 (旅客の乗降 又は待合いの用に供する建築物 に限る)	神社、寺院、教会その他これら に類するもの	イ 工場又は作業場	映画スタジオ又はテレビスタジ ロ オ	イ 自動車車庫又は駐車場	ロ 飛行機又は回転翼航空機の格納 庫	倉庫	前各項に該当しない事業場	複合用途防火対象物のうち、そ の一部が、(一)項から(四)項ま イ で (干)項イ (六)項又は(九)	頃イに掲げる防火対象物のに供されているもの	イに掲げる複合用防火対象物以 P 外の複合用途防火対象物	地下街	準地下街	文化財保護法の規定によって重要文化財、重要有形民俗文化財、中跡若しくは重要な文化財	として指定され、又は旧重要美術の際のでは、一般のである。	が品等の保存に関する法律の規定によって重要美術品として認った。 ************************************	正された単		特定防火対象物
<u>+</u>	(-+)		<u> </u>		(1) +	(国十)	(王十)		(十六)	1	(十六の二)	(十六の三)		(+¢)				

第9表 防火対象物の状況(その2)

区分	合計	(-	-)		(_	_)		((三)	(四)	((五)		(7	7)
市町村		イ	口	イ	口	ハ	=	イ	口		イ	口	1	口	ハ
山形市	11, 185	8	50		32		6	9	270	563	174		226	52	174
上山市	991	4	52	1	4		1		27	34	92	148	34	16	24
天童市	2, 783	8	88		12		3		85	194	43	768	41	17	31
山辺町	200	2	15		1				5	16	3	11	9	4	2
中山町	214	2	15		2				6	27		11	9	4	2
西村山広域	2, 930	0	158	0	6	0	1	0	80	176	78	283	71	28	48
寒河江市	1, 511		56		4		1		46	104	16	193	41	10	24
河北町	637		26		1				17	41	2	69	24	9	14
西川町	296		30						5	10	47	4	1	1	2
朝日町	211		27		1				6	12	3	1	3	4	1
大江町	275		19						6	9	10	16	2	4	7
村山市	553	1	41		3		1		40	40	6	53	26	5	17
東根市	1, 137	2	54		6		1	3	64	106	43	238	49	9	26
尾花沢市	491		8	3	2		2	2	67	51	20	40	17	9	11
大石田町	163		3					1	12	9	5	10	4	7	3
最上広域	3, 114	3	132	0	9	0	1	4	72	194	84	319	46	28	49
新庄市	1,679	2	36		8		1	3	48	153	17	283	38	11	24
金山町	169		16						6	3	1	5	2	2	2
最上町	420		22						6	19	25	11	1	4	8
舟 形 町	169		13						4	3	3	6	1	4	1
真室川町	239	1	8		1				1	11	3	10	1	3	3
大蔵村	144		13						1	4	28	2	1		2
鮭川 村	167		5					1			4		1	1	4
戸沢村	127		19						6	1	3	2	1	3	5
米 沢 市	2, 502	7	42		18		6	11	97	206	115	617	63	42	53
南陽市	1, 123	2	41	1	10		3	5	28	73	25	188	23	12	29
高畠町	497	2	9					2	18	26	12	52	6	9	9
川西町	343		12		2		1	5	13	22	9	26	8	13	18
西置賜行政	1,976	0	105	0	4	0	0	10	50	96	46	221	31	43	50
長井市	1,044		32		2			3	28	58	12	151	21	26	24
小国町	295		28		1				11	10	14	29	3	5	10
白鷹町	366		27		1			5	2	23	8	27	6	9	13
飯豊町	271		18					2	9	5	12	14	1	3	3
鶴岡市	4, 037	9	68		13		3	5	122	262	200	654	93	53	105
三川町	284	1	5		3				6	17	5	12	4	3	5
酒田地区	5, 109	11	109	0	23	0	6	9	128	321	101	819	120	75	103
酒田市	4, 119	8	77		20		6	8	107	270	70	762	101	57	84
庄内町	608	2	20		2				11	35	13	53	11	7	11
遊佐町	382	1	12		1			1	10	16	18	4	8	11	8
県 計	39, 632	62	1,007	5	150	0	35	66	1, 190	2, 433	1,061	8,006	880	429	759
市部計	33, 155	51	645	5	134	0	34	49	1, 029	2, 114	833		773	319	626
町村部計	6, 477	11	362	0	16	0	1	17	161	319	228	375	107	110	133

平成23年3月31日現在

	1	1	/ 1	`		1	/ /	` 1	/ 1		ı	1		<u> </u>	0 平	3月:) I H	<u>現在</u>
=	(七)	(八)	(ナ	L) 口	(十)	(+)-	<u>(十二</u> イ	.)	<u>(</u> 十 イ	三)	(十四)	(十五)	<u>(</u> 十	7)	(十六 の二)	(十六 の三)	(十七)	(十八)
36	261	15	4	10	13	215	1, 172		126		835	1,667	1,030	683			18	
9	33	3	1	6		37	186		8		66	145	45	8			7	
8	61	8		1		48	442		29		290	286	243	75			2	
2	7	3	1			10	50				14	22	10	12			1	
	3	1				12	71			1	17	26	2				3	
9	98	10	1	8	2	86	679	0	76	0	447	459	75	42	0	0	9	0
4	42	2	1	2	1	44	331		37		237	249	38	25			3	
4	18	4		1		22	185		11		86	75	17	8			3	
	14	4		2	1	7	51		14		38	53	7	4			1	
	9			1		6	44		6		45	32	7	2			1	
1	15			2		7	68		8		41	50	6	3			1	
3	12	3				16	112		2		40	92	35	5				
2	15	1		2	3	39	209		2	4	73	107	66	13				
1	17	3	4	2		17	103		4		31	56	18	3				
	9	1			1	4	41		1		20	19	9	4				
7	66	6	0	6	0	69	491	0	53	0	362	707	286	109	0	0	11	0
6	25	3		2		27	232		15		162	318	182	73			10	
1	6	1				4	43		4		21	38	10	4				
	8			2		7	64		13		93	94	26	16			1	
	5	1		1		5	26		3		18	55	14	6				
	8	1				6	51		8		29	67	21	6				
	3			1		8	14		3		13	37	14					
	6					5	36		3		14	77	8	2				
	5					7	25		4		12	21	11	2				
11	44	3		5	4	30	582	1	7		81	300	139	15			3	
3	14	2		3		30	219		15		133	108	128	28				
2	20	4		2		12	126		5		74	58	39	10				
4	11	3	1		1	30	80		2		19	45	18					
5	72	7	0	5	0	17	516	0	23	0	186	295	145	44	0	0	5	0
2	22	5		2		10	290		9		100	131	85	28			3	
	17			1		3	59		5		28	39	26	6				
	16	1		1		4	97		3		35	64	18	4			2	
3	17	1		1			70		6		23	61	16	6				
22	164	10	1	4		119	867		92		362	565	141	71			32	
1	15			1		9	74		14		26	68	11	4				
19	184	15	0	3	4	101	1,051	0	106	1	819	736	152	76	0	0	13	4
13	141	11		2	3	63	784		76	1	670	579	130	63			9	4
4	20	3				27	158		17		94	92	17	10			1	
2	23	1		1	1	11	109	·	13		55	65	5	3			3	
144	1, 106	98	13	58	28	901	7,071	1	565			5, 761	2, 592	1, 202	0	0	104	4
120	851	69	11	41	24	695	5, 529	1	422	5	3, 080	4,603	2, 280	1,090	0	0		
24	255	29	2	17	4	206	1,542	0	143	1	815	1, 158	312	112	0	0	17	0

第10表 防火管理実施状況

			防火管理 実施義務 対象物数		合 計 者を選任し 大対象物数 _{選任率(%)}		を作成して 対象物数 作 _{成率(%)}	甲 防火管理 実施義務 対象物数
1	1	劇場等	52	44	84.6%	44	84.6%	49
1	П	公会堂等	590	469	79. 5%	442	74.9%	472
	1	キャバレー等	1	1	100.0%	0	0.0%	1
2	П	遊技場等	138	123	89. 1%	121	87.7%	131
2	ハ	性風俗営業店舗等	0	0		0		0
	1	カラオケボックス等	35	33	94.3%	33	94.3%	32
3	1	料理店等	66	51	77.3%	48	72.7%	54
J	口	飲食店等	876	633	72.3%	585	66.8%	435
4		百貨店等	1,504	1, 154	76. 7%	1, 106	73. 5%	1, 220
5	1	旅館等	733	682	93.0%	668	91.1%	670
0	口	共同住宅等	499	321	64.3%	298	59. 7%	422
	7	病院等	286	248	86. 7%	239	83.6%	251
6	П	老人短期入所施設等	316	301	95.3%	298	94.3%	293
	Ś	老人デイサービスセンター等	493	475	96.3%	469	95. 1%	438
	1	幼稚園等	103	95	92.2%	93	90.3%	102
7		学校	515	499	96. 9%	492	95. 5%	510
8		図書館等	67	60	89.6%	59	88.1%	56
9	7	特殊浴場等	10	8	80.0%	8	80.0%	8
9	口	一般浴場	33	29	87.9%	26	78.8%	25
10		停車場等	7	7	100.0%	6	85. 7%	7
11		神社・寺院等	510	349	68.4%	302	59. 2%	319
12	イ	工場等	667	519	77.8%	476	71.4%	564
12	口	テレビスタジオ等	1	1	100.0%	1	100.0%	1
13	イ	駐車場等	6	6	100.0%	5	83.3%	5
15	口	航空機格納庫	0	0		0		0
14		倉庫	31	30	96.8%	30	96.8%	30
15		事務所等	915	749	81.9%	716	78.3%	730
16	1	複合用途 (特定)	1, 283	925	72. 1%	851	66. 3%	1, 151
10	П	複合用途 (一般)	197	179	90.9%	174	88.3%	181
16の2		地下街	0	0		0		0
16の3		準地下街	0	0		0		0
17		文化財	25	24	96.0%	24	96.0%	18
	í	計	9, 959	8, 015	80.5%	7, 614	76. 5%	8, 175
华	争过	国防火対象物	6, 486	5, 242	80.8%	5, 005	77. 2%	5, 307

(単位:件) 平成23年3月31日現在

任 7十	1.	LI. #	H-free	7			<u>3年3月</u>	
種 防 防火管理者		対 象 消防計画:	<u>物</u> を作成して	乙 防火管理	種 防	<u>」 火 </u> 者を選任し	対象 湯は	<u>物</u> を作成して
	火対象物数			実施義務		人対象物数		
	選任率 (%)		作成率 (%)	対象物数		選任率 (%)		作成率 (%)
42	85.7%	42	85. 7%	3	2	66. 7%	2	66. 7%
428	90.7%	410	86. 9%	118	41	34. 7%	32	27.1%
1	100.0%	0	0.0%	0	0		0	
122	93.1%	120	91.6%	7	1	14.3%	1	14.3%
0		0		0	0		0	
31	96.9%	31	96. 9%	3	2	66. 7%	2	66. 7%
42	77.8%	40	74. 1%	12	9	75.0%	8	66.7%
337	77.5%	316	72.6%	441	296	67. 1%	269	61.0%
977	80.1%	936	76. 7%	284	177	62.3%	170	59.9%
627	93.6%	617	92. 1%	63	55	87.3%	51	81.0%
273	64. 7%	253	60.0%	77	48	62.3%	45	58.4%
225	89.6%	216	86. 1%	35	23	65. 7%	23	65. 7%
280	95.6%	277	94. 5%	23	21	91. 3%	21	91.3%
423	96.6%	419	95. 7%	55	52	94. 5%	50	90.9%
94	92.2%	92	90. 2%	1	1	100.0%	1	100.0%
497	97.5%	490	96. 1%	5	2	40.0%	2	40.0%
52	92.9%	51	91.1%	11	8	72. 7%	8	72.7%
7	87.5%	7	87.5%	2	1	50.0%	1	50.0%
23	92.0%	23	92.0%	8	6	75.0%	3	37.5%
7	100.0%	6	85. 7%	0	0		0	
215	67.4%	186	58.3%	191	134	70. 2%	116	60.7%
478	84.8%	446	79. 1%	103	41	39. 8%	30	29. 1%
1	100.0%	1	100.0%	0	0		0	
5	100.0%	4	80.0%	1	1	100.0%	1	100.0%
0		0		0	0		0	
29	96. 7%	29	96. 7%	1	1	100.0%	1	100.0%
641	87.8%	616	84.4%	185	108	58.4%	100	54.1%
846	73.5%	781	67. 9%	132	79	59.8%	70	53.0%
167	92.3%	164	90.6%	16	12	75.0%	10	62.5%
0		0		0	0		0	
0		0		0	0		0	
18	100.0%	18	100.0%	7	6	85. 7%	6	85. 7%
6, 888	84.3%	6, 591	80.6%	1, 784	1, 127	63. 2%	1,023	57.3%
4, 482	84.5%	4, 304	81.1%	1, 179	760	64. 5%	701	59. 5%

第11表 消防用設備等の設置状況(主なもの)及び点検報告状況

	_				消火				白利。	L <<< ±0 fm =	九世		報設備	北口 凡口	-1E-8	当· 荷女 丰口 三)	1/世
			屋内 対象	消火栓: 設置	設備 設置	スプリ 対象	ンクラ [・] 設置	一設備 設置	対象	火災報知記 設置	設置		火災警 設置	報番 設置	対象	常警報部 設置	設置
			物数	数	率%	物数	数	率%	物数	数	率%	物数	数	率%	物数	数	率%
1	イ	劇場等	38	38	100.0	12	12	100.0	60	60	100.0	11	11	100.0	46	46	100.0
	П	公会堂等	154	154	100.0	4	4	100.0	516	516	100.0	198	197	99. 5	583	581	99. 7
	イ	キャバレー等							1	1	100.0	3	3	100.0	1	1	100.0
2	口	遊技場等	24	23	95.8	4	4	100.0	134	134	100.0	27	27	100.0	74	74	100.0
۷	ハ	性風俗営業店舗等	2	2	100.0												
	=	カラオケボックス等							31	31	100.0	2	2	100.0	4	4	100.0
3	イ	料理店等	15	13	86. 7				53	51	96. 2	19	18	94. 7	5	5	100.0
J	口	飲食店等	38	34	89. 5				441	427	96.8	167	165	98.8	342	334	97. 7
4		百貨店等	222	214	96. 4	64	64	100.0	1, 430	1, 402	98. 0	274	265	96. 7	563	550	97.7
5	1	旅館等	313	310	99. 0	19	19	100. 0	852	845	99. 2	357	356	99. 7	233	231	99. 1
	П	共同住宅等	217	217	100.0	40	40	100.0	1, 515	1, 514	99. 9	687	654	95. 2	186	179	96.2
	イ	病院等	64	63	98. 4	54	54	100.0	486	486	100.0	150	150	100.0	186	185	99. 5
6	口	老人短期入所施 設等	88	88	100.0	316	275	87. 0	416	405	97. 4	50	50	100.0	64	64	100.0
O	ハ	老人デイサービ スセンター等	61	60	98. 4	6	6	100.0	560	556	99. 3	110	109	99. 1	61	56	91.8
	=	幼稚園等	38	38	100.0	1	1	100.0	139	139	100.0	44	44	100.0	13	13	100.0
7		学校	704	700	99. 4				1,015	1,014	99. 9	151	151	100.0	186	186	100.0
8		図書館等	38	38	100.0				76	75	98. 7	13	13	100.0	18	18	100.0
9	イ	特殊浴場等	3	3	100.0				7	7	100.0	1	1	100.0	3	3	100.0
9	ロ	一般浴場	10	10	100.0				31	31	100.0	8	8	100.0	7	7	100.0
10		停車場等	3	3	100.0				16	16	100.0	6	6	100.0	3	3	100.0
11		神社・寺院等	18	17	94. 4				93	89	95. 7	146	144	98.6	454	442	97.4
12	イ	工場等	1, 218	1, 142	93.8	2	2	100.0	3, 360	3, 267	97. 2	663	645	97. 3	88	83	94.3
14	口	テレビスタジオ等	1	1	100.0				1	1	100.0	1	1	100.0			
13	イ	駐車場等	2	2	100.0				134	134	100.0				1	1	100.0
15	ロ	航空機格納庫							8	8	100.0				2	2	100.0
14		倉庫	391	351	89.8	1	1	100. 0	1, 500	1, 451	96. 7	117	117	100.0	16	15	93.8
15		事務所等							1, 222	1, 216	99. 5	349	346	99. 1	598	589	98.5
16	イ	複合用途 (特定)	487	483	99. 2	7	7	100.0	1,608	1, 513	94. 1	367	362	98. 6	391	382	97.7
10	П	複合用途 (一般)	181	179	98. 9	102	99	97. 1	181	176	97. 2	88	82	93. 2	62	61	98. 4
16の2		地下街	27	27	100.0	1	1	100.0									
16の3		準地下街															
17		文化財							96	86	89. 6	4	4	100.0	8	6	75.0
18		アーケード	5	5	100.0												
í	<u>^</u>	計	4, 362	4, 215	96. 6	633	589	93. 1	15, 982	15, 651	97. 9	4, 013	3, 931	98. 0	4, 198	4, 121	98. 2
特	定	防火対象物	1, 574	1,550	98. 5	488	447	91. 6	6, 734	6, 573	97. 6	1, 780	1, 760	98. 9	2, 569	2, 529	98. 4

(単位:件) 平成23年3月31日現在

避難設備									l			(47)	L:1件) 占档		2 3 年 3 5火対象		1 2017
ì				誘導灯										CIHALE		197	
対象物数	設置数	設置 率%	対象 物数	設置数	設置 率%	要点検 防火対 象物数	うち 1000㎡ 以上	特定1 階段	報告済 防火対 象物数	うち 1000㎡ 以上	特定1 階段	要点検 対象物 数	10000111	特定1階 段(1000 ㎡未満)	報告済 対象物 数	1000㎡ 以上	特定1階 段(1000 ㎡未満)
19	19	100.0	60	60	100.0	63	48		53	45		48	48		45	45	
222	220	99. 1	766	763	99. 6	969	151	2	514	141	2	152	151	1	142	141	1
1	1		7	7	100.0	6											
29	29	100.0	142	142	100.0	150	65	1	118	59	1	65	65		59	59	
1	1	100.0															
8	8	100.0	33	33	100.0	34	1		29	1		1	1		1	1	
10	9	90. 0	64	62	96. 9	66	14	2	41	11	2	15	14	1	12	11	1
233	213	91. 4	1, 079	1, 064	98. 6	1, 190	27		481	18		68	27	41	35	18	17
117	115	98. 3	2, 166	2, 146	99. 1	2, 428	503	1	1, 321	409	1	523	503	20	420	409	11
391	387	99. 0	1, 018	1,014	99. 6	1, 068	350	46	820	297	43	389	350	39	325	297	28
883	883	100.0	197	197	100.0	7, 989	719		1, 959	419		719	719		419	419	
100	100	100.0	837	833	99. 5	878	130	5	527	115	5	138	130	8	120	115	5
38	38	100.0	425	421	99. 1	432	187		368	170		189	187	2	171	170	1
42	42	100. 0	697	691	99. 1	763	65		604	59		69	65	4	62	59	3
48	47	97. 9	138	137	99. 3	143	61		128	58		62	61	1	58	58	
176	175	99. 4	140	140	100.0	1, 105	807		899	668		807	807		668	668	
6	6	100.0	40	40	100.0	99	29		76	29		29	29		29	29	
3	3	100.0	10	10	100.0	12	1		5			1	1				
2	2	100.0	50	50	100.0	58	13		38	10		13	13		10	10	
2	2	100.0	10	10	100.0	31	11		22	7		11	11		7	7	
57	56	98. 3	49	47	95. 9	887	47		301	32		47	47		32	32	
42	42	100.0	454	444	97.8	7, 035	1, 729		3, 258	1, 182		1, 729	1, 729		1, 182	1, 182	
			1	1	100.0	6	6		1	1		6	6		1	1	
1	1	100.0	53	53	100.0	567	83		266	61		83	83		61	61	
			1	1	100.0	6	1		1			1	1				
25	25	100.0	227	220	96. 9	3, 893	570		1, 482	335		569	569		335	335	
275	268	97. 5	738	734	99. 5	5, 456	1,050		2, 257	660		1, 050	1, 050		660	660	
437	423	96.8	2, 060	2, 025	98. 3	2, 593	470	9	1,069	331	9	505	470	35	344	331	13
106	104	98. 1	135	132	97.8	1, 193	94		208	49		94	94		49	49	
4	4	100. 0	8	6	75. 0	103	6		69	5		6	6		5	5	
						4											
3, 278	3, 223	98. 3	11, 605	11, 483	99. 0	39, 227	7, 238	66	16, 915	5, 172	63	7, 389		152	5, 252	5, 172	80
1, 699	1,655	97. 4	9, 502	9, 408	99. 0	10, 795	2,073	66	6, 078	1,714	63	2, 225	2,073	152	1, 794	1, 714	80

第12表 防火対象物定期点檢報告制度実施状況

;+ =														00000						0
東関東	9	数																		
:等 :対 認定の取消件数 過料 t 通知	体の日		****																	0
認定の取消件数	2 4																			0
閣院	₩ 																			0
表示除去等 命令防火对 象物数	W	乗○カ 該 当																		0
表命派令象	科	第 当 該 当																		0
定数	口 S	新 c b 該 当																		0
不認定件数	<u> </u>	数别 出力 出力																		0
	1 日 社	形 20										2								2
認定件数	1		3	15						1	16	17	П					∞		61
	C 口	数		-		1			2	13	4	51	9	2	П	П		13		66
点検報告件数	- 可	あ17 該 当 該	26	249		48		П		11	185	45	34	13	2	1	-	123		739
																				0
√n \$≾	第2号該当	複数 権原										2								
年	第2号											C.D								5
認定要件適合防火対象物数	該当	複数 権原																3		3
111111111111111111111111111111111111111	第1号該当		8	27		1				1	20	21	9	1				12		97
		複数権原																		0
適合	第2号該当									3	2	25	T	-	П			9		39
点檢基準適合 防火対象物数	該当	複数権原									4	1						3		6
	第1号該当		2	2.2		21				4	29	28	17	9				35		262
	巡	複数権原								24								20		44
はすると数数	第2号該当					1			3	41	12	95	5	3	3	2		41		206
点検を要する 防火対象物数		複数権原									∞	1						41		51
点区	第1号該当	1.	46	356		70		1		19	260	92	46	16	3	2		181		1,077
			~	П	~	П	<	1]	7	П		7	~	П	<	1]	~	~	2	111111111111111111111111111111111111111
				VI ANDROMONIO DE LA CONTRACTOR DE LA CON							4								60	1111≡ √□
			-	<u> </u>		C	4		c	כ		2		y	0		6	16	1	,

第13表 平成22年度消防設備士試験実施状況

			•	,			
	_			申請者	受験者	合格者	合格率
	特		類	21	21	6	28.6%
	第	1	類	129	100	13	13.0%
甲	第	2	類	22	18	2	11.1%
種	第	3	類	19	18	5	27.8%
	第	4	類	143	110	29	26. 4%
	第	5	類	29	27	4	14.8%
		計		363	294	59	20. 1%
	第	1	類	19	15	3	20.0%
	第	2	類	7	7	1	14. 3%
	第	3	類	5	3	1	33. 3%
乙種	第	4	類	58	46	25	54. 3%
1	第	5	類	10	9	2	22. 2%
	第	6	類	170	144	48	33. 3%
	第	7	類	57	52	34	65. 4%
		計		326	276	114	41.3%
		合計		689	570	173	30.4%

試験実施日 平成22年8月29日、平成23年2月6日

第14表 平成22年度消防設備士免状交付等状況

	\				甲		種						Ζ	種				合計
			特類	第1類	第2類	第3類	第4類	第5類	址	第1類	第2類	第3類	第4類	第5類	第6類	第7類	中性	
	新	規交付	5	13	2	5	28	4	57	3	1	1	20	2	48	33	108	165
累	計 (S35∼H22)	17	976	127	166	2, 310	220	3, 816	274	44	42	605	77	1, 932	1,730	4, 704	8, 520
	本	籍等書換																0
書	1	写真書換																79
換		うち同時									_							9
		(写真+本籍等))
	Ā	交付															/	9

第15表 平成22年度消防設備士法定講習実施状況

	講習日	会場		受講者数
消火設備講習	10月14日	山形国際交流プラザ (ビッグウィング)	(山形市)	93
	10月1日	山形県消防学校	(三川町)	42
警報設備講習	10月13日	山形国際交流プラザ (ビッグウィング)	(山形市)	137
避難設備・消火器講習	10月15日	山形国際交流プラザ (ビッグウィング)	(山形市)	132
合 計			<u></u>	404

第 4 章

救急業務の部

利用にあたって

この統計は、総務省消防庁の行った平成22年度救急業務実施状況調をもとに集計したものである。

第2表関係

医療機関の区分は次による (歯科病院及び歯科診療所を除く)。以降の表においても同じ。

- ○国立:開設者が国等であるもの
- ○公立:開設者が県・市町村等であるもの
- ○公的:開設者が国民健康保険組合、日本赤十字社等であるもの

第4表関係

時間別内訳は、入電時刻による分類である。

第5表関係

医療機関の区分は、傷病者を収容した時点における区分による。

第7表関係

- ○新生児:生後28日未満の者
- ○乳幼児:生後28日以上満7歳未満の者
- ○少 年:満7歳以上満18歳未満の者
- ○成 人:満18歳以上満65歳未満の者
- ○高齢者:満65歳以上の者

第8表関係

傷病程度は、初診時における医師の診断で次の区分による。

- ○死 亡:初診時において、死亡が確認されたもの
- ○重 症:傷病の程度が3週間の入院加療を必要とするもの
- ○中等症:傷病の程度が入院とするもので重症に至らないもの
- ○軽 症:傷病の程度が入院を必要としないもの
- ○その他: 医師の診断がないもの及び「その他の場所」へ搬送したもの

第9表関係

本表は、傷病者を医療機関へ収容するまでの間に行った処置の件数である(1人の傷病者に2以上の処置を行う場合、それぞれ計上するため、対象人員と処置件数は一致しない)。

第10表関係

本表は、入電から現場到着までに要した時間区分ごとの出場件数である。

第11表関係

本表は、入電から傷病者を医療機関の医師に引き継ぐまでに要した時間区分ごとの搬送

人員である。

第 12 表関係

○拒 否:酒気を帯びていない傷病者で、傷病者又はその関係者(警察官等も含む) が搬送を拒否したもの

○酩 町:酒気を帯びている傷病者で、傷病者又はその関係者(警察官等も含む)が 搬送を拒否したもの

○現場処置:現場において応急処置を行い、搬送しなかったもの

第 13 表関係

転送とは、1 つの医療機関で収容されなかった(応急処置のため立ち寄った場合を含む)ため、他の医療機関へ搬送するもので、転送回数「0 回」とは、最初の医療機関で収容された場合をいい、同じく「1 回」とは、2 箇所目の医療機関で収容された場合をいう。

第20表関係

傷病者を2以上の医療機関に転送した場合、それぞれの転送理由で区分し又1件の事故で2名以上転送した場合は、それぞれ計上している。

救急の概況

1 救急業務体制

救急業務実施市町村数は平成23年4月1日現在35市町村で、市町村数及び県人口の100%がカバーされている。なお、消防非常備である山辺町及び中山町は山形市に救急業務を委託している。(平成23年12月1日から山形市への事務委託により消防常備化。)

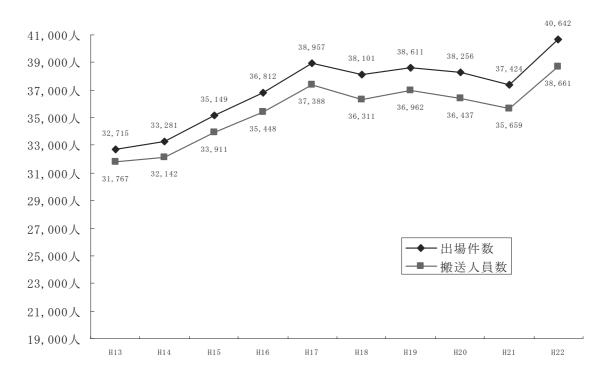
また救急自動車は 73 台配備されており、15,934 人につき 1 台配備されていることになる。

2 救急出場件数及び搬送人員の状況

平成 22 年中における県内の救急業務実施状況は、救急出場件数が 40,642 件、搬送人員が 38,661 人であり、前年と比べ救急出場件数が 3,218 件 (8.6%)、搬送人員が 3,002 人 (8.4%) 増加している。これは県下で1日平均111 件、12.9 分に1回の割合で救急隊が出場したことになり、県民の30人に1人が救急隊によって搬送されたことになる。(第3表参照)

なお、救急出場件数及び搬送人員の年別推移は下表に示すとおりである。

救急活動状況の推移



3 事故種別出場件数の状況

救急出場件数 40,642 件を事故種別に見ると、急病が 26,377 件 (64.9%) と半数以上 を占め、次いで一般負傷が 5,138 件 (12.6%)、転院搬送が 4,333 件 (10.7%)、交通事 故が 3,201 件 (7.9%) となっている。(第3表参照)

4 傷病程度別搬送人員の状況

搬送人員 38,661 人を傷病程度別に見ると、軽症が最も多く、15,666 人(40.5%)、次いで中等症 15,645 人(40.5%)、重症 6,096 人(15.8%)となっている。(第8表参照)

5 救急隊員の行った応急処置の状況

搬送人員 38,661 人に対して救急隊員が応急処置を行った件数は 26,731 件であり、その内容は酸素吸入 (11,214 件) が最も多く、次いで保温 (4,383 件)、固定 (3,022 件) の順となっている。(第9表参照)

6 収容所要時間別搬送人員状況

搬送人員 38,661 人を、入電から医療機関の医師に引き継ぐまでに要した時間別に見る と、30 分以上 60 分未満が 18,523 人 (47.9%) と最も多く、次いで 20 分以上 30 分未満 が 14,753 人 (38.2%)、10 分以上 20 分未満が 3,753 人 (9.7%) となっている。(第 11 表参照)

第1表 救急体制等

		区分										救						急		
			救	ے	隊	数		救		急	É		重	助	車		数			
消	· 方本部名		拟	急	PSA.	奴	計		1	年	未	満	1 5	年年	以未	上満	5	年	以	上
Щ	形	市				5		7								4				3
上	Щ	市				2		3								1				2
天	童	市				3		4								1				3
西	村山	広 域				6		6				1				4				1
村	Щ	市				2		3												3
東	根	市				2		3												3
尾	花	市				2		3								1				2
最	上点	5 域				7		7												7
米	沢	市				4		4								1				3
南	陽	市				2		3								1				2
高	畠	町				2		2												2
Ш	西	町				2		2								1				1
西	置	賜				5		6								2				4
鶴	岡	市				8		9				1				4				4
酒	田 坩	也区				10		11				1				6				4
合		計				62		73				3				26				44

第2表 医療機関数

	_ X	分			救急告示	医療機関			その	他の
消队	方本部名		国立	公 立	公 的	私 病 院	的 診 療 所	計	国立	公 立
山	形	市	1	2	2	4		9	4	5
上	Щ	市				1		1		1
天	童	市		1		2		3		
西	村山広	域		4				4		
村	Щ	市						0		
東	根	市		1				1		
尾	花 沢	市						0		1
最	上 広	域		4		1		5		3
米	沢	市		1		2		3	1	
南	陽	市						0		1
高	畠	町		1				1		
Ш	西	町		1				1		1
西	置	賜		2				2		7
鶴	尚	市		1		2		3		10
酒	田 地	区		2		2		4		5
合		計	1	20	2	14	0	37	5	34

平成23年4月1日現在

				体		制		平成 2 3 平 4	
救	急	隊		員 数	消防耶		対急隊員の資 (令44条3項	格を有する」	職員数
	計	専	任	兼任	計	救急 I 課程 終 了 者 等	救急Ⅱ課程		
	42		42		178	8	21	112	37
	38			38	39	0	11	15	13
	40		4	36	48	1	14	20	13
	83			83	105	1	45	40	19
	29			29	40	4	9	17	10
	39		14	25	47	5	10	24	8
	44		7	37	44	0	19	18	7
	109			109	131	14	48	53	16
	54		16	38	73	4	11	45	13
	38			38	46	1	14	21	10
	22		6	16	32	0	10	14	8
	26			26	33	0	12	14	7
	74			74	106	3	44	37	22
	121		10	111	179	8	37	104	30
	125		20	105	126	2	46	46	32
	884	1	19	765	1, 227	51	351	580	245

平成23年4月1日現在

								20 1/1	
	医療						+		
公	私	的	計	玉	公	公	私	的	計
的	病 院	診療所	PΙ	<u> </u>	<u>1</u>	的	病 院	診療所	ΠI
5	7	257	278	5	7	7	11	257	287
	1	21	23	0	1	0	2	21	24
	1	43	44	0	1	0	3	43	47
	2	50	52	0	4	0	2	50	56
1		15	16	0	0	1	0	15	16
1	1	28	30	0	1	1	1	28	31
	1	11	13	0	1	0	1	11	13
	1	36	40	0	7	0	2	36	45
		51	52	1	1	0	2	51	55
	1	25	27	0	1	0	1	25	27
		8	8	0	1	0	0	8	9
	1	2	4	0	2	0	1	2	5
		42	49	0	9	0	0	42	51
	3	106	119	0	11	0	5	106	122
	3	125	133	0	7	0	5	125	137
7	22	820	888	6	54	9	36	820	925

第3表 救急出場件数及び搬送人員

	X	分						救	急占	出場	件 数			
`				火	自	水	交	労	運		加	自	急	そ
			計		然		通	働	動	般		損		転搬
22/4			н	111	災	++-//-	事	災	競	負	.	行	حاس	Ph-2016
	坊本部			災	害	難	故	害	技	傷	害	為	病	院送
Щ	形	市	8, 712	46		4	707	66	50	1, 088	34	116	5, 638	888
上	Щ	市	1, 465		1	2	91	2	3	180	2	14	842	323
天	童	市	1, 965			2	170	17	26	201	10	34	1, 204	295
西	村山広	域	2, 890	1		3	241	35	14	368	6	24	1,814	371
村	Щ	市	803	2			72	7	1	109	2	11	550	44
東	根	市	1, 420	6		2	124	22	9	181	4	12	868	186
尾	花 沢	市	1,035	1		3	92	5	2	149	1	20	659	103
最	上広	域	2, 726	8		3	197	16	15	313	11	35	1,841	272
米	沢	市	2, 810	27		2	282	22	13	362	12	37	1,843	207
南	陽	市	1, 264				88	3	6	198	7	19	806	137
高	畠	町	880				67	4	5	134	1	18	550	98
Щ	西	町	670	1		1	66	3	4	94	2	7	418	71
西	置	賜	2, 121	7		1	193	12	15	270	9	28	1, 375	202
鶴	畄	市	5, 686	29	1	9	416	29	29	703	15	72	3, 783	560
酒	田 地	区	6, 195	37		6	395	33	47	788	15	87	4, 186	576
合		計	40, 642	165	2	38	3, 201	276	239	5, 138	131	534	26, 377	4, 333

第4表 時間帯別救急出場件数及び搬送人員

	事故種別					救	急	出場	件	数				
	_		火	自	水	交	労	運	_	加	自	急	そ	0)
		計		然		通	働	動	般		損		転搬	医搬
		рΙ		災		事	災	競	負		行			
区分			災	害	難	故	害	技	傷	害	為	病	院送	師送
	計	40, 642	165	2	38	3, 201	276	239	5, 138	131	534	26, 377	4, 333	2
	F.					-,			- ,			,	_,	
-	0 - 0	1 507	7			70	0		1.00	0.0	00	1 011	CC	
	$0 \sim 2$	1, 587	7			78	3		163	23	22	<u> </u>	66	
	$2\sim4$	1, 346	13			40	<u> 1</u>		143	17	16		43	
١.	$4\sim6$	1,507	12		2	58	7	1	132	6	29		45	
時	$6 \sim 8$	2,973	10	1	3	215	7		390	10	59	2, 195	67	
間	8~10	4,823	14		7	396	51	17	648	6	49	3, 044	572	1
帯	10~12	5, 018	13		4	412	75	75	610	6	50	2, 715	1,042	
別	12~14	4,657	17	1	6	401	32	43	566	2	59	2, 752	763	
内	14~16	4, 292	21		10	437	50	52	584	6	57	2, 458	601	
訳	16~18	4, 374	22		4	479	35	16	578	5	54		578	1
	18~20	4, 404	19		1	399	8	19	558	10	51	3, 030	285	
	20~22	3, 468	9		1	178	3	16	491	22	51	2, 520	164	
	22~24	2, 193	8			108	4		275	18	37	1,615	107	

平成22年1月1日~平成22年12月31日

							搬			1				
\mathcal{O}		他		火	自	水	交	労	運	_	加	自	急	そ
医搬	資等	そ	計		然		通	働	動	般		損		\mathcal{O}
.4.T-1.)./.	機輸	\mathcal{O}	н	111	災	++-//-	事	災	競	負	.	行	حاس	
師送	材送	他		災	害	難	故	害	技	傷	害	為	病	他
1		74	8, 218	10		3	745	64	49	1,040	36	78	5, 305	888
		5	1, 416		1	1	102	2	3	176	2	11	795	323
		6	1, 843				185	17	26	186	9	21	1, 105	294
		13	2, 734	1		1	255	34	14	339	6	15	1,700	369
	1	4	796	2			93	7	1	107	2	6	534	44
		6	1, 369	4		2	140	22	9	170	4	6	823	189
			993	1		2	107	5	2	144	1	16	613	102
		15	2, 613	1		1	219	16	15	296	12	19	1, 757	277
		3	2, 651	7		2	295	22	13	344	12	27	1,722	207
			1, 218				97	3	6	189	5	15	766	137
		3	858				79	4	5	127	1	14	530	98
1	1	1	679	1			100	2	4	95	2	4	400	71
		9	2, 040	9		1	243	12	15	246	10	14	1, 289	201
		40	5, 421	5		3	468	31	29	674	13	43	3, 585	570
		25	5, 812	15		3	424	32	46	744	14	53	3, 906	575
2	2	204	38, 661	56	1	19	3, 552	273	237	4,877	129	342	24, 830	4, 345

平成22年1月1日~平成22年12月31日

						搬	送送	人」	Ę				
他	ı		火	É	水	交	労	運	_	加	自	急	そ
資等 機輸	その	計		然災		通 事	働災	動 競	般 負		損 行		0
材送	他		災	害	難	故	害	技	傷	害	為	病	他
2	204	38, 661	56	1	19	3, 552	273	237	4, 877	129	342	24, 830	4, 345
	14	1, 482	2			80	3		150	25	15	1, 140	67
	14	1, 238	6			44	1		128	15	13	988	43
	14	1, 391	5		2	61	7	1	124	5	15	1, 125	46
1	15	2, 792	5		3	242	7		376	12	32	2, 049	66
	18	4,639	6		3	444	50	17	628	6	25	2,886	574
	16	4,823	6		2	460	74	73	586	6	28	2, 546	1,042
1	14	4, 466	3	1	3	442	31	43	535	1	40	2,605	762
	16	4, 127	3		5	488	51	52	565	5	35	2, 321	602
	25	4, 175	8		1	526	34	16	549	5	34	2, 421	581
	24	4, 227	7			447	8	19	531	10	41	2,874	290
	13	3, 238	4			192	3	16	453	21	36	2, 349	164
	21	2,063	1			126	4		252	18	28	1, 526	108

第5表 医療機関別搬送人員

		区分		救	急告示	医療機	と 関	
消防	5本部名		国 立	公 立	公 的	私 病 院	的 診 療 所	計
Щ	形	市	1, 072 (0)	4, 631 (22)	961 (0)	1, 424 (60)		8, 088 (82)
上	Щ	市	277 (277)	522 (522)	24 (24)	440 (112)		1, 263 (935)
天	童	市	63 (63)	943 (728)	168 (168)	632 (104)		1, 806 (1, 063)
西	村山	広 域	99 (99)	2, 412 (729)	113 (113)	33 (33)		2, 657 (974)
村	Щ	市	15 (15)	736 (736)		28 (28)		779 (779)
東	根	市	48 (48)	1, 221 (319)		67 (67)		1, 336 (434)
尾	花	沢市	5 (5)	904 (888)	17 (17)	20 (20)	1 (1)	947 (931)
最	上	広 域	11 (11)	2, 372 (21)	10 (10)	189 (4)		2, 582 (46)
米	沢	市	12 (9)	1, 532 (51)	16 (7)	1, 078 (9)	1 (0)	2, 639 (76)
南	陽	市		1, 179 (1, 179)	19 (19)			1, 198 (1, 198)
高	畠	町		743 (376)	2 (2)	108 (108)	1 (0)	854 (486)
Ш	西	町	. 22 (22)	618 (26)	(2)	28 (28)		670 (78)
西	置	賜	14 (14)	2, 017 (1, 570)	1 (1)			2, 032 (1, 585)
鶴	畄	市	7 (7)	4, 805 (204)		448 (88)		5, 260 (299)
酒	田	地区	12 (12)	5, 132 (118)		510 (4)		5, 654 (134)
合 ※	下段(計	(582)	29,767 (7,489) S送で内数	1, 333 (363)	5, 005 (665)	3 (1)	37, 765 (9, 100)

※ 下段()は、管外搬送で内数

	その他	の医	療 機 関		I /1 I H	その他の	
国 立	公 立	公 的	私 病 院	的 診療所	計	場所	計
19 (0)			78 (9)	29 (3)	126 (12)	4 (1)	8, 218 (95)
			23 (12)	128 (2)	151 (14)	2 (2)	1, 416 (951)
9 (9)			14 (2)	14 (6)	37 (17)		1, 843 (1, 080)
6 (6)			14 (11)	57 (2)	77 (19)		2, 734 (993)
			9 (9)	8 (1)	17 (10)		796 (789)
6 (6)		2 (2)	16 (15)	8 (4)	32 (27)	1 (0)	1, 369 (461)
	22 (0)		20 (3)	(3)	46 (6)		993 (937)
2 (2)	3 (0)		20 (1)	6 (0)	31 (3)		2, 613 (49)
			2 (2)	8 (0)	10 (2)	2 (2)	2, 651 (80)
1 (1)			19 (0)		20 (1)		1, 218 (1, 199)
			2 (2)	(0)	4 (2)		858 (488)
2 (2)			7 (3)		9 (5)		679 (83)
	6 (0)		2 (1)		8 (1)		2, 040 (1, 586)
	26 (0)		85 (0)	50 (0)	161 (0)		5, 421 (299)
1 (1)	9 (7)		128 (4)	18 (1)	156 (13)	2 (0)	5, 812 (147)
46 (27)	66 (7)	2 (2)	439 (74)	332 (22)	885 (132)	11 (5)	38, 661 (9, 237)

第6表 事故種別医療機関別搬送人員(1)

消	防本	7部	<i>F</i>			Щ	Ħ	多	市				F.			上	L	Ц	市	
	事	事故種別等	急		交通		一般		そ				急		交通事		一般		そ	
				管	事	管	負	管	\mathcal{O}	管	計	管		管	事	管	負	管	\mathcal{O}	管
告示別等	開設	者別	病	外	故	外	傷	外	他	外		外	病	外	故	外	傷	外	他	外
	国	<u>1</u>	633		108		145		186		1,072	0	169	169	14	14	15	15	79	79
救	公	<u> </u>	3, 077	5	359		531	1	664	16	4, 631	22	297	297	10	10	27	27	188	188
告 示	公	的	586		106		143		126		961	0	11	11			10	10	3	3
急告示医療機関	私	病院	914	12	170	1	217	19	123	28	1, 424	60	246	59	49	1	79	10	66	42
関	的	診療所									0	0								
		計	5, 210	17	743	1	1, 036	20	1, 099	44	8, 088	82	723	536	73	25	131	62	336	312
	国	<u> </u>	18						1		19	0								
	公	<u> </u>									0	0								
その	公	的									0	0								
他	私	病院	55	2			1		22	7	78	9	18	10					5	2
	的	診療所	22	2	2		3		2	1	29	3	54		27	2	45		2	
		計	95	4	2	0	4	0	25	8	126	12	72	10	27	2	45	0	7	2
	国	<u>1</u>	651	0	108	0	145	0	187	0	1,091	0	169	169	14	14	15	15	79	79
	公	77.	3, 077	5	359	0	531	1	664	16	4, 631	22	297	297	10	10	27	27	188	188
計	公	的	586	0	106	0	143	0	126	0	961	0	11	11	0	0	10	10	3	3
Н	私	病院	969	14	170	1	218	19	145	35	1, 502	69	264	69	49	1	79	10	71	44
	的	診療所	22	2	2	0	3	0	2	1	29	3	54	0	27	2	45	0	2	0
		計	5, 305	21	745	1	1,040	20	1, 124	52	8, 214	94	795	546	100	27	176	62	343	314
その	他の	の場所							4	1	4	1			2	2				
合		計	5, 305	21	745	1	1, 040	20	1, 128	53	8, 218	95	795	546	102	29	176	62	343	314

					天	重	É	市		1 /	174 2	2年	1),	西	1 ~ <u>1</u> i 木				<u> </u>	10.	ΙH
		急		交				そ				急		交	·	_		そ			
計	<i>55</i> .	ſ	<i>5</i> -5:	通	<i>5</i> -5-	般	<i>5</i> -5-	\mathcal{O}	<i>5</i> 5:	計	<i>5</i> 5		<i>55</i> :	通	<i>5</i> -6:	般	<i>5</i> 56:	\bigcirc	<i>55</i> :	計	<i>5</i> -5:
	管外	病	管外	事故	管外	負傷	管外	他	管外		管外	病	管外	事故	管外	負傷	管外	他	管外		管外
277	277	31	31	4	4	3	3	25	25	63	63		42	2	2	3	3	52	52	99	99
522	522	645	460	42	39	69	50	187	179	943	728	1, 517	422	241	45	312	56	342	206	2, 412	729
24	24	94	94	10	10	11	11	53	53	168	168	54	54	6	6	13	13	40	40	113	113
440	112	303	48	128	5	103	4	98	47	632	104	22	22	1	1	7	7	3	3	33	33
0	0									0	0									0	0
1, 263	935	1,073	633	184	58	186	68	363	304	1, 806	1, 063	1, 635	540	250	54	335	79	437	301	2, 657	974
0	0	8	8					1	1	9	9	5	5					1	1	6	6
0	0									0	0									0	0
0	0									0	0									0	0
23	12	11	1					3	1	14	2	10	9	1	1	1		2	1	14	11
128	2	13	5	1	1					14	6	50	2	4		3				57	2
151	14	32	14	1	1	0	0	4	2	37	17	65	16	5	1	4	0	3	2	77	19
277	277	39	39	4	4	3	3	26	26	72	72	47	47	2	2	3	3	53	53	105	105
522	522	645	460	42	39	69	50	187	179	943	728	1, 517	422	241	45	312	56	342	206	2, 412	729
24	24	94	94	10	10	11	11	53	53	168	168	54	54	6	6	13	13	40	40	113	113
463	124	314	49	128	5	103	4	101	48	646	106	32	31	2	2	8	7	5	4	47	44
128	2	13	5	1	1	0	0	0	0	14	6	50	2	4	0	3	0	0	0	57	2
1, 414	949	1, 105	647	185	59	186	68	367	306	1, 843	1, 080	1,700	556	255	55	339	79	440	303	2, 734	993
2	2									0	0									0	0
1, 416	951	1, 105	647	185	59	186	68	367	306	1, 843	1,080	1,700	556	255	55	339	79	440	303	2, 734	993

第6表 事故種別医療機関別搬送人員(2)

消	当防ス	本部				村		Ц	市							東	木	艮	市	
		事故種別等	急		交通	-	一般		そ				急		交通		一般		そ	
告示別等	開設	:者別	病	管外	事故	管外	成 負 傷	管外	の他	管外	計	管外	病	管外	事故	管外	成 負 傷	管外	の他	管外
	国	<u>1</u>	8	8	3	3	2	2	2	2	15	15	16	16	3	3	4	4	25	25
救	公	<u>1</u> /	500	500	85	85	98	98	53	53	736	736	777	201	127	19	150	14	167	85
告示	公	的									0	0								
救急告示医療機関	私	病院	10	10	4	4	7	7	7	7	28	28	16	16	9	9	11	11	31	31
関	的	診療所									0	0								
		計	518	518	92	92	107	107	62	62	779	779	809	233	139	31	165	29	223	141
	国	<u> </u>									0	0	3	3	1	1			2	2
	公	<u> </u>									0	0								
その	公	的									0	0	1	1					1	1
他	私	病院	9	9							9	9	6	6			1		9	9
	的	診療所	7	1	1						8	1	4	2			3	1	1	1
		計	16	10	1	0	0	0	0	0	17	10	14	12	1	1	4	1	13	13
	国	<u>1</u>	8	8	3	3	2	2	2	2	15	15	19	19	4	4	4	4	27	27
	公	<u> </u>	500	500	85	85	98	98	53	53	736	736	777	201	127	19	150	14	167	85
計	公	的	0	0	0	0	0	0	0	0	0	0	1	1	0	0	0	0	1	1
П	私	病院	19	19	4	4	7	7	7	7	37	37	22	22	9	9	12	11	40	40
	的	診療所	7	1	1	0	0	0	0	0	8	1	4	2	0	0	3	1	1	1
		計	534	528	93	92	107	107	62	62	796	789	823	245	140	32	169	30	236	154
その	他(の場所									0	0					1			
合		計	534	528	93	92	107	107	62	62	796	789	823	245	140	32	170	30	236	154

					尾	花	沢	市			J <u>X, Z</u>	4	• 1 万) <u>T</u>	最	<u>中风</u> 上	<u>22</u> 広	域	4)	10	<u> </u>
		急		交	<i>,</i> L	_		市そ				急		交	-12	_	/	そ			
計	k-k-	ſ	kaka	通	£=£=	般	kaka.	\mathcal{O}		計	koko		k-k-	通	koko	般	£=£=	\mathcal{O}	koko	計	£=&=
H	管外	病	管外	事故	管外	負傷	管外	他	管外	н	管外	病	管外	事故	管外	負傷	管外	他	管外	н і	管外
48	48	2	2	F/A	71	1	1	2	2	5	5	1	1	60	71	1993	71	10	10	11	11
1, 221	319	550	544	104	102	132	128	118	114	904	888	1, 585		211		276		300	21	2, 372	21
0	0	9	9			5	5	3	3	17	17					1	1	9	9	10	10
67	67	15	15	2	2	1	1	2	2	20	20	153	2	8		18		10	2	189	4
0	0	1	1							1	1									0	0
1, 336	434	577	571	106	104	139	135	125	121	947	931	1, 739	3	219	0	295	1	329	42	2, 582	46
6	6									0	0							2	2	2	2
0	0	14		1		4		3		22	0	3								3	0
2	2									0	0									0	0
16	15	18	2			1		1	1	20	3	10	1					10		20	1
8	4	4	3							4	3	5				1				6	0
32	27	36	5	1	0	5	0	4	1	46	6	18	1	0	0	1	0	12	2	31	3
54	54	2	2	0	0	1	1	2	2	5	5	1	1	0	0	0	0	12	12	13	13
1, 221	319	564	544	105	102	136	128	121	114	926	888	1, 588	0	211	0	276	0	300	21	2, 375	21
2	2	9	9	0	0	5	5	3	3	17	17	0	0	0	0	1	1	9	9	10	10
83	82	33	17	2	2	2	1	3	3	40	23	163	3	8	0	18	0	20	2	209	5
8	4	5	4	0	0	0	0	0	0	5	4	5	0	0	0	1	0	0	0	6	0
1, 368	461	613	576	107	104	144	135	129	122	993	937	1, 757	4	219	0	296	1	341	44	2, 613	49
1	0									0	0									0	0
1, 369	461	613	576	107	104	144	135	129	122	993	937	1, 757	4	219	0	296	1	341	44	2, 613	49

第6表 事故種別医療機関別搬送人員(3)

洎	当防ス	本部				米	÷ 1)	ī F	市							南	į ß	易「		
		事故種別等	急		交区		— <u></u>		そ				急		交至		_		そ	
				管	通事	管	般負	管	\mathcal{O}	管	計	管		管	通事	管	般負	管	0)	管
告示別等	開設	:者別	病	外	故	外	傷	外	他	外		外	病	外	故	外	傷	外	他	外
	国	1/	2	1					10	8	12	9								
救	公	<u>1</u> /	972	8	180	3	183	2	197	38	1,532	51	746	746	97	97	186	186	150	150
告示	公	的	5		2		2		7	7	16	7	1	1			3	3	15	15
救急告示医療機関	私	病院	735	1	112		158	1	73	7	1, 078	9								
機関	的	診療所	Ť 1								1	0								
		計	1,715	10	294	3	343	3	287	60	2, 639	76	747	747	97	97	189	189	165	165
	国	<u>\(\frac{1}{2} \) \(\frac{1}{2} \)</u>									0	0							1	1
	公	<u>1</u>									0	0								
2	公]								0	0								
その他		病院		1					1	1	2	2	19							
	私的			1						1			13							
		診療所	6		1		1				8	0								
		計	7	1	1	0	1	0	1	1	10	2	19	0	0	0	0	0	1	1
	国	<u> 1</u> /	2	1	0	0	0	0	10	8	12	9	0	0	0	0	0	0	1	1
	公	<u>\(\frac{1}{\sqrt{1}} \) \)</u>	972	8	180	3	183	2	197	38	1, 532	51	746	746	97	97	186	186	150	150
計	公	的] 5	0	2	0	2	0	7	7	16	7	1	1	0	0	3	3	15	15
н	私	病院	736	2	112	0	158	1	74	8	1, 080	11	19	0	0	0	0	0	0	0
	的	診療所	7	0	1	0	1	0	0	0	9	0	0	0	0	0	0	0	0	0
		計	1,722	11	295	3	344	3	288	61	2, 649	78	766	747	97	97	189	189	166	166
その	他(の場所	7						2	2	2	2								
合		計	1,722	11	295	3	344	3	290	63	2, 651	80	766	747	97	97	189	189	166	166

					店	í É	ia E	丁			JX, Z	2年	• 1 万) 1			<u> 22</u> 답 표	<u>十1</u> 叮	<i>4)</i> .	, J .	
		急		交	ļH	<u> </u>		そ				急		交	, ,		-	そ			
計				交通		般		\mathcal{O}		計				通		般		0		計	
рі	管	计	管外	事故	管外	負傷	管		管	ΡΙ	管外	定	管外	事故	管	負傷	管		管	ΡΙ	管
	外	病	クト	议	クト	湯	外	他	外		グト	病	グト	议	外	湯	外	他	外		外
0	0									0	0					1	1	21	21	22	22
1, 179	1, 179	475	148	60	58	96	68	112	102	743	376	379	13	96		93	1	50	12	618	26
19	19	1	1			1	1			2	2	1	1					1	1	2	2
0	0	52	52	19	19	29	29	8	8	108	108	18	18			1	1	9	9	28	28
0	0	1								1	0									0	0
1, 198	1, 198	529	201	79	77	126	98	120	110	854	486	398	32	96	0	95	3	81	43	670	78
1	1									0	0							2	2	2	2
0	0									0	0									0	0
0	0									0	0									0	0
19	0							2	2	2	2	2	2	4				1	1	7	3
0	0	1				1				2	0									0	0
20	1	1	0	0	0	1	0	2	2	4	2	2	2	4	0	0	0	3	3	9	5
1	1	0	0	0	0	0	0	0	0	0	0	0	0	0	0	1	1	23	23	24	24
1, 179	1, 179	475	148	60	58	96	68	112	102	743	376	379	13	96	0	93	1	50	12	618	26
19	19	1	1	0	0	1	1	0	0	2	2	1	1	0	0	0	0	1	1	2	2
19	0	52	52	19	19	29	29	10	10	110	110	20	20	4	0	1	1	10	10	35	31
0	0	2	0	0	0	1	0	0	0	3	0	0	0	0	0	0	0	0	0	0	0
1, 218	1, 199	530	201	79	77	127	98	122	112	858	488	400	34	100	0	95	3	84	46	679	83
0	0									0	0									0	0
1 0	1.10	Fee	001	70		105	00	100	110	050	400	100	6.1	100	^	6.5		6.1	10	070	00
1, 218	1, 199	530	201	79	77	127	98	122	112	858	488	400	34	100	0	95	3	84	46	679	83

第6表 事故種別医療機関別搬送人員(4)

ŶÌ	当防ス	本部	<u> </u>			西	i ii	置	易							寉	自 同	d i	市	
	Ę	事故種別等	急		交通		一般		そ				急		交通		一般		そ	
				管	事	管	傾	管	\mathcal{O}	管	計	管		管	事	管	和 負	管	0	管
告示別等	開設	者別	病	外	故	外	負傷	外	他	外		外	病	外	故	外	傷	外	他	外
	玉	<u>1</u> /	2	2					12	12	14	14							7	7
救	公	<u>√</u>	1, 279	935	243	203	245	190	250	242	2, 017	1, 570	3, 089	96	448	35	640	18	628	55
急告示	公	的	J				1	1			1	1								
小医療	4 1	病院									0	0	362	68	19	6	26	7	41	7
医療機関	私的	診療所	:								0	0								
		計	1, 281	937	243	203	246	191	262	254	2, 032	1, 585	3, 451	164	467	41	666	25	676	69
	国	<u> 1</u> /									0	0								
	公	<u> </u>	6								6	0	18						8	
そ	公	 的	J								0	0								
の他		病院		1							2	1	77				1		7	
	私的			1							0				1					
		診療所										0			1		7		3	
		計	8	1	0	0	0	0	0	0	8	1	134	0	1	0	8	0	18	0
	国	<u>1</u>	2	2	0	0	0	0	12	12	14	14	0	0	0	0	0	0	7	7
	公	<u>1</u> /	1, 285	935	243	203	245	190	250	242	2, 023	1, 570	3, 107	96	448	35	640	18	636	55
計	公	的	0	0	0	0	1	1	0	0	1	1	0	0	0	0	0	0	0	0
	私	病院	2	1	0	0	0	0	0	0	2	1	439	68	19	6	27	7	48	7
	的	診療所	0	0	0	0	0	0	0	0	0	0	39	0	1	0	7	0	3	0
		計	1, 289	938	243	203	246	191	262	254	2, 040	1, 586	3, 585	164	468	41	674	25	694	69
その	他(の場所									0	0								
合		剖	1, 289	938	243	203	246	191	262	254	2, 040	1, 586	3, 585	164	468	41	674	25	694	69

					酒	田	地	X		<u> </u>	1, 2	4	- 1 人) <u> </u>	合	<u> </u>		計	<u> </u>	10	1 11
		急		交	ID		70	区そ				急		交	Н	_		そ			
計「				通		般		の「		計				交通		般		の		計	
ПΙ	管	一	管外	事故	管外	負傷	管外		管	БI	管	\ 4	管	事故	管	負傷	管		管	рΙ	管
	外	病	グト	奴	グト	饧	グト	他	外		外	病	外	奴	外	陽	外	他	外		外
7	7							12	12	12	12	906	272	134	26	174	29	443	255	1,657	582
4,805	204	3, 367	71	412	6	667	19	686	22	5, 132	118	19, 255	4, 446	2, 715	702	3, 705	858	4, 092	1, 483	29, 767	7, 489
0	0									0	0	762	171	124	16	190	45	257	131	1, 333	363
448	88	416	4	11		65		18		510	4	3, 262	327	532	48	722	97	489	193	5, 005	665
0	0									0	0	3	1							3	1
5, 260	299	3, 783	75	423	6	732	19	716	34	5, 654	134	24, 188	5, 217	3, 505	792	4, 791	1,029	5, 281	2,062	37, 765	9, 100
0	0							1	1	1	1	34	16	1	1			11	10	46	27
26	0	1	1					8	6	9	7	42	1	1		4		19	6	66	7
0	0									0	0	1	1					1	1	2	2
85	0	105	2			12		11	2	128	4	343	46	5	1	17		74	27	439	74
50	0	17		1	1					18	1	222	15	38	4	64	1	8	2	332	22
		1.			_					10			10					, in			
161	0	123	3	1	1	12	0	20	9	156	13	642	79	45	6	85	1	113	46	885	132
101	Ů	120			1	12	Ŭ	20		100	10	012		10	Ů		•	110	10		102
7	7	0	0	0	0	0	0	13	13	13	13	940	288	135	27	174	29	454	265	1, 703	609
	·	V	V		V	V	V	10	10	10	10	310	200	100	<u> </u>	111	1	101	200	1, 100	003
4, 831	204	3, 368	72	412	6	667	19	694	28	5, 141	195	19 297	4, 447	2 716	702	3, 709	858	4 111	1, 489	29 833	7, 496
1, 001	201	0,000	12	712	0	001	13	034	20	0,111	120	10, 201	1, 111	2, 110	102	0,100	000	1, 111	1, 100	20,000	1, 100
0	0	0	0	0	0	0	0	0	0	0	0	763	172	124	16	190	45	258	139	1, 335	365
U	U	O	U	0	0	U	U	U	U	0	U	103	112	124	10	130	40	200	102	1, 555	303
533	88	521	6	11	0	77	0	29	2	638	0	3, 605	373	537	49	739	97	563	220	5, 444	739
555	00	021	O	11	0	11	U	29	۷	036	0	3,003	313	557	49	139	91	505	220	5, 444	139
EO	0	17	0	1	1	0	0	0	0	10	1	995	1.6	20	4	G A	1	0	9	225	0.0
50	0	17	0	1	1	0	0	0	0	18	1	225	16	38	4	64	1	8	2	335	23
E 401	000	2 000	70	40.4		744	10	700	40	F 010	1.47	04.005	F 000	9 550	700	4 070	1 000	F 00.1	0.100	00.050	0.000
5, 421	299	3, 906	78	424	7	744	19	736	43	5, 810	147	24, 830	5, 296	3, 550	798	4,876	1,030	5, 394	2, 108	38, 650	9, 232
	0							_		0				0	0	4			0	4.4	_
0	0							2		2	0			2	2	1		8	3	11	5
5	000	0.651	50	40.4	_		10	F.C.O.	10	F 611	1.15		F 65	0.55	000				0.53		0.655
5, 421	299	3, 906	78	424	7	744	19	738	43	5, 812	147	24, 830	5, 296	3, 552	800	4,877	1,030	5, 402	2, 111	38, 661	9, 237

第7表 年齡別搬送人員

消	事故種別	火	自	水	交	労	運		加	自	急	そ	
防	4.6公主33		然	/1/	通	働	動	般	/ J H	П	157	の の	計
本 部	EV	災	災 害	難	事 故	災害	競	負炬	害	損	病	他	ПП
<u>名</u> 山	区分 \ 新 生 児	火	吾	失正	仪	舌	技	<u>傷</u>	音	狽	7円	11L 24	25
1	乳 幼 児				24			51			145	17	237
形	少年				98		33	49	3	3	105	13	304
712	成 人 高 齢 者	10		2	453 170	57 7	16	270 669	27	64 11	1, 555 3, 500	272 562	2, 724
市	同即有計	10	0	3	745	64	49		6 36	78	5, 305	888	4, 928 8, 218
<u>市</u> 上	新生児	10			110	01	10	1, 010	00		1	1	2
	乳幼児				2		0	11			24	3	40
Щ	少 成 人			1	10 62	1	3	9 37	1	9	15 213	4 51	42 374
	高 齢 者		1		28	1		119	1	2	542	264	958
市	計	0	1	1	102	2	3	176	2	11	795	323	1, 416
天	新 生 児乳 幼 児				C			1			47	3 6	4
	少年				6 14		16	8 8			47 12	0	67 50
童	成 人				108	16	9	61	7	19	361	87	668
+	高齢者	0	0	0	57	1	1	108	2	2	685	198	1,054
<u>市</u> 西	新 生 児	0	0	0	185	17	26	186	9	21	1, 105 1	294 8	1,843
村	乳幼児				10			10			65	5	90
川 11	少 年				18		5	19			30	6	78
広	成 人 高 齢 者	1		1	157	30	9	66	5	11	406	110	796
域	高齢者計	1	0	1	70 255	34	14	244 339	1 6	4 15	1, 198 1, 700	240 369	1, 761 2, 734
村	新生児	1	v		200	01	- 11	000		10	_,	000	0
	乳幼児				1			2	1		13		17
山	少 成 人	2			10 58	7	1	2 23	1	4	7 115	1 10	21 220
	高齢者	۷			24	4		80	1	2	399	33	538
市	計	2	0	0	93	7	1	107	2	6	534	44	796
東	新 生 児乳 幼 児				0			1.0			4.1	4	4
	乳 幼 児 少 年				9 13		4	16 3			41 19	2 5	68 44
根	成人	3		1	84	21	5	55	4	4	204	56	437
	高 齢 者	1		1	34	1		96		2	559	122	816
<u>市</u> 尾	新生児乳幼児	4	0	2	140	22	9	170	4	6	823	189	1, 369
	新 生 児 乳 幼 児 少 年				8			5			18	1	32
花	少年			1	5		2	4		1	5	1	19
沢	成人	1		4	72	5		35	1	12	186	15	327
市	高齢者計	1	0	$\frac{1}{2}$	22 107	5	2	100 144	1	3 16	403 613	85 102	614 993
市 最	新生児	1	U	2	101	U	4	111	1	10	010	3	3
上	乳幼児				3			7			39	4	53
	少 成 人				14	1.6	9	7	10	1 11	38	2	71
広	高 齢 者	1		1	146 56	16	б	75 207	12	$\frac{11}{7}$	413 1, 267	104 164	783 1, 703
域	計	1	0	1	219	16	15	296	12	19	1, 757	277	2, 613
米	新生児							1.0			1	9	10
	乳 幼 児 少 年				8 28		7	13 13	1	1	54 22	11 5	86 77
沢	成人	6		1	177	21	6	95	10	21	484	86	907
	高 齢 者	1		1	82	1		223	1	5	1, 161	96	1, 571
市	計	7	0	2	295	22	13	344	12	27	1,722	207	2,651

消	事故種別	火	自	水	交	労	運	<u> </u>	加加	日 自	-	2 サ 1 そ	4月31日
防	4. 改压3.1		然	>1<	通	働	動	般	/JH	ы	100		⇒ 1
本 部			災害		事	災害	競	負				0)	計
名	区分	災	害	難	故	害	技	傷	害	損	病	他	
南	新生児										1	4	5
	1				5			9			29	1	44
陽	少 年				5		3	3	_	1	10	1	23
1.57	成 人 高 齢 者				61	3	3	44	5	11	223	40	
市	高齢者計	0	0	0	26 97	3	6	133 189	5	3 15	503 766	91 137	756 1, 218
高	新生児	U	U	U	91	J	U	109	5	10	700	137	1, 210
] H]	新生児乳幼児				4			5			14	1	24
	少年				8		2	4	1		7		22
畠	成人				46	4	2 3	32		12	133	21	251
	高 齢 者				21			86		2	376	76	561
町	計	0	0	0	79	4	5	127	1	14	530	98	858
Ш	新生児											3	3 22
	乳幼児				2 6		0	4			12	4	22
西	少 成 人	1			61	2	2 2	3 18	2	9	5 121	2 26	
	高齢者	1			31	۷	2	70	2	3 1	262	36	
町	計	1	0	0	100	2	4	95	2	4	400	71	
西西	新生児	1	O	O	100	2	1	00			100	• • •	0
	乳 幼 児	1			3			10			18		32
置	少年				16		12	13			29	1	71
	成人	6			143	10	3	69	8	9	350	51	649
пн	高齢者	2	-	1	81	2		154	2	5	892	149	
賜	計址即	9	0	1	243	12	15	246	10	14	1, 289	201	2, 040
隺鳥	新生児乳幼児			1	0			$\begin{array}{c} 1 \\ 32 \end{array}$			1	17	19
	少年			1	9 42		20	30	1	1	90 60	7 7	139 161
岡	成人	3			278	27	8	161	10	28	874	153	
	高齢者	2		2	139	4	1	450	2	14	2, 560	386	3, 560
市	計	5	0	3	468	31	29	674	13	43	3, 585	570	5, 421
酒	新生児											2	2
	乳幼児				15			27			102	5	149
田	少 年	2			46		20	14		2	52	5	141
地	成 人 高 齢 者	4		3	249	23	26	171	12	37	974		
区	局 節 有	9 15	0	0	114	9	10	532	2	14	2, 778		
合	新生児	0	0	3	424	32	46	744	14	53	3, 906		
	新生児乳幼児	1	0	1	109	0	0	210	1	0	711	67	
	少 年	2	0	2	333	0	139	181	6	10	416		
	成人	37	0	6	2, 155	243	96	1, 212	105	255	6, 612		
	高 齢 者	16	1	10	955	30	2	3, 271	17	77	17, 085	2, 881	
計	計	56	1	19	3, 552	273	237	4,877	129	342	24, 830	4, 345	

第7表 年齢別搬送人員(過去10年間の搬送人員)

0.1	%	0. 2%	2. 8%	3.0%	31.0%	63.0%	100.0%
22	人員	87	1,100	1, 142	11, 987	24, 345	38, 661
	%	0. 3%	3. 2%	3. 2%	31.9%	61.4%	100.0%
21	人員	116	1, 135	1, 127	11, 377	21, 904	35, 659
	%	0. 3%	3. 1%	3. 4%	32. 8%	60. 4%	100. 0%
20	人員	107	1, 146	1, 223	11, 953	22, 008	36, 437
(%	0. 2%	3. 2%	3. 5%	33. 6%	59. 4%	100. 0%
19	人員	92	1, 196	1, 304	12, 433	21, 937	36, 962
	%	0.3%	3.0%	3. 5%	34. 1%	59. 1%	100. 0%
18	人員	92	1, 105	1, 272	12, 394	21, 448	36, 311 100. 0%
	%	0.3%	3.6%	3.4%	34. 4%	58. 2%	37, 388 100. 0%
17	人員	109	1, 359	1, 287	12, 875	21, 758	37, 388
	%	0.3%	3.6%	3. 4%	36. 1%	56. 6%	35, 448 100. 0%
16	人員	94	1, 279	1, 218	12, 792	20, 065	35, 448
	%	0.3%	3.9%	3.9%	36. 0%	55. 9%	33, 911 100.0%
15	人員	115	1, 322	1, 332	12, 197	18, 945	33, 911
	%	0.4%	4.1%	3. 7%	37. 3%	54. 5%	100.0%
14	人員	119	1, 326	1, 187	11, 989	17, 521	32, 142 100. 0%
	%	0.3%	4. 2%	4. 1%	39. 0%	52. 3%	100. 0%
13	人員	109	1, 336	1, 308	12, 389	16, 625	31, 767 100. 0%
		新生児	乳幼児	少 年	戊	语 樗 光	11111111

第8表 傷病程度別搬送人員

消	事故種別	火	自	水	交	労	運	_	加	自	急	そ	
防		, ,	然	/3.	通	働	動	般	741.		7	0	計
本部	1111111111111111111111111111111111111	災	災害	難	事故	災害	競 技	負傷	害	損	病	他	н
名 山	区分 \	火	古	美 臣	<u>取</u>	百	1.X	9	百	1 <u>月</u> 12	195	3	226
	重症			۷	57	14	1	220	2	5	973	287	1, 559
TT/A	中等症	5			243	26	22	375	16	42	2, 306	492	3, 527
形	軽 症	5			440	24	26	436	18	19	1,831	103	2, 902
	その他			1								3	4
市	計	10	0	3	745	64	49	1,040	36	78	5, 305	888	8, 218
上	死亡		1		1			4		2	19		27
	重症			1	7	0		49		2	128	120	306
山	中 等 症 軽 症			1	22	2	3	55 68	0	4 3	342	173 30	599 482
	軽				70 2		3	08	2	3	306	30	482
市	計	0	1	1	102	2	3	176	2	11	795	323	1, 416
天	死 亡	V	1	1	2	1	0	9	2	4	64	2	82
	重症				12	5		42		5	195	117	376
童	中 等 症				40	5	9	57	4	7	439	147	708
里	軽 症				131	6	17	78	5	5	407	28	677
t.	その他												0
市	計	0	0	0	185	17	26	186	9	21	1, 105	294	1,843
西	死 亡 亡			1	2	1	0	16		5	84	3	112
村	重 中 等 症				24 49	4 18	2 7	89	4	2	316	156 177	593
山	平 寺 症	1			180	11	ι 5	102 132	$\begin{vmatrix} 4 \\ 2 \end{vmatrix}$	4	641 659	33	1, 002 1, 027
広	その他	1			100	11	J	132	۷	4	009	55	1, 027
域	計	1	0	1	255	34	14	339	6	15	1,700	369	2, 734
村	死 亡				1			3		2	19		25
	重 症	1			6	2		23			132	11	175
山	中等症	1			15	1		30		3	161	22	233
<u> </u>	軽 症				71	4	1	51	2	1	222	11	363
±	その他	0	0	0	0.0	7	1	107	0	C	F0.4	4.4	706
市	計	2	0	0	93	7	1	107	2	6	534	44	796
東	死亡重症			1	2 10	5		1 49		2 2	36 171	1 86	43 323
I ++	中等症	2			21	4	4	43		2	235	81	392
根	軽症	2		1	107	13	5	77	4	_	381	21	611
	その他												0
市	計	4	0	2	140	22	9	170	4	6	823	189	1, 369
尾	死 亡			2				2		3	23	1	31
花	重症				11	2		46		3	125	31	218
	中等症	1			15	0	0	33	4	7	198	48	302
沢	軽 その他				81	3	2	63	1	3	267	22	442
市	そ の 他 計	1	0	2	107	5	2	144	1	16	613	102	993
最	死 亡	1	U	4	4	5	4	7	1	7	127	2	148
	重症				24	8		70	1	3	315	106	526
上	中等症	1			45	7	1	81	2	3	542	126	808
広	軽 症	_		1	143	1	14	138	9	6	769	42	1, 123
	その他				3						4	1	8
域	計	1	0	1	219	16	15	296	12	19	1,757	277	2,613

放表 次 次 次 次 次 次 次 次 次		N .						成22	牛工人		~ 半			31日
## の	消	事故種別	火	自	水	交	労	運		加	自	急	そ	
下 次分 次 字 整 液 字 技 信 字 損 病 他 下 日本 日本 日本 日本 日本 日本 日本	防			然					般				\mathcal{O}	卦
※ 次 次 方 乗 次 方 乗 次 方 乗 次 方 乗 次 方 乗 次 方 乗 次 方 乗 次 方 乗 次 方 乗 次 方 5 万 5 万 万 5 万 5 万 5 万 5 万 5 万 5 万 5 万 5 万 5 万 5 万 5 万 7 7 7 7 7 7 7 7 7	本 部			災			災	競	負		•-			μΙ
来 死 亡	名		災	害	難	故	害	技	傷	害	損	病	他	
重 症	米	死 亡			1	1			10		1	46		59
中等症 5							4	1					67	
No.			5		1					6				
市 計 7 0 2 295 22 13 344 12 27 1,722 207 2,651 南	沢				1									
市			۷			224	10	Э	170	O	9		14	1, 290
南 死 亡 日 日 日 日 日 日 日 日 日	-4-		_	_	_									1
勝 辞 症	巾		7	0	2	295	22	13	344	12			207	
時	南					1					1	20	1	27
時		重 症				4	1		7	1	1	89	29	132
機	77 🖯					12		2	82		7	301	90	494
市	陽						2			4				
市 計 0 0 0 97 3 6 189 5 15 766 137 1,218						00	2	1	30	1	O	000	1.	
高 死 亡 虚 症 26 2 3 80 8 344 89 552 1 3 160 9 275 6	#		0	0	0	0.7	0	C	100	Г	1.5	700	107	
垂 症 26 2 3 80 8 8 344 89 552 Fe	- 7 -		U	U	U	97	3	Ь		5			137	
中等症 一部 一部 一部 一部 一部 一部 一部 一	同													
野												344		
野	白	中 等 症				53	2	2	45	1	3	160	9	275
町 一														
町 計 0 0 79 4 5 127 1 14 530 98 858														
四	町		0	0	0	70	1	5	197	1	1.4	530	0.9	
西			U	U	U		4	Э		1				
西 中 等 症	J'I										1			
野														
野 一	ਜ਼						1		38	1	1	158	32	251
町			1			78	1	4	43	1	2	177	5	312
町 計 1 0 0 100 2 4 95 2 4 400 71 679 西 死 亡 1 1 5 6 6 3 54 70 重 症 4 51 7 5 112 2 171 62 278 世 将 症 4 172 4 9 103 7 2 492 9 802 만 明 中 将 症 4 172 4 9 103 7 2 492 9 802 만 明 明 9 0 1 243 12 15 246 10 14 1,289 201 2,040 明 所 所 所 所 所 所 所 所 所														
西 死 亡 1 1 5 1 1 25 1 2 171 62 278 日本 京 在 日 日 日 日 日 日 日 日 日 日 日 日 日 日 日 日 日 日	町		1	0	0	100	2	4	95	2	4	400	71	
重 症 4 51 7 5 112 2 7 572 130 890 890				U			2	1		2			11	
日本 中等症 4		-	1		1		-	1		-1			CO	
軽 症 4														
関数	置						7							
関数			4			172	4	9	103	7	2	492	9	802
勝		その他												0
 鶴 死 亡	賜	計	9	0	1	243	12	15	246	10	14	1, 289	201	
画 垂 症 2	在島				1								_	
中等症 2 2 73 13 10 180 2 12 1,637 453 2,384 457 459 2,517 459 4	中心		9		1		c	1		1				
軽 症 1														
性 症 1 376 12 18 397 10 10 10 1,645 48 2,517 0 他 市 計 5 0 3 468 31 29 674 13 43 3,585 570 5,421 酒 死 亡 1 2 18 18 10 144 1 176 重 症 1 15 5 33 22 214 56 326 中 等 症 3 127 16 12 299 4 25 1,803 466 2,755 地 軽 症 11 2 280 11 33 394 10 16 1,745 51 2,553 その 他 区 計 15 0 3 424 32 46 744 14 53 3,906 575 5,812 合 死 亡 1 1 10 31 2 0 115 1 71 985 20 1,237 重 症 4 0 0 253 59 9 860 5 45 3,547 1,314 6,096 中 等 症 24 0 4 830 110 81 1,650 42 144 10,188 2,572 15,645 軽 症 27 0 4 2,433 102 146 2,252 81 82 10,105 434 15,666 そ の 他 0 0 1 5 0 1 0 0 0 5 5 5 17	畄				2									
市			1			376	12	18	397	10	10	1,645	48	
酒 死 亡 日 日 日 日 日 日 日 日 日														0
酒 死 亡 日 日 日 日 日 日 日 日 日	市		5	0	3	468	31	29	674	13	43	3, 585	570	5, 421
田														176
世 中 等 症 3	'	-	1		-		5							
地 展 症 11 2 280 11 33 394 10 16 1,745 51 2,553 1 2 2 55	田							10		1				
その他 注														
その他 15 0 3 424 32 46 744 14 53 3,906 575 5,812 合 死 亡 1 1 10 31 2 0 115 1 71 985 20 1,237 重 症 4 0 0 253 59 9 860 5 45 3,547 1,314 6,096 中 等 症 24 0 4 830 110 81 1,650 42 144 10,188 2,572 15,645 軽 症 27 0 4 2,433 102 146 2,252 81 82 10,105 434 15,666 その他 0 0 1 5 0 1 0 0 0 5 5 17	地		11		2	280	11		394	10	16	1, 745		
合 死 亡 1 1 10 31 2 0 115 1 71 985 20 1, 237 重 症 4 0 0 253 59 9 860 5 45 3, 547 1, 314 6, 096 中 等 定 24 0 4 830 110 81 1, 650 42 144 10, 188 2, 572 15, 645 軽 症 27 0 4 2, 433 102 146 2, 252 81 82 10, 105 434 15, 666 その他 0 0 1 5 0 1 0 0 5 5 17														2
合 死 亡 1 1 10 31 2 0 115 1 71 985 20 1,237 重 症 4 0 0 253 59 9 860 5 45 3,547 1,314 6,096 中 等 症 24 0 4 830 110 81 1,650 42 144 10,188 2,572 15,645 軽 症 27 0 4 2,433 102 146 2,252 81 82 10,105 434 15,666 そ の 他 0 0 1 5 0 1 0 0 0 5 5 17	区		15	0	3	424		46	744	14	53	3,906	575	5, 812
重 症 4 0 0 253 59 9 860 5 45 3,547 1,314 6,096 中等症 24 0 4 830 110 81 1,650 42 144 10,188 2,572 15,645 軽 症 27 0 4 2,433 102 146 2,252 81 82 10,105 434 15,666 その他 0 0 1 5 0 1 0 0 0 5 5 17	合	死 亡	1	1	10	31	2	0	115	1	71	985	20	1, 237
中等症 24 0 4 830 110 81 1,650 42 144 10,188 2,572 15,645 軽 症 27 0 4 2,433 102 146 2,252 81 82 10,105 434 15,666 その他 0 0 1 5 0 1 0 0 0 5 5 17														
軽 症 27 0 4 2,433 102 146 2,252 81 82 10,105 434 15,666 その他 0 0 1 5 0 1 0 0 0 5 5 17								_						
その他 0 0 1 5 0 1 0 0 0 5 5 17														
I ∃	- r			0										
計 計 56 1 193,552 273 2374,877 129 342 24,830 4,345 38,661	計	計	56	1	19	3, 552	273	237	4,877	129	342	24, 830	4, 345	38, 661

第9表 救急隊員の行った応急処置件数

消	处置	応対	止	固	人	心サ	心	酸	気	保	被	在法	
防士		急象			工	I	肺	素	道			一个小	⇒ 1.
本部		処人			呼	マ	蘇	吸	確			宅継	計
名	事故種別	置員	ı́ш.	定	吸	ッジ	生	入	保	温	覆	療続	
Щ	急 病	5, 296	66	11	27	1	242	1,721	393	45	43	125	2,674
	交通事故	738	109	330	1		5	56	11	14	178	1	705
形	一般負傷	1,023	189	115	5		17	83	28	13	270	7	727
	その他	1, 104	48	47	4	1	18	345	37	12	70	13	595
市	計	8, 161	412	503	37	2	282	2, 205	469	84	561	146	4, 701
上	急病	794	9	2	12		22	280	48	5	6	8	392
	交通事故	98	6	46	1	1	1	14	1	1	19		90
Щ	一般負傷	176	13	23	4		5	18	7	7	38	1	112
+	そ の 他 計	343	3	3	4	1	2	165	9	1	4	0	191
市天	部 急 病	1, 411 1, 102	31	74 1	17 11	1	30 55	477 305	65 79	14 5	67	9	785 480
	交通事故	1, 102	10	73	11		55	10	19	J	26	14	119
童	一般負傷	185	23	21			13	24	14	2	32	1	130
===	その他	363	10	13	1		6	114	11	3	15	1	173
市	計	1, 828	51	108	12	0	74	453	104	10	75	15	902
西西	急病	1, 698	12	9	7		90	633	232	448	5	52	1, 488
村	交通事故	244	19	148			1	35	4	57	26		290
Щ	一般負傷	338	28	61	2		16	53	29	88	63	7	347
広	その他	431	13	21	3		11	174	31	111	15	3	382
域	計	2, 711	72	239	12	0	118	895	296	704	109	62	2, 507
村	急 病	534		12	2		21	194	32	62	3	6	332
	交通事故	90	11	52			1	9	1	11	25	1	111
Щ	一般負傷	106	17	39			4	18	4	13	22		117
	その他	62	2	4	1		2	27	4	8	6	1	55
市	計	792	30	107	3	0	28	248	41	94	56	8	615
東	急 病	823	6	6			41	326	56	625	2	2	1,064
T-12	交通事故	134	11	78			1	14	2	57	23		186
根	一般負傷	170	15	45	,		4	19	6	105	25		219
	その他	236	9	16	1	0	2	115	5	158	15	0	321
市尾	計 急 病	1, 363	41	145 15	1 10	0	48 28	164	69 32	945	65	3	1, 790 428
	交通事故	102	1	60	10	1	20	164 5	34	171 21	28	3	115
花	一般負傷	144	1 6	66	2	1	5	16	6	30	38		170
沢	その他	125	1	16	3	1	6	33	6	33	5	3	106
市	計	978	9	157	15	2	39	218	44	255	74	6	819
最	急病	1, 751	10	15	6		133	651	212	296	14	21	1, 358
上	交通事故	210	29	100			5	26	6	16	40	-1	222
	一般負傷	294	41	83	1		10	48	17	47	45	2	294
広	その他	335	12	28	1		9	119	20	39	15		243
域	計	2, 590	92	226	8	0	157	844	255	398	114	23	2, 117
米	急 病	1,712	5	1	21	6	62	430	120	138	4	7	794
	交通事故	288	12	123	2	2	8	23	10	17	51		248
沢	一般負傷	340	36	46	11	2	19	48	28	22	67		279
	その他	267	6	23	4		5	82	9	22	31	2	184
市	計	2,607	59	193	38	10	94	583	167	199	153	9	1,505

		,							4成22年		. , , .		2月31日
消	処置	応対	止	固	人	心サ	心	酸	気	保	被	在法	
防本		急象			工	マー	肺	素	道			宅継	計
部		処人			呼	٧	蘇	吸	確			七邢	
名	事故種別	置員	ш.	定	吸	ッジ	生	入	保	温	覆	療続	
南	急 病	764	9		30		30	224	38	299	3	2	635
	交通事故	94	13	59	1		1	9	1	14	7		105
陽	一般負傷	186	38	35	6		5	19	8	47	20	1	179
	その他	166	5	11	2		2	52	3	64	3	1	143
市	計	1, 210	65	105	39	0	38	304	50	424	33	4	1,062
高	急 病	529	2	2		2	28	120	25	139	1	260	579
	交通事故	77	3	42				7		11	10	35	108
畠	一般負傷	125	13	19			2	3	3	21	22	55	138
	その他	122		7			3	25	3	22	2	59	121
町	計	853	18	70	0	2	33	155	31	193	35	409	946
JII	急 病	398	1	4	2	2	14	120	18	120	1	5	287
	交通事故	100	10	71	1			10	1	23	11		127
西	一般負傷	93	14	24	1		8	17	9	26	18		117
	その他	83	3	5	1		2	29	2	22	4		68
町	計	674	28	104	5	2	24	176	30	191	34	5	599
西	急 病	1, 286	5	8	18	3	61	483	81	188	3	36	886
	交通事故	239	20	131	2	2	8	33	8	16	22	3	245
置	一般負傷	243	36	65			13	43	15	34	22	9	237
	その他	259	11	25	5	5	7	93	8	16	7	5	182
賜	計	2, 027	72	229	25	10	89	652	112	254	54	53	1,550
鶴	急 病	3, 575	21	10	8	2	145	1, 186	231	330	7	37	1,977
	交通事故	458	28	156			5	41	5	31	69		335
岡	一般負傷	666	80	84			33	79	45	46	111	1	479
	その他	675	13	21	3		28	257	37	54	17	3	433
市	計	5, 374	142	271	11	2	211	1, 563	318	461	204	41	3, 224
酒	急 病	3, 887	13	22	6		165	1, 495	291	86	11	20	2, 109
田田	交通事故	410	24	283			2	137	7	16	63		532
	一般負傷	738	79	129			27	126	38	27	158	1	585
地	その他	680	15	57			14	209	21	28	39		383
区	計	5, 715	131	491	6	0	208	1, 967	357	157	271	21	3, 609
合	急 病	24, 756	168	118	160	17	1, 137	8, 332	1,888	2, 957	108	598	15, 483
	交通事故	3, 460	306	1, 752	8	5	38	429	57	305	598	40	3, 538
	一般負傷	4,827	628	855	28	3	181	614	257	528	951	85	4, 130
	その他	5, 251	151	297	33	6	117	1,839	206	593	248	90	3, 580
計	計	38, 294	1, 253	3,022	229	31	1, 473	11, 214	2, 408	4, 383	1,905	813	26, 731

第10表 現場到着所要時間別出場件数

消	現場到着	3	3 5	5 10		20		到着	時間	(分)
防 本	所要時間	分未	分分未	分分	分 分 未	分凹	計	.,		
部 名	事故種別	満	上 満	上 満	以 未 法	以 上		最 短	最 長	平 均
Щ	急病	34	423	3, 523	1, 553	105	5, 638	0	52	8. 5
1	交通事故	7	57	440	190	13	-	0	39	8. 5
形	一般負傷	3	88	674	264	59	1, 088		131	9. 0
	その他	17	156	814	259	33	1, 279	0	76	7. 9
市	計	61	724	5, 451		210	8, 712	0	131	8. 5
上	急病	7	95	548	177	15	842	0	32	7. 9
	交通事故	'	8	60	15	8	91	3	38	8. 7
Щ	一般負傷	1	29	107	32	11	180	1	37	8.6
1	その他	5	86	233	23	5	352	0	32	6. 5
市	計	13	218	948	247	39	1, 465	0	38	7. 7
天	急病	23	164	842	173	2	1, 204	0	32	7. 0
	交通事故	4	22	124	20	۷	170	2	13	6.8
童	一般負傷	4	27	130	38	2	201	1	21	7. 2
#	その他	29	111	240	10	۷	390	0	19	5. 3
市	計	60	324	1, 336	241	4	1, 965	0	32	6. 7
西西	急病	32	218	1, 139	394	31	1, 814	0	52	7. 9
村	交通事故	3	18	142	61	17	241	0	45	9. 5
山	一般負傷	3	33	229	86	17	368	0	34	8. 6
広	その他	23	162	222	55	5	467	0	28	6. 2
域	計	61	431	1, 732	596	70	2, 890		52	7.8
村	急病	8	25	304	208	5	550	0	28	9. 0
1,3	交通事故		6	50	14	2	72	3	20	7. 6
Щ	一般負傷	4	4	62	39	2	109	0	19	8. 7
	その他	2	16	40	14		72	1	14	6. 9
市	計	14	51	456	275	7	803	0	28	8. 6
東	急病	6	13	509	339	1	868	1	20	8. 9
//-	交通事故	1	9	75	38	1	124		21	8. 3
根	一般負傷	1	1	108	56	15		2	29	10. 2
	その他	4	14	148	81		247	0	15	8. 2
市	計	12	37	840	514	17	1, 420	0	29	8. 9
尾	急病	46	20	210	360	23	659	0	83	10. 7
花	交通事故	1	4	47	38	2	92	2	22	9. 4
	一般負傷	9	8	44	83	5	149	1	38	10. 3
沢	その他	2	38	71	21	3	135	2	67	7. 2
市	計	58	70	372	502	33	1,035		83	10. 1
最	急病	10	73	930	747	81	1,841	1	35	10.0
上	交通事故	1	15	97	77	7	197	2	40	9.6
	一般負傷	5	11	160	120	17	313	2	49	10.3
広	その他	29	107	160	63	16	375	1	41	7.3
域	計	45	206			121	2, 726	1	49	9.6
米	急病	8	80	1,086	650	19	1,843	0	33	8.9
	交通事故	3	29	159	78	13		1	41	9. 1
沢	一般負傷	1	16	212	120	13		2	53	9.5
	その他	3	16	224	77	3	323	2	26	7.9
市	計	15	141		925	48			53	8.9

			半月	· · · · · · · · · · · · · · · · · · ·	<u> 日~平风</u>	22年12	2月31日
消 防 本	現場到着 所要時間	3 3 5 分 分 分	5 10 10 20 分 分 分	20 分 卦	到着	時間	(分)
部		未 以 未	以未以未	以	最 短	最 長	平 均
名	事故種別	満上満		上			
南	急病	30 200	505 65	6 806	0	26	6. 0
7日	交通事故	1 29	43 14	1 88	2	30	6. 6
陽	一般負傷	3 52	128 15	198	2	18	5. 9
士	その他	1 69	100 1	1 172	2	24	5. 1
市高	計	35 350 17 70	776 95 291 171	8 1, 264 1 550	0	30	5. 9
□	急 <u></u> 病 交 通 事 故		291 171 26	2 67	2	25	8. 0 8. 7
畠		$\begin{array}{c cc} & 1 & 12 \\ & 4 & 21 \end{array}$	77 31	1 134	0	20	7.4
	一般 負傷その 他	14 63	42 10	129	0	17	4.9
町	計	36 166	436 238	4 880	0	30	7.5
	急病	9 88	225 93	3 418	0	25	7. 3
	交通事故	1 18	36 10	1 66	2	23	6. 9
西	一般負傷	3 24	40 27	94	0	16	7. 5
	その他	1 18	45 26	2 92	2	25	8.0
町	- 計	14 148	346 156	6 670	0	25	7.4
西	急病	10 54	827 430	54 1, 375	0	69	9. 5
	交通事故	2 12	98 71	10 193	1	33	9.6
置	一般負傷	4 13	135 110	8 270	0	29	9.6
	その他	7 40	188 42	6 283	0	30	7. 1
賜	計	23 119	1, 248 653	78 2, 121	0	69	9. 2
隺鳥	急病	88 618		91 3, 783	0	69	8. 1
<u> </u>	交通事故	12 72	178 136	18 416	1	46	9. 2
岡	一般負傷	25 111	373 174	20 703	0	61	8. 2
4.	その他	26 175	378 183	22 784	0	70	7. 6
市	計	151 976		151 5, 686	0	70	8. 1
酒	急病	77 736		38 4, 186	1	51	7. 2
田	交通事故	10 59	222 96	8 395	1	31	7.8
地	一般負傷		470 145	8 788		47	7. 1
区	そ の 他 計	35 261 140 1, 203	426 93 3, 671 1, 116	11 826 65 6, 195	1 1	33 51	6. 3 7. 1
合	<u></u>			475 26, 377	0	83	8.3
Ц	交通事故			103 3, 201	0	46	8.6
	一般負傷		· ·	176 5, 138		131	8. 5
	その他		3, 331 958	107 5, 926		76	7. 0
計	記計		23, 558 10, 321	861 40, 642		131	8. 1
	r!	,					

第11表 収容所要時間別搬送人員

消	収 容	10	10 20	20 30	30 60	60 120	120		h	n±.	(1)
防 本	所要時間	分	分 分	分分	分 分	分 分	分	計	収容	時間	(分)
部名	事故種別	未満	以 未 造	以 未 満	以 未		以 上	ΗΙ	最 短	最 長	平均
Щ	急病	`		2, 168	2, 857	97		5, 305	8	118	32. 5
	交通事故		21	290	415	19		745	13	95	33. 1
形	一般負傷		35	383	555	62	5	1,040	10	364	35. 2
	その他		114	586	397	28	3	1, 128	12	207	29. 7
市	計	1	352	3, 427	4, 224	206	8	8, 218	8	364	32.5
上	急病		9	133	597	55	1	795	14	128	41. 1
	交通事故		7	40	50	5		102	14	69	32.8
Щ	一般負傷	;	9	54	92	20	1	176	10	141	38. 3
	その他		3	77	252	11		343	17	102	35. 1
市	計	0	28	304	991	91	2	1, 416	10	141	38. 7
天	急病		55	369	645	35	1	1, 105	11	155	34. 4
- 17.	交通事故		24	77	77	7		185	12	88	30.8
童	一般負傷		22	76	82	6		186	12	92	31. 4
+	その他		24	176	157	10	1	367	12	94	30.6
市西西	計 点	0	125 105	698	961 934	58 106	3	1,843	11 7	155 158	33. 0
村	急 交 通 事 故		105	551 90	126	24	ა	1, 700 255		100	36. 3 37. 4
山	交通事故一般負傷		20	95	187	37		339	14 14	90	38. 3
広	その他		26	89	304	20		440	9	98	38. 0
域	計	2	166	825	1, 551	187	3	2, 734	7	158	36. 9
村	急 ⁻ 病		23	163	305	41	1	534	9	253	37. 7
'	交通事故		10	28	42	12	1	93	14	124	36. 8
Щ	一般負傷		7	32	61	6	1	107	11	130	36. 5
	その他		10	20	26	6		62	14	104	37.0
市	計	1	50	243	434	65	3	796	9	253	37. 4
東	急 病		3	243	545	31	1	823	18	149	36. 9
	交 通 事 故		3	57	73	7		140	16	107	35. 1
根	一般負傷	;	2	49	96	22	1	170	14	157	40.4
	その他		3	56	155	22		236	18	105	41.5
市	計	0	11	405	869	82	2	1, 369	14	157	37. 9
尾	急病		2	21	447	140	3	613	10	162	50.8
花	交通事故			1	94	12	_	107	29	86	46.8
沢	一般負傷			4	108	31	1	144	23	152	50. 7
	その他		0	4	109	16		129	23	100	43. 4
最	計	0	245	30 627	758	199	4	993	10	162	49. 4
	急病		52	637 72	798 89	73 6	2	1, 757 219	8	125 98	31. 9 30. 0
上	交通事故一般負傷		38	100	142	15		219	11 6	98	33. 1
広	一板貝像		38	100	142	44	3	341	12	144	38. 3
域	で が 他 計	3	373	917	1, 177	138	5	2, 613	6	144	32. 7
米	<u></u> 急 病		203	947	562	9	1	1, 722	10	154	27. 7
	交通事故		53	150	84	8	*	295	12	92	27.8
沢	一般負傷		44	174	116	8	2	344	13	244	29. 7
	その他		79	112	49	48	2	290	12	120	34. 1
市	計	0	379	1, 383	811	73	5	2,651	10	244	28.7

1					00 -	平成 2		1月1日	~平成 2	2 2 年 1 2	月31日
消 防	収 容 所要時間	10 分	10 20 分 分	20 30 分 分	30 60 分 分	60 120 分 分	120 分	-3.I	収 容	時間	(分)
本 部	VIZ.MIN	未	以 未	以 未	以 未		以	計	最 短	最 長	平 均
名	事故種別	満	上 満	上 満		上 満	上				,
南	急病		41	507	213	5		766	12	80	27. 7
	交 通 事 故		8	60	29			97	16	48	27. 5
陽	一般負傷		6	123	60			189	17	56	28. 1
Γ.	その他			109	55	2		166	20	63	29. 7
市	計	0	55	799	357	7	0	1, 218	12	80	28. 0
高	急病	1	87	186	244	12		530	8	108	30. 9
<u> </u>	交通事故		1	7	68	3		79	12	64	40. 1
畠	一般負傷		5	27	92	3		127	14	70	36.8
III	その他		8	18	95	1		122	10	66	34. 0
町	計	1	101	238	499	19	0	858	8	108	33. 1
Л	急病		15	192	186	7		400	10	97	30. 6
	交通事故		_	47	51	2		100	20	62	31. 1
西	一般負傷		5	46	44	0.0		95	16	54	31. 0
Ш - -*	その他	0	2	28	22	32	0	84	18	101	47. 2
<u>町</u> 西	計	0	22	313	303	41	0	679	10	101	32.8
<u> </u>	急病		71 18	457	713	46	4	1, 289 243	11 12	148	33. 5
置	交通事故一般負傷		15	80 65	137 149	8 17		243	13	74 88	33. 7 36. 6
<u>E</u> .		1	3	41	149	20		262	8	115	40. 9
賜	そ の 他 計	1	107	643	1, 196	91	2	2,040	8	148	34. 8
鶴	急病	3	525	1, 243	1, 697	116	1	3, 585	6	145	31. 7
E _{ji} (y	交通事故	1	62	131	241	33	1	468	9	118	34. 8
岡	一般負傷	1	90	235	311	37	1	674	11	121	32. 9
1-3	その他	1	186	209	265	29	4	694	9	180	30.8
市	計	5		1,818	2, 514	215	6	5, 421	6	180	32. 0
酒	急病	3	660	1,884		45	3		8	223	28. 1
	交通事故		78	174	165	7		424	10	89	29. 0
	一般負傷		129	335	264	13	3		10	429	30. 5
地	その他	1	252	317	138	14	16		8	161	27.6
区	計	4	1, 119			79	22		8	429	28. 4
合	急病	12				818	19	24, 830	6	253	32. 5
	交 通 事 故	1		1, 304		153	1	3, 552	9	124	33. 0
	一般負傷	1	427	1, 798	2, 359	277	15	4,877	6	429	34. 3
	その他	4	748	1,950	2, 369	303	28	5, 402	8	207	33. 3
計	計	18	3, 753	14, 753	18, 523	1,551	63	38, 661	6	429	32. 9

第12表 不搬送理由別不搬送件数

	区分	緊	傷	拒	酪	死	現	誤い	そ	
		急	病				場	た		⇒ı.
		性 な	者 な				処	ず	の	計
消防本	部	L L	し	否	酊	亡	置	報ら	他	
山 形	市	10	66	286	30	144		13	51	600
上 山	市	13	6	20	6	18	1		4	68
天 童	市	27	7	23	20	44		4	25	150
西村山	広域	6	9	64	8	50	1	1	59	198
村山	市	2	1	2	1	17	1		6	30
東根	市	16	10	19		26	4	1	5	81
尾花	沢市	7	8	17		25	1		4	62
最上月	広 域	17	18	33	5	44	27	4	13	161
米 沢	市	21	41	49	12	61		7	11	202
南陽	市	18	2	20	3	22		1		66
高 畠	町	2	2	7	2	14	4		7	38
川西	町	1	3	7		14			3	28
西置	賜	60	5	12	1	39	1	4	31	153
鶴岡	市	35	68	67	8	100		12	72	362
酒田	地区	65	62	74	20	141	11	11	69	453
合	計	300	308	700	116	759	51	58	360	2,652

第13表 転送回数別搬送人員

平成22年1月1日~平成22年12月31日

	区	分	0	1	2	3	4	5	
`								囯	
								以以	計
			⊢	\vdash	\vdash	\vdash			
	坊本剖		口	口	口	旦	口	上	
山	形	市	8, 215	3					8, 218
上	Щ	市	1, 396	20					1, 416
天	童	市	1,836	6	1				1,843
西	村山広	「域	2,711	23					2, 734
村	Щ	市	785	11					796
東	根	市	1, 363	6					1, 369
尾	花 沢	市	980	13					993
最	上広	域	2, 588	25					2, 613
米	沢	市	2,650	1					2, 651
南	陽	市	1, 217	1					1, 218
高	畠	町	849	9					858
Щ	西	町	678	1					679
西	置	賜	2,028	11	1				2, 040
鶴	岡	市	5, 415	6					5, 421
酒	田地	区	5, 785	27					5, 812
合		計	38, 496	163	2	0	0	0	38, 661

第14表 転送者の収容所要時間別搬送人員

平成22年1月1日~平成22年12月31日

					1 / / -	1 7 *			, ,
		分	10分 未満	10分 ~20分	20分 ~30分	30分 ~60分	60分 ~120分	120分 以上	計
消防	5本部								
Щ	形	市				1	2		3
上	Щ	市				3	15	2	20
天	童	市				1	6		7
西	村山広	域				4	17	2	23
村	Щ	市				1	7	3	11
東	根	市				2	3	1	6
尾	花 沢	市			1	1	8	3	13
最	上広	域				3	20	2	25
米	沢	市				1			1
南	陽	市				1			1
高	畠	町				1	8		9
Ш	西	町			1				1
西	置	賜				2	9	1	12
鶴	岡	市			1	1	4		6
酒	田地	区		1		16	10		27
合		計	0	1	3	38	109	14	165

第15表 医師の現場出場件数

						<u> </u>		1 2 /1 0 1 1
	× ×	分						
			急	病	交通事故	一般負傷	その他	計
			İ					
消防	5本部							
Щ	形	市	İ	2	3	1	1	7
上	Щ	市	ı		1			1
天	童	市	<u> </u>	1				1
西	村山広		<u> </u>		1			1
村	Щ	市	ı					0
東	根	市	ı	2				2
尾	花 沢	市	<u> </u>	2			1	3
最	上広	域		1			2	3
米	沢	市	ı	1				1
南	陽	市	ı					0
高	畠	町	ı					0
Ш	西	町	i .	1	2		1	4
西	置	賜						0
鶴	畄	市	i ·					0
酒	田地	区	i					0
合		計		10	7	1	5	23

第16表 曜日別月別救急出場件数及び搬送人員

Ī	事故種別						救		出場	件	数					
		計	火災	自然 災害	水難	交通 事故	労働 災害	運動 競技	一般	加害	自損 行為	急病	転院搬送		つ他 _{資機材等} 輸 送	その他
区分	月	6, 048	23	火市	9	455	36	加12	745	14		3, 892	743	1	輸送	28
	火	5, 755	27	1	3	460	47	21	666	18	82	3, 711	695			24
曜	水	5, 638	24		4	434	44	16	652	18	74	3, 635	716			21
日	木	5, 605	15		4	461	51	15	691	9	73	3, 614	646			26
別	金	6, 054	28		3	475	44	8	758	14	79	3, 854	749	1	1	40
	土	5, 812	25	1	3	471	37	60	793	20	72	3, 775	516			39
	Ħ	5, 730	23		12	445	17	101	833	38	70	3, 896	268		1	26
音	†	40, 642	165	2	38	3, 201	276	239	5, 138	131	534	26, 377	4, 333	2	2	204
	1月	3, 499	13		6	215	19	11	473	11	41	2, 314	379			17
	2月	3, 051	16		1	196	15	12	396	12	49	1, 991	348			15
	3月	3, 227	17	1	2	205	17	10	410	9	37	2, 153	350			16
	4月	3, 133	9		2	226	14	10	398	8	50	2,003	396			17
	5月	3, 429	22		5	273	14	30	437	9	52	2, 227	349	1		10
月	6月	3, 303	15		1	287	30	42	367	15	52	2, 091	378			25
別	7月	3, 468	16		3	322	31	25	415	10	44	2, 214	375	1		12
	8月	3, 941	14		13	312	26	23	461	20	46	2, 631	375		1	19
	9月	3, 339	9	1	3	286	21	23	454	14	40	2, 104	366		1	17
	10月	3, 399	10			291	31	27	437	10	35	2, 203	332			23
	11月	3, 337	10			280	28	21	436	5	45	2, 131	366			15
	12月	3, 516	14		2	308	30	5	454	8	43	2, 315	319			18

	事故種別					救 :	<u>平原</u> 急 搬	<u> </u>	<u>- 1 月 1</u> . 員	<u>口~平)</u>	以 乙 乙 工	P I 乙月	отн
区分		計	火災	自然 災害	水難	交通 事故	労働 災害	運動競技	一般	加害	自損 行為	急病	その他
	月	5, 734	8		5	507	37	18	706	14	55	3, 640	744
	火	5, 498	9		1	499	48	21	637	17	48	3, 521	697
曜	水	5, 408	9		3	471	44	16	623	21	50	3, 454	717
日	木	5, 351	7		3	511	47	15	660	9	44	3, 409	646
別	金	5, 712	10			517	43	8	713	11	48	3, 613	749
	土	5, 542	11	1		517	37	60	750	20	49	3, 576	521
	B	5, 416	2		7	530	17	99	788	37	48	3, 617	271
F	;	38, 661	56	1	19	3, 552	273	237	4,877	129	342	24, 830	4, 345
	1月	3, 312	6		3	227	19	11	454	10	26	2, 178	378
	2月	2, 890	6		1	210	15	12	378	14	37	1, 865	352
	3月	3, 028	9	1	1	227	16	10	387	9	20	1, 999	349
	4月	2, 982	5		2	245	14	10	380	8	39	1,880	399
	5月	3, 266	6		2	297	14	30	422	9	31	2, 106	349
月	6月	3, 186	5		1	331	30	42	351	14	37	1, 994	381
別	7月	3, 332	4			347	31	24	395	11	25	2, 118	377
	8月	3, 729	4		7	342	26	23	433	18	32	2, 470	374
	9月	3, 222	4		1	346	20	22	431	12	29	1, 990	367
	10月	3, 209				311	30	27	415	9	23	2,060	334
	11月	3, 160	6			315	28	21	407	5	22	1, 991	365
	12月	3, 345	1		1	354	30	5	424	10	21	2, 179	320

第17表 事故種別不搬送理由別不搬送件数

本成22年1月1日~平成22年12月31 2 205 1 1 1 1 1 1 1 1 1	360	2,652
শাহ্		
শাহ্	16	182
শাহ্	7	2
শাহ্		2
শাহ্	∞	14
	210	1,579
	14	192
# I 2 8 = = = = = = = = = = = = = = = = = =		11
- 般負傷加 11 112 115 25 25 2 2 2 2 2 2 2 2 2 2 2	7 20	281
運動 競技-1		2
	П	5
 難交通事故労働災害 25 83 73 2 2 2 1 2 1 2 1 	49	242
	7	20
世 ※ ※ 1		
次 第 101 3 3 4 4	t rc	119
不搬送組由 事を種別第 合 件 な し者 お ひ し那 者 な し現 場 ん 間調 場 ん 間	みない。	111111111111111111111111111111111111111

第18表 傷病程度別転送回数別搬送人員

3 1 H	11111111	1, 237	6, 096	15,645	15,666	0 38,644
2 ± 12	5回以上					0
·	4 E					0
eta 1 \Box \sim	3 🔳 4					0
平成22年1月1日~平成22年12月31日	2 回		Н		1	2
<u> </u>	1 回	2	29	89	34	163
	回 0	1, 235	6, 036	15, 577	症 15,631	38, 479
	転送回数	Ţ	拼	等	莊	+=
	傷病程度	死	1=1	#	軽	IIIII

第19表 転送者の収容医療機関別搬送人員

平成22年1月1日~平成22年12月31日

通 一	-	-				1 /4/	227	I / J I F		(2 2 +	1 1/1	
開設者別 病		事故種別等	急		交				そ			
開設者別 病 外 故 外 傷 外 他 外			F	haha	迪	haka	般	kaka	\mathcal{O}	linka	計。	linka
接換医 接換医 接換医 接換医 接換医 接換医 接換医 接換医 接換医 接換医 接換医 接換医 接換医 接換医 接換医 接換医 接換医 接換医 接換医 接換E E E E E E E E E E											μΙ	
数医 公立 94 49 13 7 18 9 6 5 131 70 金療 公的 4 4 1 1 1 5 5 5 告機 私 病 院 8 5 1 1 1 3 3 12 9 計	告示の別等		病	外	故	外	傷	外	他	外		
急療 告機 示関 公的 私 的 診療所 4 8 5 8 5 8 6 1 1 17 69 13 7 21 12 10 9 161 97 20 0 0 0 0 0 0 0 0 0 0 0 0 0 0 0 0 0 0							1	1	1	1		13
告機 示関 私 病 院 8 5			94	49	13	7	18	9	6	5	131	
示関 的 診療所 0 0 計 117 69 13 7 21 12 10 9 161 97 そ医の療他機の関 公立 1 0 1 0 1 0 <td< td=""><td></td><td></td><td>4</td><td>4</td><td></td><td></td><td>1</td><td>1</td><td></td><td></td><td>5</td><td></td></td<>			4	4			1	1			5	
計			8	5			1	1	3	3	12	9
計	示関	的 診療所									0	0
そ医の療 公的 公的 (地機 の関 を) (大) (大) (大) (大) (大) (大) (大) (大) (大) (大			117	69	13	7	21	12	10	9	161	97
の療他機の関係を対象を対象を対象を対象を対象を対象を対象を対象を対象を対象を対象を対象を対象を											0	0
の療他機の関係を対象を対象を対象を対象を対象を対象を対象を対象を対象を対象を対象を対象を対象を	そ医	公立	1								1	0
の関 的 診療所 1 1 0 計 3 1 0 0 0 0 1 0 4 1 国立 11 11 1 1 1 1 1 13 13 公立 95 49 13 7 18 9 6 5 132 70 公的 4 4 1 1 1 5 5 私病院 10 6 1 1 3 3 14 10 的診療所 1 1 1 3 3 14 10 計 120 70 13 7 21 12 11 9 165 98 その他の場所 0 0 0 0 0 0 0 0	の療	公的									0	0
の関 的 診療所 1 1 0 計 3 1 0 0 0 0 1 0 4 1 国立 11 11 1 1 1 1 1 13 13 公立 95 49 13 7 18 9 6 5 132 70 公的 4 4 1 1 1 5 5 私病院 10 6 1 1 3 3 14 10 的診療所 1 1 1 3 3 14 10 計 120 70 13 7 21 12 11 9 165 98 その他の場所 0 0 0 0 0 0 0 0	他機	私 病 院	2	1							2	1
計 3 1 0 0 0 0 1 0 4 1 国立 11 11 11 1 1 1 1 13 13 公立 95 49 13 7 18 9 6 5 132 70 公的 4 4 1 1 1 3 3 14 10 科 病院 10 6 1 1 1 3 3 14 10 的 診療所 1 1 1 1 9 165 98 その他の場所 0 0 0 0	の関	的 診療所							1		1	0
国立 11 11 1 1 1 1 1 13 13 13 13 13 13 13 14 10 1 1 1 1 1 1 1 1		計	3	1	0	0	0	0	1	0	4	1
計 公立 95 49 13 7 18 9 6 5 132 70 公的 4 4 1 1 1 5 5 5 私 病 院 10 6 1 1 1 3 3 14 10 的 診療所 120 70 13 7 21 12 11 9 165 98 その他の場所 0 0			11	11			1	1	1	1	13	13
計 公的 4 4 4 1 1 1 3 5 5 5 私 病 院 10 6 1 1 1 3 3 14 10 的 診療所 1 1 0 1 0 1 1 0 1 0 1 1 0 1 1 0 1 1 0 1 1 0 1 1 0 1 1 0 1 1 0 1 1 0 1 1 0 1 1 0 1 1 0 1 1 0 1 1 0 1 1 0 1 1 0 1 1 0			95	49	13	7	18	9	6	5	132	70
私 病院 10 6 1 1 3 3 14 10 的 診療所 1 1 3 3 14 10 計 120 70 13 7 21 12 11 9 165 98 その他の場所 0 0	1 €		4	4			1	1			5	5
的 診療所 1 1 0 計 120 70 13 7 21 12 11 9 165 98 その他の場所 0 0 0	計		10	6			1	1	3	3	14	10
計 120 70 13 7 21 12 11 9 165 98 その他の場所 0 0									1		1	
その他の場所 0 0			120	70	13	7	21	12	11	9	165	98
	そ(
			120	70	13	7	21	12	11	9	165	98

第20表 転送理由別件数

平成22年1月1日~平成22年12月31日

			べッ	ノド	満床	卓	 「	小	医	師不	在	手	三術「	þ	処	置困	難	理	由不	明	Z	一の作	也		合計	
			A	В	計	A	В	計	A	В	計	A	В	計	A	В	計	A	В	計	A	В	計	A	В	計
Щ	形	市				1		1			0			0	1	1	2			0			0	2	1	3
上	Щ	市	3	1	4	2	3	5			0			0	4	4	8			0	2	1	3	11	9	20
天	童	市	1		1	2		2			0			0	3		3			0	1	1	2	7	1	8
西村	寸山瓦	広域			0	1		1			0			0	17	4	21			0		1	1	18	5	23
村	Щ	市	1		1			0	2		2			0	7		7			0	1		1	11	0	11
東	根	市	1	1	2		1	1			0			0	1		1			0	2		2	4	2	6
尾	花 沢	市			0			0			0			0	4	7	11			0	1	1	2	5	8	13
最	上広	域	2		2	3		3			0			0	6	3	9			0	11		11	22	3	25
米	沢	市			0			0			0			0	1		1			0			0	1	0	1
南	陽	市			0			0			0			0		1	1			0			0	0	1	1
高	畠	町	9		9			0			0			0			0			0			0	9	0	9
JII	西	町			0			0			0			0	1		1			0			0	1	0	1
西	置	賜			0	5		5			0			0	7	1	8			0			0	12	1	13
鶴	尚	市	1		1	1		1			0	1		1		2	2			0	1		1	4	2	6
酒	田地	区			0	16		16	1		1			0	9	1	10			0				26	1	27
合		計	18	2	20	31	4	35	3	0	3	1	0	1	61	24	85	0	0	0	19	4	23	133	34	167

A: 救急告示医療機関 B: その他の医療機関

第21表 救急医療情報システム等

	区分 医療情報収集方法の区分 医療情報収集内容の区											の区分							
			救急	救急	救急	加			市町	そ	医療	医	医	手	病		可町村	消防机	幾
\			セン	医療		入	機関	会か			情報収集	療	師	術	室 の	119	般		かービス
			タ ー (厚	情報	指令		から		村広	\mathcal{O}	を全	機	の	の	空		加	によ	によ
	\	\setminus	777	収集	1 1	電	の連	らの			くしてい	関	存	可	床		入電	るも	るも
消防	方本部	\	管	装置		話	絡	回覧	報誌	他	ていない	名	否	否	状況	番	話	の	の
Щ	形	市			0	0	0	0				0	0		0	0	0		
上	Щ	市					0	0				0					0	0	
天	童	市				0	0	0		0		0	0			0	0	0	
西木	十山 几	広域	2000 g 400 g 400 g 400 g 400 g 400 a 400			0		0	0	0		0				0	0	0	
村	Щ	市				0	0		0			0	0		\circ	0	0		
東	根	市					0					0			\circ		0		
尾 >	花 沢	市					0	0	0			0	0		0		0		
最.	上広	域					0	0				0					0	0	
米	沢	市			0	0	0	0				0	0		0		0	0	
南	陽	市					0	0				0	0				0		0
高	畠	町					0	0				0	0		0	0	0	0	
Ш	西	町				0		0				0	0			0	0	0	
西	置	賜				0	0	0				0	0	0	0		0		0
鶴	岡	市			0	0	0	0				0	0	0	0	0	0		
酒	田地	区			0	0	0	0	0			0	0	0	\circ	0	0	0	
合		計	0	0	4	9	13	13	4	2	0	15	11	3	9	8	15	8	2

平成23年4月1日現在

	医療情	報提信	共 方法	の区分	}						医療	情報	平成 是供内	23年 容の	F 4 月 区分	1	現仕
関			寸 县			その	他	(参	考)	医療情報	提供件数		療	情		その他	也情報
そ			録音	かービス	そ		録音	かービス		医療	そ の 他	医療	医師	手術	病室の	차는 소산	患者等搬送事
の		加入		によるも	0)	入		によるも	の	情 報	の 情	機関	の存	の 可		に関する	送事業者
他	番	電話		の の	他	電話	の	の	他	(件)	報 (件)	名	否	否	状 況	りるもの	の案 内
0										1, 767		0	0		0	0	
					0							\circ				0	
					0				0	1, 333	150	0				0	
										1, 690	850	0	0			0	
					0					55		0	0				
												0			0		
												0	0		0		
												0					
												\bigcirc	0		0		
0										27		0	0				
										22		0	0				
										365		0	0				
										6	2	0				0	
0										78		0				0	0
		0	0			0	0			4		0	0	0	0	0	0
3	0	1	1	0	3	1	1	0	1	5, 347	1, 002	15	9	1	5	7	2

第22表 応急手当普及啓発活動状況

		三分		応急手当	指導員				応急手	当普及員	養成数	
消[方本部		計	消防職員	消防職員の退職者	消 防団 員	その他	<u></u>	消防職員	消防職員の退職者	田 日	その他
Щ	形	市	18	5		13		14			14	
上	Щ	市	3	3				0				
天	童	市	1	1				25				25
西;	村山広	域	5	5				8			8	
村	山	市	1	1				33			33	
東	根	市	0					0				
尾	花沢	市	0					12			12	
最	上広	域	0					20				20
米	沢	市	6	6				0				
南	陽	市	0					21			13	8
高	自由	町	0					17			17	
Ш	西	町	2	2				0				
西	置	賜	6	6				23			15	8
鶴	岡	市	4	4				10			7	3
酒	田地	区	0					9				9
合		計	46	33	0	13	0	192	0	0	119	73

応急手当の	の普及啓発活			平成22年 要綱に基づく		1	の講習
======================================		普通救	命講習	上級救	:命講習	立 井 1 口	业
受講人員	回 数	受講人員	回 数	受講人員	回 数	受講人員	回 数
2, 311	114	2, 213	111	98	3	3, 375	111
156	9	143	8	13	1	1, 671	55
631	33	631	33			1, 426	43
340	16	340	16			2, 904	94
251	14	251	14			1,660	56
594	21	594	21			1, 546	45
151	9	151	9			84	5
567	24	544	23	23	1	1, 235	42
745	29	745	29			59	2
278	16	278	16			427	23
259	21	259	21			422	19
216	14	216	14			319	13
826	52	810	51	16	1	2, 051	69
1, 145	40	1, 101	39	44	1	6, 057	228
2, 847	141	2, 819	139	28	2	70	5
11, 317	553	11, 095	544	222	9	23, 306	810

第23表 高速自動車道路における救急体制等

1 供用区間及び救急業務担当消防機関

山形自動車道(笹谷I.C~月山I.C)

平成23年4月1日現在

## CD 88 4 /s n +: ++n		Н3.7.	31			H-	元. 7. 26		H10. 1		H11. 10. 29
供用開始時期		(4車約	泉)			(4 車線)		(2)	車線)	(2車線)
都道府県名	宮城県						山形県	Į.	•		•
市町村名	川崎町			山形市	•		中山町	寒河江市	大江町	西	川町
(人口)	(9, 907)		((253, 58	3)		(11, 991)	(42, 170)	(9, 152)	(6,	185)
I.C名	笹谷	関沢	山升	形蔵王	ЩŦ	形北		寒河江		西川	月山
県境間距離(km)			·				57.3				
I.C区間距離(km)	5.8		7. 5	6	. 3		11.1		14.0		16. 5
1.00月 印 (K III)							61. 2	·			
救急業務実施 市 町 村 名		Ц	⋾形市					西村山広	域行政事務約	組合	
及び実施区間下り車線	仙南地域広	域行政事	務組合			山形市	•		西村山広	域行政事務	組合

山形自動車道(湯殿山I.C~酒田みなとI.C)

平成23年4月1日現在

//L CD BB / / n-t- Hn	H12. 9. 30			Н9.	. 10. 30					H13.8.9
供用開始時期	(2車線)			(2	2 車線)					(2車線)
都道府県名				山刑						
市町村名			鶴岡市					酒日	田市	
(人口)		(1	35, 835)					(110	, 670)
I.C名	湯殿山	庄	内あさひ	鶴	;岡	庄内	空港	酒	田	酒田みなと
県境間距離(km)				53	. 1					
I.C区間距離(km)	9.9		13. 9		10.	3	7.	1		11. 9
1. (区间距降 (КШ)				53	. 1					
救急業務実施 市 町 村 名	_	鶴岡	市			酒田	地区几	広域行	亍政 組	1合
及び実施区間下り車線			鶴岡市				酒目	田地区	区広垣	成行政組合

東北中央自動車道(山形上山I.C~東根I.C)

平成23年4月1日現在

						十八人 3 年 2	<u> </u>
# 田期	始時期			H14.	9. 16		
	如时期			(21	車線)		
都道府	守県名			ЩŦ	形県		
市町	村名	上山市	ЩŦ	形市	天	童市	東根市
(人	口)	(33, 602)	(253,	583)	(62,	027)	(46, 518)
I. (C名	山形上山	山形	中央	Э	章	東根
県境間距离	雅 (km)			27	'. 1		
I. C区間距隔	郊化 (1)	10.	4	11	. 7	5.	0
1.0区间距	対比 (K III)			27	'. 1		
救急業務実施 市 町 村 名	上り車線	山形	市	天章	 宦市	東村	 表市
及び実施区間	下り車線	上山	市	—— 山用	多市	天章	奎市

2 高速自動車国道における救急出場及び搬送人員

山形自動車道

各年1月1日~12月31日

					<u>□ □ ± / ↓</u>	1 1 2	7/1 O I H
		<u> </u>	平成22年	Ē		平成	平成
	山形市	西村山広域	鶴岡市	酒田地区	計	21年	20年
救急出場件数	5	12	3	1	21	19	12
搬送人員	3	9	3	1	16	21	10

東北中央自動車道

各年1月1日~12月31日

		3	平成22年	Ē		平成	平成
	上山市	山形市	天童市	東根市	計	21年	20年
救急出場件数	0	1	0	0	1	3	6
搬送人員	0	1	0	0	1	3	4

第 5 章

救助業務の部

利用にあたって

この統計は、総務省消防庁の行った平成22年度救助業務実施状況調査をもとに集計したものである。

第3表関係

出動件数は、消防機関が救助活動を行う目的で出動した件数であり、活動件数は、出動件数のうち何らかの救助活動を行った件数である。

また、「火災」とは、何らかの救助活動を行った火災である。(以降各表において同じ) なお、「その他の事故」には、誤報・いたずらによる出動も含む。

第7・8表関係

「地下」とは、地盤下に独立して設けられた地下街、地下道等をいうものであり、建築物等の地階は含まない。

救助の概況

1 救助実施体制

平成23年4月1日現在、救助隊の編成、装備及び配置の基準を定める省令(昭和61年自治省令第22号)に定める基準に従い、県下の全消防本部に救助隊が設置され、救助隊は、15隊、救助隊員は198人となっている。また、救助工作車は全救助隊に1台以上合計17台が整備されており、その他はしご車、ポンプ車等に救助資機材を搭載し活動している。

2 救助活動件数、救助人員

平成22年中における救助業務の実施状況は、救助活動件数310件、救助人員が277人となっている。救助活動件数は、交通事故130件(41.9%)が最も多くなっており、救助人員でも、交通事故が149人(53.8%)で最も多くなっている。(第7表、第8表参照)

第1表 救助体制等

	X	分		」隊数(第:	3条	に定	<i>E</i> &	る)				救		隊員数	(第	3条に			
Salz Pal-	L and any		基 隊 数		専	пЬ			пь	任		旦	準数	計		専任救			
	本部	\rightarrow			救	助	涿	救	助	隊	隊	員	数			隊員	数	隊員	数
山	形	市	1	1			1						10		12		12		
上	Щ	市	1	1						1			10		10				10
天	童	市	1	1						1			10		14				14
西木	†山戊	「域	1	1						1			15		14				14
村	Щ	市	1	1						1			10		8				8
東	根	市	1	1						1			5		11				11
尾	花 沢	市	1	1						1			10		10				10
最 .	上広	域	1	1						1			13		13				13
米	沢	市	1	1			1						10		10		10		
南	陽	市	1	1						1			10		35				35
高	畠	町	1	1						1			5		9				9
Щ	西	町	1	1						1			10		10				10
西	置	賜	1	1						1			15		10				10
鶴	岡	市	1	1						1			12		16				16
酒	田地	区	1	1						1			16		16				16
台	· 言	+	15	15			2			13]	161		198		22		176

		<u> </u>	15		2	13				176
*					置の基準を	定定める省	令(昭和61	L年 自治征	省令第22号	-)
			₹ · · · ─∮							
				別救助隊(
	第:	5 条	·・・・高/	度救助隊(指定都市、	中核市、	消防庁長官	が指定する	3
					消防常備	市町村)				
$\overline{}$	Б	公分	救助隊	:米 (る ナ な	ちょ 久 戸 卓	マルフ)	松田	3粉 (るま	笠 に 久)ァ 5	シム て)
`	\	- / /	基準		第5条に定 専 任		基準	員数(うち 		兼任救助
消息	方本部	\	基 毕 数	計		救助隊				隊 員 数
山		市		1	1	127 933 193	10	12	12	10. 50 50
L.	ш	市		0				0		
		·								
天		市	0	0				0		
西	村山口	占域	0	0				0		
村	Щ	市	0	0				0		
東	根	市	0	0				0		
尾	花 沢	市	0	0				0		
最	上広	域	0	0				0		
米	沢	市	0	0				0		
南	陽	市	0	0				0		
高	畠	町	0	0				0		
Ш	西	町		0				0		
西西	置	賜		0				0		
鶴	岡	市						0		
	, ,							Ŭ		
酒	田地	区	0	0				0		
ĺ	会	+	1	1	1	0	10	12	12	0

平成23年4月1日現在

	救助隊	数(うちタ	育4条に定		救助隊員	<u>- //3</u> 員数(うち	第4条に気	定める)
基隊	準	計	専 任	兼任	基準	計	専任救助	兼任救助
涿	数			救助隊			隊員数	隊員数
	1	1	1		10	12	12	
		0				0		
		0				0		
		0				0		
		0				0		
		0				0		
		0				0		
	1	1		1	13	13		13
		0				0		
		0				0		
		0				0		
		0				0		
		0				0		
	1	1		1	12	16		16
	1	1		1	16	16		16
	4	4	1	3	51	57	12	45

	X	分						救助隊の	搭乗車両			
消防	方本部		救 工	作	助 車	はしご車	屈 ば し ご 車	ポンプ車	水 槽 付ポンプ車	化学車	その他	計
Щ	形	市			3	1						4
上	Щ	市			1							1
天	童	市			1						1	2
西村	讨山瓦	「域			1							1
村	Щ	市			1				1	1		3
東	根	市			1							1
尾	花 沢	市			1							1
最	上広	域			1		1		1		1	4
米	沢	市			1	1						2
南	陽	市			1							1
高	畠	町			1							1
Ш	西	町			1							1
西	置	賜			1							1
鶴	岡	市			1	1				1		3
酒	田地	区			1	1			1			3
2	<u>}</u>	+			17	4	1	0	3	2	2	29

第2表 救助活動用機械器具等の保有状況

区分		_	一般求	女助月	器具	Į.				重	量物	排除	用器	具				切断	·用	
	カュ	\equiv	金又	空	救	サは	平	油	油	可	マ	救	マ	大	救	チ	油	エ	ガ	チ
	ぎ	連	属は製ケイ	気式	命	バ救 イ助 バ用		圧	圧 ス	搬式	ンホー	助 用	ッ ト 型	型 油 圧	助用	エ 	圧	ンジ	ス	H -
	付 は	は	りヤ たは たし	救助	索発	縛 ス帯	担	ジャ	プレ	ウ	- ル 救	簡易	空気	スプ	支	ンブ	切	ンカ	溶	ン
	し	L	みごは、	マッ	射	リング		ッ	ツダ	イン	双 助 器	起重	ジャ	レッダ	柱器	ロッ	断	ツタ	断	ソ
消防本部	Ϊ,	٦	しご	<u>۱</u>	銃	ク 又	架	丰		チ	具	機	ッキ	グ 	具	ク	機		器	
山形市	4	4	3	3	3	9	5	3	5	5	2	1	3	3			2	3	3	4
上山市	1	1	1	1	1	2		1	1	1			1	1				1	1	1
天 童 市	1	1	1	1	1	5	1	1	1	1	1		1	1			1	1	1	1
西村山広域	1	1	1	1	2	4	1	1	1	1	1		1	1		1	1	1	1	1
村山市	1	1	1	1	2	3	2	1	2	2			1	2			2	2	1	3
東 根 市	1	1	1	1	4	5	1	1		1		1	1	2			1	1	1	2
尾花沢市	1	1	1	1	1	5	1	1	1	2			1	1		2	1	1	1	1
最上広域	1	4	2	3	2	7	3		1	2			4	2			1	3	2	2
米 沢 市	1	1	1	1	2	2	1	2	1	1	1		1	1	1		2	1	1	1
南陽市	1	1	1	1	1	8	1	1		1	1		1	1	1			1	1	1
高畠町	1	1	1		1	3	1	1		1	1		1	1		1	1	1	1	1
川西町	2	2	1	1	1	2	1	1		1	1		1	1		1	1	1	1	1
西置賜	1	2	1		2	6	1	2	1	2	1		1	1			1	2	2	1
鶴岡市	3	2	1	2	1	6		1	1	4	1	1	3	1	1	1	1	2	1	3
酒田地区	3	2		1	2	6		2	1	2	1		1	2		1		2	1	2
合計	23	25	17	18	26	73	19	19	16	27	11	3	22	21	3	7	15	23	19	25

区分	呼吸保護	隻 用器具					隊員	員保護	隻用者	具								水難排	 数助月	Ħ
	送	H	耐	耐	耐	耐	防	携	防	化	陽	耐	放	特	除	除	潜	救	水	救
	排	アラ	電		電	電	塵	帯	毒	学	圧式		射	殊へ	染	染	水	命	中	命
		イン		電	ズ		メ	警	マ	防	化学	熱	防	ル	シャ	剤散			投	
	風	マス	手		ボ	長	ガ	報	ス	護	防護		護	メッ	ワ	布	器	胴	光	浮
消防本部	器	ク	袋	衣	ン	靴	ネ	器	ク	服	服	服	服	١		器	具	衣	器	環
山形市	3	1	11	4	4	6	17	14	10									21		12
上山市	1		5	2	2	2	4	4		3								7		1
天 童 市	1		2	2	2	2	5	5	2	2								5		2
西村山広域	1		5	2	2	2	5	5			2	1				1		15		2
村山市	1		2				7	1										20		2
東根市	1		5	2	2	2	5	5			2							5		1
尾花沢市	1		3				5		4									5		2
最上広域	2		10	2	2	5	5	5										13		8
米 沢 市	1		6	6	6	6	5	10	5	15	3							5		2
南陽市	1		9	3	3	3	7	5	10			4						14		2
高畠町	1		5			5	7	3				2					2	6		2
川西町	1		3			3	3		3			2						5		2
西置賜	1		5	2	2	2	12	8		6								11		2
鶴岡市	2	1	14	5	5	5	15	5	10	15	2	6	2	5	1		6	23	6	4
酒田地区	1		10				16	5	10	22	5	2			1	2		10		3
合計	19	2	95	30	30	43	118	75	54	63	14	17	2	5	2	3	8	165	6	47

平成23年4月1日現在

		-	99. 日			711-12	お田巾	9. 目			/HI/=	> П п	只日		·万义 乙 n	3 平	- / 4		<u>児仁</u> 3
Art.		-	器具	[复用 暑			.1		官用署		1.1		乎吸信			
鉄	空	大	空	コ切	万	ハ	携破	削	ハ	生	口	有	酸	放	空	空	酸	簡	防
線		型油	気	ン断 ク用		ン	帯壊 コ器		ン	物	燃ガ	毒ガ	素濃	射	気	気補	素	易	塵
カ	気	圧	切	リチ エ	能		ン具	岩	マ	検	スス	スス	度	線	呼	充田	呼	呼	マ
ツ		切	断	ト		7	クリ		ド	知	測	測	測	測	吸	用 ボ	吸	吸	ス
タ		断	E)I	鉄ソ					リ	XII	定	定	定	定	900	ン	900	900	
	鋸	機	器	筋	斧		١	機	ル	器	器	器	器	器	器	ベ	器	器	ク
2	3	3	3	1	14	2	2	2	2		3	3	3		19		5	7	17
1	1	1	1		3	1					1				7	11			
2	1	1			2	1	1	1	1		1	1	1		5				5
1	1	2	1		1	1	1	1	1		1	1	1	1	5	1	3	2	5
2	1	2	1		2	2		1			1	1	1	1	4				2
1	1	1	1		2		1	1			2	2			6		2		5
1	1	2	1		1	1	1				1	1	1		4				5
2	3	2	1	1	5	2		1	2		2	1	1		11		3		5
1	1	1	1		6	1	1	1			1	1	1	6	5	8			5
1	1	1			3	2	1	1	1			1		1	4	10			10
1		1	1		2	1	1				2	1	1		4	10			7
1	1	1	1		2	2	1				2	2	2		8				
3	2	1			3	3		1	1		2	2	2	2	9		4		6
7	1	2	1	1	3	2	2	2	2		1	1	1	17	18	34	6	2	20
3	1	2			3	1	1	1	1		1	1	1	6	13		5		16
29	19	23	13	3	52	22	13	13	11	0	21	19	16	34	122	74	28	11	108

			器具	Ĺ			山岳救助							り救り	力用者				
浮	救	船	水	水	水	水	登	バ	簡	投	携	携	携	応	車	緩	П	救	発
	命		中 ス	中	中	中 テ	山	スケ	易画		帯	帯	帯	急 処	両			助	
	ボ	外	ク	.1.	.1.	V	Щ	ツ	像	光	投	拡	無	置	移	降	プ	用	電
	77,	71		無	時	F.	器	+	探	<i>)</i> L	12	1)/4	200	用	動	Mat-	登	降	电
			タ	2777	μ.1	カメ	1117	型 担	索		光	声	線	セッ	器		降	下	
標	١	機		線	計	ラ	具	架	機	器	器	器	機	٠ ١	具	機	機	機	機
							1	4		5	10	5	4	2	1	3	2		4
	1	1					1	1		1		1	1	1			2		2
		1						1		1	5	2	2	1	1		2		2
	1	1						1	1	1	5	2	1	1		1	1		1
	2	2					1	1		2	4	2	1	1		1			1
								1		1	3	2	2	1		1	1		4
								1		1	2	1	2						1
	1	1					1	1		2	4	3	2			2	2		3
	1						1	1		3	3	2	5	1					1
	1	1						1	1	1	2	2	2	1	1	1	5		1
								1		1	5	2	1	1		1	1		1
1	1	1						1		1	2	3	3	2					3
	1	1						2		1	1	3	1	3		1	13		1
4	2	2			6		2	2	1	4	6	4	1	2	1	3	4	15	3
5	1	1	_				12	1	1	4	5	6	3	2	1	2	6	6	2
10	12	12	0	0	6	0	19	20	4	29	57	40	31	19	5	16	39	21	30

第3表 事故種別救助活動状況

3 1 H		活動件数	71	6	10	21	11	12	∞	18	36	4	14	8	23	35	30	310
.12月	111111111111111111111111111111111111111	出動件数	95	16	10	34	22	17	14	42	48	2	14	10	45	99	52	477
2年			13	4		7	ī	ಌ		∞		П	2		9	14	7	74
公)他	活動件数																
平成22年1月1日~平成22年1	その他	出動件数	18	7	1	∞	4	3	1	15	6	1	2		10	18	12	109
1月1	故	活動件数		•									•			T		1
2年	破裂事故	件数 活																1
战2		出動																
	る事故ガス及び酸欠事故	负件数	2								П				2		3	6
	び酸5	炎 活動	2												2		3	2
	ス及で	動件数																1
	:故対	数	01		3										1			2
	よる事	活動件数																
	建物等によ		12		3				_		П				1			19
	建物	: 出動件数																,
	る事故	活動件数			_	2					2				_		1	7
	(エコ)	J件数 程			_	က				2	2				2	_	1	13
	機械によ	出動作																
																		1
	風水害等 自然災害	活動件数																
	風中	動件数	П															2
		数 出動	1	2	3	4		2	3						1	5	1	24
	锋故	活動件数																2
	〈難事		1	2	3	5		2	4	П				_	1	9	3	59
	Ŕ	出動件数																
	ζ	活動件数	10	က		7	6	9	2	6	19	3	12	2	12	12	15	130
	交通事故		~	_		_			~				0.1	_	_		((
	交通	出動件数	18	2		17	16	Ξ	∞	24	29	4	12	6	29	25	30	240
			35								9					3	3	49
	火災	活動件数																
	×	出動件数	35			1		1			9					3	3	49
	重別		₩	Æ	七	対	₩	₽	₽	対	七	₽	量	量	腦	七		1==
	事故種別	/ 排	彩	∃	浀	日	∃	型	花沢	H A	以	巡	⊞	固	鮰	洹	田地	
		消防本部	∃	괵	K	西村	村	₩	尾木	最上	*	圕	恒	Ξ	国	鶴	酒日	ĮΠ

第4表 事故種別活動人員

大災 大災 大災 大災 大災 大災 大災 大災	_		0	0	₹	α	2	33	33	I	7	П	6	9	2	\approx	C)	4
本種 大災 交通事故 水難事故 風水青等 機械による事故 建物等による事故 ガス及び酸火事 5 市 387 108 152 17 6 25 5 市 10 36 48 6 25 5 市 10 36 48 13 25 5 市 39 14 4 13 25 5 市 17 36 6 6 6 5 市 170 11 20 6 6 6 両 23 6 6 6 6 6 両 23 11 10 5 6 6 両 23 14 4 10 6 6 7 財 121 3 170 6 6 6 6 8 財 121 3 170 6 6 6 6 8 財 11 100 6 6 6 6 6 1 財	- <u>1</u> 11111	Ī	1,01	7	10	183	10,	∞	7:	15	37	3	8	5	16'	223	26	118 8
(本権) 火災 交通事故 水難事故 風水青等 機械による事故 建物等による事故 ガス及び酸火事 5 市 387 108 152 17 6 25 1 市 10 59 48 6 25 1 市 9 39 14 4 13 25 1 市 9 37 36 4 6 6 3 市 73 11 20 6 6 3 市 78 6 6 6 3 市 78 11 10 5 4 市 121 3 170 6 5 市 1 目 5 6 6 6 財 11 10 5 7 6 財 11 10 6 6 7	から独	<u> </u>	172	29	10	49	88	21		19	51	∞	11		34	101	77	829
(本権) 火災 交通事故 水難事故 風水青等 機械による事故 建物等による事故 ガス及び酸火事 5 市 387 108 152 17 6 25 1 市 10 59 48 6 25 1 市 9 39 14 4 13 25 1 市 9 37 36 4 6 6 3 市 73 11 20 6 6 3 市 78 6 6 6 3 市 78 11 10 5 4 市 121 3 170 6 5 市 1 目 5 6 6 6 財 11 10 5 7 6 財 11 10 6 6 7	加刻車粉															3		3
(本権) (x4) ガス及び酸欠車物	公・・・・・・・・・・・・・・・・・・・・・・・・・・・・・・・・・・・・・	99		17						9				16		18	113	
(本権) (x4) 建物等による事物	4 6 6 6 6 6 6 6 6 6 6 6 6 6 6 6 6 6 6 6	118		25						9				5			151	
(本権) (x) (機械に下ろ事物	X + 0 6 J X X		,	9	81					07				10		9	צצ
(本種) (本種)	風水害等	自然災害					4											V
株職 大災 交通事故 本地 本地 本地 本地 本地 本地 本地 108 118	水難車粉	7. YE + 12.	17	17	36	48		14	36	11				6	11	89	9	896
株成種別 大 株 株 株 株 株 1 1 1 1 1	2.	소 타 팅 く	152	24	10	69	22	39	37	73	170	23	78	53	91	106	107	1 007
株	×	建物以外	108								3						11	199
	X		387			19		6			121					305	34	875
株 形 山 は 山 は は 山 は に に に に に に に に に に に に に	事故種別	消防本部	光击			山広			花沢市	上広域					[基]	囲	田地区	

第5表 事故種別活動車両等台数

ш		7	9	∞	7	4	5	0	0	36	27	0.
平成22年1月1日~平成22年12月31日	111111111111111111111111111111111111111	217	286			104	285			3	2	970
⊞	倒	45	42	1		33	62			15	4	202
2 2	6											2
下成	N											
\\	女		1									1
1	=\r											
11	破級											
2 4	機械による 建物等による ガス及び酸欠 破 裂 事 故事 故 数	2	6			4	7			2		29
城 2	及び											
1	ガオ											
	よる 被	11	13			6	15					48
	等に											
	建											
	よる な	9	2			2	2					18
	成に											
	機棒											
	害 祭 第		1									1
	水鉄											
	風回	0.3					9					
	事故	22	13			14	16			14		4
	羅											
	数水	~1	~		9	6	1					3
	中中	102	89		•	19	151					346
	浬											
	x 文	9	1			4	5					36
	災 建物以外		21									3
	<u> </u>	18	113	2	1	19	24			5	23	210
	海(
	阅 /	作車	プ車	(屈折) はしご車	#	• 指令車	車	舶	1 4	他	車 両	1==
	事故種別	Н	* `\) II (狆	· 非	愈		П	8	1	
	車両区分	救 即 工 作	消防ポンプ	(屈折	7	指揮車	教	船	(\	N	消防	
	恒				洪 7	車車	申恒	(株)				⟨□

第6表 事故種別他機関活動件数

		2	3	0	0	0	4	4	0	4	0	2	6
		142					-	-		54			209
<u>-</u> 1	μ												
ス及び酸欠一味 刻 事 妆 2 の ゆ 書													
7	<u>1</u>	35								19		Ţ	22
	()												4
7	7												
1±	中位												
14 列車) ' '												
4	以 %												
X	校	10						1		П			12
に懸	事 故事 故事 故												
7及,													
1 X	#												
78	故	∞								Τ			6
신													
物等													
<u>。</u>	(車	2											2
H Vo	中												, ,
닏													
幾板	1												
等	細												0
	災												
六	然												
	Щ												
	以	14	3							∞			25
	#												
	、無												
<u>†</u>	<u>☆</u>	0								0			1
1	<u>□</u>	40								20			61
	\times												
	_	10											10
צצ	建物以外												
3		23					4	က		4			34
	建物												
		〇〇〇〇〇〇〇〇〇〇〇〇〇〇〇〇〇〇〇〇〇〇〇〇〇〇〇〇〇〇〇〇〇〇〇〇〇〇〇	上	社	巡	+	社	卅	神	=	*	噩	1111111
事故種別			\mathcal{H}				4H	業	業	的機	刑		
十十十十十十十十十十十十十十十十十十十十十十十十十十十十十十十十十十十十十十十	_		各	+	衛	跃	ΛH	#	#	(A)	′∏		
/	機関		F	本赤十字	,,_		7	K	迴	その他の公的機関	業		
	活動	轍	一	H H	Щ	长	鮰	Ĭ,	大	6	#	出	√□
<u></u>	<u>1</u>	青旱	浆	ш.	ш	7	ıμm	1	7	W	1411,	Щ	$\sqrt{\Box}$

第7表 事故種別発生場所別活動件数

_		9	19	2	33	∞	4	2	33	П	4	0
-		46	_		123	28		25	53			310
\Im	111111111111111111111111111111111111111											
田												
1 2	. 4											
平成22年1月1日~平成22年12月31日	他	7	4		2	9		24	29	1	1	74
2	6											
松)											
H	N											
>	故								1			1
<u>—</u>	##											
町	蚁											
111	斑											
2年	ガス及び酸欠 破 裂事	3			2				4			6
$^{\circ}$	/ 酸											
以	及 (
1	χ hep											
	め次単	12	1						2			15
	4	T										1
	建物等による 事 故											
	物											
	建事											
	に る 故								9		1	7
	機械によ,											
	送											
	機事											
	事毒				-							1
	害災											
	水鉄											
	風自											
			\vdash			19	4					24
	1=1					1						2
	2111											
	美											
	左才			2	#	3			4		2	C
	1== + <u>+</u> =				114				7		, ,	130
	 											
	交通事故本難事故											
	災 建物以外		2		4			1	9			13
	*** 数 											
		24	-						$\overline{}$			36
	火 建物	6.4										(,)
	24%					4:	4:				. =	
	別		H.	画	そ ら 他 の 路	更	囲		# N	 	他	111111111111111111111111111111111111111
	事故種別	ПНП	り屋	- Inc.	ろ 他	内水	长	(H)	つ屋			
	#/	住居	他。	高周	そ道	内	*	山岳	他(0)	
	\\\\\\\\\\\\\\\\\\\\\\\\\\\\\\\\\\\\		その他の屋内	道 高速自動車国	器	大			その他の屋外		9	
	発生場所					7			W			
		幽	\mathbb{K}		倒		:	\$		粗	ψ	⟨□

第8表 事故種別発生場所別救助人員

単位種別 大災 事 報 成 集 報 成 集 報 成 集 報 成 条 等機 破 に よる ガス及 び 酸 な 報 な ま な 報 な 報 な 報 な 報 な 報 な ま な ま な ま	ĺ	ı	_	_	\sim	l —	01	\sim	\sim	10	(4	2
生場所 上場所 上場所 子の他の屋内 本	1			27	8	14	132	23	3	25	40]	7	277
生場所 上場所 上場所 子の他の屋内 本	3	1111111												
生場所 上場所 上場所 子の他の屋内 本	H ?													
生場所 上場所 上場所 子の他の屋内 本	1 2			•			0.1				~			
生場所 上場所 上場所 子の他の屋内 本	年	#	!	9	7		7	17.7		2^{ζ}	28]]	71
生場所 上場所 上場所 子の他の屋内 本	2 2	6												
事故種別 火災 交通事故 株 葉 事故 人 難事故 自然 災害事 故事 性居 6 10 その他の屋内 14 1 路 遺産自動車	放													
事故種別 火災 交通事故 株 葉 事故 人 難事故 自然 災害事 故事 性居 6 10 その他の屋内 14 1 路 遺産自動車	小	X									1			1
事故種別 火災 交通事故 株 葉 事故 人 難事故 自然 災害事 故事 性居 6 10 その他の屋内 14 1 路 遺産自動車	Щ	1=11	`											
事故種別 火災 交通事故 株 葉 事故 人 難事故 自然 災害事 故事 性居 6 10 その他の屋内 14 1 路 遺産自動車] 1	אנה:	,											
事故種別 火災 交通事故 株 葉 事故 人 難事故 自然 災害事 故事 性居 6 10 その他の屋内 14 1 路 遺産自動車	1	100 H												
事故種別 火災 交通事故 株 葉 事故 人 難事故 自然 災害事 故事 性居 6 10 その他の屋内 14 1 路 遺産自動車	2年	久 有	公	2			1							9
事故種別 火災 交通事故 株 葉 事故 人 難事故 自然 災害事 故事 性居 6 10 その他の屋内 14 1 路 遺産自動車	2	/酸												
事故種別 火災 交通事故 株 葉 事故 人 難事故 自然 災害事 故事 性居 6 10 その他の屋内 14 1 路 遺産自動車	△成	及(
上場所 上場所 大の他の屋内 本が値の屋内 産物 産物以外 之の他の屋内 交通事故 水難事故 所難事故 所難事故 所難事故 所難事故 所難事故 所難事故 別報 記憶 記憶 記憶 記憶 記憶 記憶 記憶 記憶 記憶 記憶 記憶 記憶 記憶	1	ř X	ф.											
上場所 上場所 大の他の屋内 本が値の屋内 産物 産物以外 之の他の屋内 交通事故 水難事故 所難事故 所難事故 所難事故 所難事故 所難事故 所難事故 別報 記憶 記憶 記憶 記憶 記憶 記憶 記憶 記憶 記憶 記憶 記憶 記憶 記憶		42	对	01	Ţ						2			[3
上場所 上場所 大の他の屋内 本が値の屋内 産物 産物以外 之の他の屋内 交通事故 水難事故 所難事故 所難事故 所難事故 所難事故 所難事故 所難事故 別報 記憶 記憶 記憶 記憶 記憶 記憶 記憶 記憶 記憶 記憶 記憶 記憶 記憶		۲) ٦٩		-										
上場所 上場所 大の他の屋内 本が値の屋内 産物 産物以外 之の他の屋内 交通事故 水難事故 所難事故 所難事故 所難事故 所難事故 所難事故 所難事故 別報 記憶 記憶 記憶 記憶 記憶 記憶 記憶 記憶 記憶 記憶 記憶 記憶 記憶		秦												
上場所 上場所 子の他の屋内 上場所 建物 建物 (全の他の屋内) 大災 建物 建物 (全の他の屋内) 交 通 事 故 水 難 事 故 風 水 害 等機械による 14 2 他の屋内 (立 高速自動車 (本) か 本 面) 14 14 路 道 (本) か 木 面) 127 2 水 内 水 面 (面) 外 水 面) 3 15 その他の屋外 (下) 1 3 6 その他の屋外 (下) 1 3 6 その他の屋外 (下) 1 3 6 日本 1 149 19 2		建物	# ,											
性場所 指導所 子の他の屋内 大災 建物 建物以外 名の他の屋内 交 通 事 故 水 難 事 故 風 水 等 等 第 高速自動車		10 5	\bowtie								9		1	7
性場所 指導所 子の他の屋内 大災 建物 建物以外 名の他の屋内 交 通 事 故 水 難 事 故 風 水 等 等 第 高速自動車		4												
性場所 指導所 子の他の屋内 大災 建物 建物以外 名の他の屋内 交 通 事 故 水 難 事 故 風 水 等 等 第 高速自動車		単に												
性場所 指導所 子の他の屋内 大災 建物 建物以外 名の他の屋内 交 通 事 故 水 難 事 故 風 水 等 等 第 高速自動車		磁声	#											
生場所 生場所 子の他の屋内 大災 種物 種物以外 交通事故 水 難事故 園 水 種物以外 本 通 報事故 園		争他	ήII				2							2
生場所 指場所 子の他の屋内 大災 建物 建物以外 名の他の屋内 交 通 事 故 水 難 事 故 自		半※	$\stackrel{\scriptstyle \times}{\times}$											
生場所 生場所 子の他の屋内 大災 建物 (権物以外) 交 通 事 故 水 難 事 故 「日居 日 (本の他の屋内) 2 14 「国 (東京) (東京) (東京) (東京) (東京) (東京) (東京) (東京)		水	\ll											
生場所 生場所 子の他の屋内 大災 建物以外 食 通 交 通 事 故 水 難 事 2 14 2 14 2 14 2 127 2 127 2 3 3 127 4 3 4 1 5 3 6 1 7 1 6 1 7 1 8 1 14 1 3 3 4 3 5 3 6 4 7 4 8 1 149														
生場所 生場所 子の他の屋内 大災 建物以外 食 通 交 通 事 故 水 難 事 2 14 2 14 2 14 2 127 2 127 2 3 3 127 4 3 4 1 5 3 6 1 7 1 6 1 7 1 8 1 14 1 3 3 4 3 5 3 6 4 7 4 8 1 149		故			1			15	3					19
生場所 生場所 子の他の屋内 道 商		#	,											
生場所 生場所 子の他の屋内 道 商		難	ļ											
生場所 生場所 子の他の屋内 道 商		X												
生場所 生場所 子の他の屋内 道 商		故	`			14	127	3			3		2	149
生場所 生場所 子の他の屋内 道 商		 												
生場所 生場所 子の他の屋内 本級 建物以外 (生居) その他の屋内 宮 高速自動車 下 内 水 面 2 路 道 宮 遊 田 外 水 面 B 面 外 水 面 1 子の他の屋外 面 外 水 面 下 子の他の屋外 可 下 日 日 子 下 日 子 下 日 日 子 下 日 日 子 下 日 日 子 下 日 日 子 下 日 日 子 下 日 日 子 下 日 日 子 下 日 日 子 下 日 日 子 下 日 日 子 日 日 日 日 日 日 日 日 日 日 日 日 日 日 日 日 日 日 日 日 日 日		悪												
性場所 事故種別 体物 子の他の屋内 2 一個 一個 本の他の 2 本の他の 2 本内水面 本水面 一面 本水面 子の他の屋外 下 の 他 下 マの他の屋外 下 市 下 日 下 日 下 日 日										1				1
性場所 事故種別 体物 子の他の屋内 2 一個 一個 本の他の 2 本の他の 2 本内水面 本水面 一面 本水面 子の他の屋外 下 の 他 下 マの他の屋外 下 市 下 日 下 日 下 日 日			3以分											
性場所 事故種別 体物 子の他の屋内 2 一個 一個 本の他の 2 本の他の 2 本内水面 本水面 一面 本水面 子の他の屋外 下 の 他 下 マの他の屋外 下 市 下 日 下 日 下 日 日		\approx	建物											
上場所		$ x ^{2}$	M	9	2									8
場を選解を固め		1	黄											
場を選解を固め		11			K	車酒	の路	囲	囲		女	1	佃	11111111
場を選解を固め		(種別	/	п1п)屋	自動) 他			117)屋			
場を選解を固め			'	住퉏	他可	声画	には	大 、	7	引力	他の			
111			갂	-	-01	油皿	タ コ ジ ジ ジ ジ ジ ジ ジ ジ に に に に に に に に に に に に に	ソ	可多		-01		Õ,	
A M M 内 M 内			三場[7	12		W			
		/ §	発	幽	K		H			\$		程	4	⟨□

平成22年1月1日~平成22年12月31日

	_				訓練	東種][]						<u> </u>	2/10 I H
		_		_	шу•гду	N I±	/1.1	体力練成		検索・	各種救助		その他	計
区	分						_	,, ,,,,,,,,,,,,,,,,,,,,,,,,,,,,,,,,,,,,	本・応用	双 切	器具取扱	事象想定	,_	,
			実	施	延	口	数	98	4	5	25	68	59	259
Щ	形	市	実	施	延	人	員	2, 100	29	50	143	872	416	3,610
			実	施	延	時	間	289. 0	10.0	9.0	40.0	125. 0	85.0	558. 0
			実	施	延	口	数	3	17	3	35	41	14	113
上	Щ	市	実	施	延	人	員	30	168	23	305	410	139	1,075
			実	施	延	時	間	7. 5	41.0	6. 5	75. 5	102. 5	36. 5	269. 5
			実	施	延	口	数	11	3	5	20	110	5	154
天	童	市	実	施	延	人	員	32	14	35	146	768	42	1,037
			実	施	延	時	間	14. 5	3.0	8.0	20.0	166. 5	8.0	220.0
西	村		実	施	延	口	数	82	88	11	104	64	16	365
広土	域行	政		施	延	人	員	1,009	458	59	526	454	114	2, 620
事	務組	. 台	実	施	延	時	間	131.0	104.0	8.0	83. 0	61.0	17. 0	404.0
			実	施	延	口	数	90	90	10	19	7	37	253
村	Щ	市	実	施	延	人	員	745	745	83	152	89	337	2, 151
			実	施	延	時	間	45. 0	180.0	13. 5	26. 5	15. 0	54. 5	334. 5
			実	施	延	口	数	84	93	5	21	7	1	211
東	根	市	実	施	延	人	員	571	681	28	124	64	6	1, 474
			実	施	延	時	間	40. 5	199.0	7.0	31.0	19. 5	1.5	298. 5
_			実	施	延	口	数	100	60	30	20	10	0	220
尾	花沢	市		施	延	人	員	450	480	150	120	80	0	1, 280
			実	施	延	時	間	980. 0	380.0	90.0	60.0	30.0	0.0	1, 540. 0
	上広			施	延	回	数	169	105	66	58	69	67	534
	町村 務組		実	施	延	人	員	396	408	243	253	245	98	1, 643
#	4分 和	. 🏻	実	施	延	時	間	87. 5	135. 5	58. 0	78. 0	106. 0	35. 0	500.0
MZ	20	+	実	施	延	回	数	91	19	11	85	31	9	246
术	沢	Ш	実	施	延	<u>人</u>	員	455	123	81	491	196	75	1, 421
			実	施	延	時	間	182. 0	31. 5	20. 5	143. 0	63. 0	16. 5	456. 5
南	陽	古	実	施	延	□	数日	75	85	3	<i>[</i>	6	1	177
刊	囫	111	実	施	延	八	員	983	1,048	16	52	71	5	2, 175
						時回				3.0		13. 0		
高	畠	町	夫実	施施	延延	T I		250		9	20 80	12 62	49	356
lb1	Ш	м1		施施		<u>人</u> 時	員問	906 262. 0		2.0	30. 0	12. 0	147 49. 0	1, 269 378. 0
			美実		延延	回	数数	202.0		3		12.0	49. 0	297
JII	西	町	美実	施施	延延	人		800	320	12	75	50	17	1, 274
		,	実	施施	延延	<u>八</u> 時	間	200. 0	128. 0	12. 0	22. 5	10. 0	26. 0	398. 5
					延延	日	数	69	31	25	68	71	17	281
西		賜	実	施施	延延	人	員	202	150	109	306	427	72	1, 266
仃	政組	. 台	実	施施	延延		間	43. 0	52. 0	42. 5	109. 5	112. 5	19. 5	379. 0
			実		延延	口		320	70	100	200	80	60	830
鶴	岡	市	実	施	延	人	員	1, 400		400	800	320	240	3, 440
			実	施	延	時	間	340. 0		100.0		180. 0	60. 0	1, 220. 0
洒	田地	 		施	延	回	数	133	10	42	129	10	27	351
広	域行	政	実	施	延	人	員	319	40	187	640	40	125	1, 351
組		合	実	施			間	85. 5		52. 5		40.0	41. 0	394. 5
			実	施	延	口	数	1, 775		321	826	596		4, 647
			実	施	延	人	員	10, 398	5, 009	1, 485	4, 213	4, 148	1,833	27, 086
1	1 1	+	実	施	延	時	間	2, 787. 5	1,601.5	432.5	1, 292. 0	1, 056. 0	451.0	7, 620. 5
			1 回	1当た	- り参	ま加ノ	数	5. 86	6. 57	4.63	5. 10	6.96	4. 99	5.83
			1 回	1当た	- り多	尾施馬	計間	1. 57	2. 10	1.35	1.56	1. 77	1. 23	1.64

第 6 章

消防防災航空隊の活動状況

第1表 消防防災へリコプター運航状況

平成22年1月1日~平成22年12月31日

		月月	115					_ =		_ =							2月31日
[区分	$\overline{}$		1 月	2 月	3 月	4 月	5 月	6 月	7 月	8月	9 月	10月	1 1 月	12月	台 計	総計
	火災防ぎ	4	件数					1					2			3	
	活	動	時間					1:57					1:54			3:51	
	救 助 活		件数			6		9	18	3	20	6	4			66	
	双 切 佰		時間			5:12		19:39	18:51	3:51	25:15	6:51	5:01			84:40	
緊	业点江		件数				1	3 (1)		4 (1)	(9)	(1)	(2)			10 (24)	81 件 [105]
急	救 急 活		時間				1:05	4:04		3:17		0:13				18:34	115:01
運	災害応急対	策	件数									1				1	
航	活	動	時間									3:13				3:13	
	広域航空		件数		1											1	
	防防災応 活		時間		4:43											4:43	
			件数													0	
	その	他一	時間													0:00	
			件数													0	0 件
災	害予防活		時間													0:00	0:00
			件数		20	36	18	26	16	12	27	21	28			204	
消	自隊訓		時間		11:33	19:43	8:36	19:41	11:42	8:17	13:58	14:47	22:27			130:44	
防			件数				2	2	2		4	9	14			33	252 件
防災活	合同訓		時間				1:58	1:18	1:31		3:07	8:44	8:28			25:06	171:06
動		1	件数		1			2	2	5	2		3			15	
	連携訓	練	時間		0:30			2:21	1:42	4:03	2:15		4:25			15:16	
			件数			1			2				1			4	4 件
_	般行政活		時間			1:59			2:22				1:19			5:40	5:40
			件数													0	0 件
そ	の他の活		時間													0:00	0:00
		1	件数		7	1	4			3	1	1	1			18	18 件
整		備-	時間		6:05	0:10	0:50			0:44	0:07	0:05	0:22			8:23	8:23
			件数	0	29	44	25	43	41	27	55	38		0	0		355 件
合		計						(1)	(10)	(1)	(9)	(1)	(2)			(24)	[379]
		ŀ	時間	0:00	22:51	27:04	12:29	49:00	40:57	20:12	48:48	33:53	44:56	0:00	0:00	300:10	300:10
運	航休止日	数	日数	31	16. 5	1	17		4	14	1	8. 5	7	30	31	161	161 日

第2表 消防防災ヘリコプター運航実績の推移

1 緊急運航の内容別推移

				平成 1	17年	平成	18年	平成	19年	平成2	20年	平成2	2 1 年	平成 2	22年
مار	災防ぎ。	1 -	件数	3	4.8%	1	1.3%	3	3.5%	4	5.1%	8	11.4%	3	3. 7%
	火火之。	ょ	時間	5:43	8.2%	1:44	2.3%	2:56	2.9%	5:47	5. 7%	14:46	19.6%	3:51	3.3%
救	F	- 助	件数	48	76. 2%	57	76.0%	67	78.8%	48	61.5%	44	62.9%	66	81.5%
拟	Ę	IJ	時間	47:54	68.8%	46:43	62.4%	77:59	76.1%	44:13	43.3%	37:01	49.2%	84:40	73.6%
救	<u></u>	急 -	件数	10	15.9%	13	17. 3%	12	14.1%	13	16.7%	18	25. 7%	10	12.3%
拟	Ā.	己、	時間	14:35	20.9%	22:27	30.0%	15:42	15.3%	21:54	21.4%	23:30	31.2%	18:34	16. 1%
(救)	助からの引継救急	<u>)</u>	件数	(25)		(31)		(26)		(25)		(24)		(24)	
災	害応急	急	件数	0	0.0%	4	5. 3%	2	2.4%	7	9.0%	0	0.0%	1	1.2%
火	古 心 元	<u>⊡</u> \	時間	0:00	0.0%	3:57	5. 3%	4:05	4.0%	9:19	9.1%	0:00	0.0%	3:13	2.8%
広	域応払	爰	件数	2	3.2%	0	0.0%	1	1.2%	6	7.7%	0	0.0%	1	1.2%
	以 心 12	攵	時間	1:26	2.1%	0:00	0.0%	1:49	1.8%	20:56	20.5%	0:00	0.0%	4:43	4.1%
そ	の (1)	也-	件数	0	0.0%	0	0.0%	0	0.0%	0	0.0%	0	0.0%	0	0.0%
٠	V.) 11	ഥ	時間	0:00	0.0%	0:00	0.0%	0:00	0.0%	0:00	0.0%	0:00	0.0%	0:00	0.0%
合		;	件数	63	100.0%	75	100.0%	85	100.0%	78	100.0%	70	100.0%	81	100.0%
口	р	1	時間	69:38	100.0%	74:51	100.0%	102:31	100.0%	102:09	100.0%	75:17	100.0%	115:01	100.0%

2 運航実績の内容別推移

		平成 1	17年	平成	18年	平成 1	9年	平成2	20年	平成2	21年	平成2	22年
緊急運航	件数	63	18.4%	75	19.4%	85	20.7%	78	19.5%	70	17.9%	81	22.8%
※ 心 埋 加	時間	69:38	25. 7%	74:51	24. 1%	102:31	31.2%	102:09	33.4%	75:17	26. 4%	115:01	38.3%
災害予防活動	件数	0	0.0%	1	0.3%	0	0.0%	1	0.3%	0	0.0%	0	0.0%
次音 1 的 伯 勤	時間	0:00	0.0%	0:54	0.3%	0:00	0.0%	1:31	0.5%	0:00	0.0%	0:00	0.0%
消防防災訓練	件数	257	75. 1%	289	74. 9%	295	72.0%	292	73.0%	298	76. 2%	252	71.0%
(自隊・合同・連携)	時間	183:45	67.9%	215:47	69.5%	206:52	63.0%	183:02	59.8%	189:58	66.6%	171:06	57.0%
一般行政活動	件数	7	2.0%	10	2.6%	9	2.2%	8	2.0%	8	2.0%	4	1.1%
双门政伯勤	時間	9:38	3.6%	12:41	4.1%	9:47	3.0%	9:55	3.2%	10:53	3.8%	5:40	1.9%
その他の活動	件数	3	0.9%	0	0.0%	0	0.0%	0	0.0%	0	0.0%	0	0.0%
での他の伯勤	時間	2:15	0.8%	0:00	0.0%	0:00	0.0%	0:00	0.0%	0:00	0.0%	0:00	0.0%
整備	件数	12	3.5%	11	2.8%	21	5. 1%	21	5.3%	15	3.8%	18	5.1%
歪 佣	時間	5:14	1.9%	6:09	2.0%	8:56	2.7%	9:25	3.1%	9:01	3.2%	8:23	2.8%
合 計	件数	342	100.0%	386	100.0%	410	100.0%	400	100.0%	391	100.0%	355	100.0%
	時間	270:30	100.0%	310:22	100.0%	328:06	100.0%	306:02	100.0%	285:09	100.0%	300:10	100.0%
運航休止日数	日数	98. 5		89.8		97.5		96. 5		97.5		161	

(注1) 緊急運航中、救急活動の()件数は、救助活動等からの引き継ぎの救急活動

(注2) 各年の右欄の%は各年の構成比

消 防 年 報(平成23年度刊行)

編集 山形県生活環境部危機管理・くらし安心局危機管理課 〒990-8570 山形市松波二丁目8番1号

電	NTT	023-630-2229 2671
話	防災行政無線	6 (又は7) -800-1245
F	NTT	023-633-4711
Α	防災行政無線	6 (又は7) -800-1500
X		1501

発行 平成24年3月